

DIRECTORIO

Rector

Dr. Enrique Doger Guerrero

Secretario General

Mtro. Guillermo Nares Rodríguez

Vicerrector de Presupuesto, Planeación e Investigación Institucional

Mtro. José Jaime Vázquez López



CONTENIDO

CONTENIDO	2
INTRODUCCIÓN	7
I. INDICADORES Y CIFRAS BÁSICAS INSTITUCIONALES	9
II. DOCENCIA	12
Oferta Educativa Nivel Medio Superior	14
Oferta Educativa Nivel Medio Técnico	14
Oferta Educativa Licenciatura	15
Oferta Educativa Especialidades	18
Oferta Educativa Maestrías	20
Oferta Educativa Doctorados	23
Personal Académico por Unidad Académica y Categoría	24
Total de Personal Académico por Área y Categoría	27
Personal Académico de Tiempo Completo por Nivel Educativo	28
Superación Académica	29
Programa de Estímulos al Desempeño del Personal Docente, Docentes Solicitantes	32
Programa de Estímulos al Desempeño del Personal Docente, Solicitantes y Beneficiados	34
Antigüedad de los Docentes Participantes	35
Docentes que Solicitaron Ingreso al Programa de Estímulos al Desempeño	35
Programa de Estímulos al Desempeño del Personal Docente, Docentes con Estímulo	36
Programa de Estímulos al Desempeño del Personal Docente, Docentes Evaluados	37
Programa de Estímulos al Desempeño del Personal Docente, Docentes Evaluados	40
Programa de Estímulos al Desempeño del Personal Docente, TC, MT y Nivel	43
Becas PROMEP por Institución Receptora	44
Total de Becas PROMEP Otorgadas por Unidad Académica y Grado	47
Total de Becas PROMEP por DES	49
Docentes Graduados con Beca PROMEP	50
Profesores con Perfil PROMEP por Unidad Académica o Dependencia	52
Profesores con Perfil PROMEP por División de Estudios Superiores	53
Población Escolar, Nuevo Ingreso y Reingreso	
Nuevo Ingreso y Reingreso, Bachillerato, Técnico y Técnico Superior Universitario	54



Nuevo Ingreso y Reingreso, Licenciatura	55
Nuevo Ingreso y Reingreso, Especialidad	59
Nuevo Ingreso y Reingreso, Maestría	61
Nuevo Ingreso y Reingreso, Doctorado	64
Nuevo Ingreso y Reingreso por Nivel Educativo	66
Variación de la Población Escolar	67
Por Sexo, Técnico y Técnico Superior Universitario	68
Por Sexo, Licenciatura	69
Por Sexo, Especialidad	73
Por Sexo, Maestría	75
Por Sexo, Doctorado	78
Matrícula Total por Sexo y Nivel Educativo	80
Aspirantes a Nivel Medio Superior	81
Aspirantes a Nivel Técnico y Técnico Superior Universitario	82
Aspirantes a Nivel Superior	83
Aspirantes por DES y Nivel	86
Programas de Licenciatura con Mayor Demanda	87
Alumnos por Profesor de Tiempo Completo y Medio Tiempo por Unidad Académica	89
Programa Institucional de Becas	
Programa Institucional de Becas, Bachillerato, Técnico y Técnico Superior Universitario	92
Programa Institucional de Becas Nivel Licenciatura	93
Becas Institucionales Asignadas por Nivel Educativo	97
Servicio Social por Periodo y Unidad Académica	98
Alumnos Asignados al Servicio Social	100
Tasa Neta de Eficiencia Terminal por Nivel Educativo	106
Tasa Neta de Eficiencia Terminal del Nivel Superior por DES	107
Tasa Neta de Eficiencia Terminal del Nivel Superior por DES y Programa	109
Índice de Retención al Primer Año por DES y Programa	112
Egresados Nivel Superior por Programa Educativo	115
Egresados por DES	117
Exámenes de Profesionales Presentados por Programa	118
Exámenes de Grado Presentados por Programa, Especialidad	121
Exámenes de Grado Presentados por Programa, Maestría	123
Exámenes de Grado Presentados por Programa, Doctorado	125
Exámenes Profesionales y de Grado por Nivel Educativo	126



Títulos Expedidos Nivel Licenciatura por Programa y Sexo	127
Títulos Expedidos Nivel Especialidad por Sexo	130
Títulos Expedidos Nivel Maestría por Sexo	132
Títulos Expedidos Nivel Doctorado por Sexo	135
Total de Títulos Expedidos por Nivel Educativo	136
III. INVESTIGACIÓN	137
Miembros del Sistema Nacional de Investigadores por Nivel	139
Miembros del Sistema Nacional de Investigadores por Unidad Académica o Dependencia	140
Sistema Nacional de Investigadores	141
Evolución del Sistema Nacional de Investigadores	149
Consolidación Institucional a Investigadores Mexicanos	150
Proyectos de Investigación Aprobados por CONACYT	151
Proyectos de Investigación Financiados por CONACYT	152
Proyectos Bilaterales	154
Proyectos de Investigación	155
Becas a Estudiantes de Posgrado	156
Programa de Apoyo a las Actividades Académicas de los Posgrados de Excelencia	158
Apoyo a Estancias Académicas	159
Padrón Institucional de Investigación por Grado Académico y DES	160
Padrón Institucional de Investigadores por Sexo y DES	161
Actividades e Indicadores de Investigación y Posgrado	162
Padrón de Posgrados de Excelencia (PPE)	163
Programas Incorporados en el Programa Integral de Fortalecimiento del Posgrado PIFOP	164
Visitas Académicas Recibidas por Institución de Origen	165
Visitas Recibidas por Unidad Académica y Actividad Realizada	166
Visitas Recibidas por Institución de Origen y Función	167
Estudiantes Recibidos por la Institución y por Motivo de Estancia	168
Salidas Realizadas por Función y País Destino	169
Actividades Realizadas por los Visitantes de la BUAP en el País Destino	169



Visitas Académicas Realizadas por Institución de Origen	170
Visitas Académicas por Tipo de Cooperante	172
Actividades Realizadas en Instituciones por Tipo de Programa	173
Fuentes de Financiamiento de Estancias de Estudios e Investigación	174
Total de Actividades de Cooperación, Ejercicio 2002- 2003	174
Convenios en Trámite	175
Convenios Firmados	176
IV. INTERACCIÓN CON LA SOCIEDAD	178
Eventos de Extensión y Difusión Cultural	180
Actividades de Vinculación	182
Principales Actividades del Sistema de Educación a Distancia	183
Participación en Eventos Deportivos	184
Instalaciones Deportivas	186
Eventos a Realizar	187
Convenios de Colaboración Firmados por Tipo	188
Producción Editorial	191
Libros Proyectados para Editarse en Octubre	194
Presentaciones de Libros	196
V. APOYO A LA ACTIVIDAD INSTITUCIONAL	197
Servicios Bibliotecarios	198
Servicios al Estudiante	201
Estudiantes Atendidos	202
Bolsa de Trabajo Universitaria	202
Existencia Total de Computadoras	203
Activo Fijo que Integra el Patrimonio Universitario	209
Concentrado y Desglose de los Espacios Físicos Existentes	211
Adquisición de Activo Fijo por Función	212
Total de Propiedad Territorial	213
Variación de la Planta Física	213
Reserva Territorial	214
Construcción de Obras Nuevas	215



Reconstrucción por Sismo	216
Obras de Infraestructura	217
Planta Física por División Geográfica	218
Inversión por Tipo de Obra	218
Programa de Capacitación Administrativa	220
Crecimiento de la Infraestructura en la Red de Telecomunicaciones	221
Soporte Técnico para Mantenimiento de los Sitios WEB	222
Promotora Universitaria, Principales Actividades	224
Convenios Signados por la Oficina del Abogado General	225
Contraloría General, Principales Actividades	226
Comunicación y Relaciones Públicas, Principales Actividades	230
Círculo Infantil, Principales Actividades	231
Hospital Universitario	
Servicios Médicos	232
Hospitalización	232
Consultas por Especialidad	233
Procedimientos Quirúrgicos, Cirugías por Tipo de Servicio	235
Eventos Realizados por los Diferentes Servicios	236
Secretaría General y Honorable Consejo Universitario	237
Principales Actividades	238
VI. FINANCIAMIENTO	239
Fuentes de Financiamiento Ingresos	241
Fuentes de Financiamiento Egresos	242
Proyectos Asociados al PIFI 2.0 Aprobados por Unidad Académica	243
VII. FUENTES DE INFORMACIÓN	246



Introducción

El anuario de información institucional, que complementa al Segundo Informe de Labores del rectorado 2001-2005 de la Benemérita Universidad Autónoma de Puebla (BUAP), presenta las cifras más importantes de las actividades institucionales realizadas en el ciclo escolar que abarca de julio de 2002 a julio de 2003. Las cifras e indicadores presentados en este título dan fe de los logros alcanzados por la Universidad, que se mantiene entre los primeros lugares de las instituciones públicas estatales de educación superior, lo que permite constatar que se van cumpliendo los compromisos establecidos con la comunidad universitaria y con la sociedad.

La calidad académica de la BUAP es evidente si analizamos la fortaleza de la planta docente; la formación actual de los académicos es sólida. Nuestros docentes e investigadores se encuentran entre los mejor preparados del país, situación reconocida tanto por el Programa de Mejoramiento del Profesorado (PROMEP) como por el Sistema Nacional de Investigadores (SNI).



Los resultados de la investigación son alentadores: continuamos al frente de las instituciones de educación de los estados, tanto por los programas de posgrado en los padrones y programas del CONACyT, como por académicos miembros del Sistema Nacional de Investigadores (SNI). Datos al mes de agosto indican que contamos con 223, 21 más que el año pasado.

Al tiempo que se mejora la planta de profesores, los esfuerzos para mejorar la infraestructura de apoyo académico –equipos de cómputo, bibliotecas y laboratorios– son permanentes; se mantiene una sana situación financiera, donde los ingresos generados por la Institución y por proyectos financiados guardan una participación significativa.

En los últimos años, el aspecto académico ha sido prioritario en todas las acciones emprendidas por la gestión, lo cual ha producido resultados positivos en la docencia, donde se registra una eficiencia terminal superior a la media nacional e índices de retención más altos, además de que un porcentaje significativo de estudiantes cursa la carrera profesional en sólo 4 años.

Con este documento la Rectoría reitera su compromiso de ofrecer a los universitarios y a la sociedad en general la información necesaria para conocer la situación que guarda nuestra Institución. Como resultado de la agrupación realizada en el proceso de planeación institucional 2003, las unidades académicas se integran en Divisiones de Estudios Superiores (DES).



I. INDICADORES Y CIFRAS BÁSICAS INSTITUCIONALES

Nivel Educativo	Población	Programas 2002-2003
Bachillerato	10,132	1
Técnico	1,822	8
Técnico Superior Universitario	67	1
Licenciatura	34,108	55
Especialidad	223	23
Maestría	1,906	51*
Doctorado	179	12
TOTAL	48,437	151

* Incluye 2 maestrías que se imparten por Convenio

DOCENCIA

- * Personal Académico Total: 3,701
- * Personal en Superación Académica: 146
- * Programa de Estímulos al Desempeño del Personal Docente. Participantes: 1,189
- * Programa de Estímulos al Desempeño del Personal Docente. Con Estímulo: 1,098
- * Número de Profesores Evaluados de Tiempo Completo: 965
- * Porcentaje de Docentes Evaluados de Tiempo Completo con Respecto al Total de Docentes de TC: 46%
- * Porcentaje de Docentes Evaluados de Medio Tiempo con Respecto al Total de Docentes de MT: 24%
- * Becarios PROMEP: 533
- * Número de Profesores con Perfil PROMEP Reconocido: 390
- * Porcentaje de Personal Académico de Tiempo Completo del Nivel Superior con Perfil PROMEP: 22%
- * Porcentaje de Alumnos de Primer Ingreso con Respecto a la Población Total: 33%
- * Porcentaje de Mujeres con Respecto a Población Total: 52%
- * Porcentaje de Alumnos de Posgrado con Respecto a la Población Total: 5%
- * Alumnos de Bachillerato por Profesores de TC y MT: 25%
- * Alumnos de Licenciatura por Profesores de TC y MT: 21%
- * Estudiantes con Becas: 1,891
- * Egresados de Licenciatura: 4,302
- * Porcentaje de Egresados de Licenciatura con Respecto a la Población de Licenciatura: 13%



DOCENCIA

- * Exámenes Profesionales: 2,836
- * Exámenes de Grado de Especialidad, Maestría y Doctorado: 389
- * Porcentaje de Exámenes Profesionales con Respecto a Egresados de Licenciatura: 75%
- * Títulos Expedidos: 3,407
- * Eficiencia Terminal Licenciatura: 77%
- * Eficiencia Terminal Bachillerato: 98%
- * Estudiantes Realizando Servicio Social: 5,324
- * Porcentaje de Alumnos de Servicio Social con Respecto a Población de Licenciatura: 16%
- * Porcentaje de Profesores de Tiempo Completo en Bachillerato: 14%
- * Porcentaje de Profesores de Tiempo Completo en Licenciatura: 61%
- * Porcentaje de Profesores de Tiempo Completo en Posgrado: 25%

INVESTIGACIÓN

- * Miembros de SNI: 223
- * Padrón Institucional de Investigadores: 416
- * Consolidación Institucional: Investigadores Mexicanos 6
- * Proyectos de Investigación Financiados: 32
- * Proyectos Apoyados por CONACyT: 13
- * Programas Aceptados en el Padrón de Posgrados CONACyT: 6
- * Programas incorporados en el Padrón Nacional de Posgrado: 10
- * Programas incorporados en el Programa Integral del Fortalecimiento de posgrado (PIFOP): 20
- * SNI con Respecto al Personal Académico: 6%
- * SNI con Respecto a los Miembros del Padrón Institucional de Investigadores: 53%
- * Becas a Estudiantes de Posgrado: 451

DIFUSIÓN Y EXTENSIÓN DE LA CULTURA

- * Total de Eventos de Difusión, Extensión y Vinculación Realizados por la Institución: 170
- * Exposiciones Temporales del Museo Universitario: 4
- * Restauración y Encuadernación de Libros: 274
- * Producción Editorial: 70
- * Convenios Firmados por Rectoría: 84



APOYO

- * Total de Acervo Bibliográfico: 472,960
- * Promedio Diario de Usuarios en las Bibliotecas: 7,383
- * Volúmenes en Biblioteca por Alumno: 9.7
- * Alumnos por Computadora en la Institución: 7
- * Solicitudes de Asesorías para Sitios Web: 1,541
- * Cursos de Capacitación Administrativa: 136

FINANCIAMIENTO

- * Porcentaje de Subsidios con Respecto al Total de Ingresos: 69%
- * Monto Total de Proyectos Aprobados por PIFI 2.0 (FOMES, FIUPEA, PROADU, PRONAD): 56'812,720



II. Docencia

Durante este periodo, la oferta educativa fue de: 1 programa de bachillerato con 9 planteles, 8 programas de nivel técnico, 1 de técnico superior universitario, 55 de licenciatura, 23 especialidades, 51 maestrías, que incluyen las dos que se imparten por convenio, y 12 doctorados. Con esta oferta la BUAP cuenta con carreras en todas las áreas de conocimiento, a diferencia de la mayoría de las instituciones en el estado de Puebla. Es importante mencionar el ajuste en los programas educativos de la Escuela de Artes, que para el ciclo escolar 2001-2002 ofreció 8 licenciaturas en total, y para el ciclo 2002-2003 articuló 5 de ellos para convertirlos en terminales de la Licenciatura en Música. Por ésta razón, los programas de licenciatura se reducen de 60 a 55. Algo similar ocurrió con las especialidades postécnicas de la Facultad de Enfermería, que se transforman en terminales de la Licenciatura en Enfermería.

Por segundo año consecutivo la eficiencia terminal que se reporta corresponde a la eficiencia neta, es decir, la que resulta del seguimiento de la cohorte 1997, que cuantifica el número de inscritos en el primer ingreso contra quienes concluyeron sus estudios en el periodo comprendido de julio de 2002 a junio de 2003.



La superación de nuestros académicos ha sido una preocupación central del presente rectorado: actualmente 390 profesores tienen perfil reconocido por haber alcanzado el grado de maestría o doctorado y 164 cursan diversos posgrados en México y el extranjero con beca PROMEP.

La formación y la calidad académica de los docentes se acreditan en los resultados de la evaluación del desempeño docente realizado en abril del presente año. En la convocatoria 2003, se sometieron a la evaluación un mil 189 docentes, de los cuales un mil 98 son beneficiarios del programa de estímulos. Si comparamos los resultados con los años anteriores, nos encontraremos que los académicos han logrado niveles cada vez más altos. En 1998, la mayoría de los profesores se situaba en los niveles I y II; ya para el año 2001 el grueso de docentes se ubicó en los niveles III a VI.

Tras la reciente reestructuración de nuestros cuerpos académicos, quedaron definidos y registrados en PROMEP 120, de los cuales 6 están consolidados, 14 se encuentran en consolidación y 100 en formación. En ellos, se cultivan 464 líneas de generación y aplicación del conocimiento (LGAC).

OFERTA EDUCATIVA NIVEL MEDIO SUPERIOR

NIVEL MEDIO SUPERIOR	UNIDAD ACADÉMICA
Bachillerato	Preparatoria Alfonso Calderón Moreno Preparatoria Benito Juárez García Preparatoria 2 de Octubre de 1968 Preparatoria Emiliano Zapata Preparatoria Enrique Cabrera Barroso (Regional) Preparatoria Enrique Cabrera Barroso (Urbana) Preparatoria Lázaro Cárdenas del Río Preparatoria Simón Bolívar (Regional) Preparatoria Libres *

TOTAL: 9

* Dependiente de la Preparatoria Benito Juárez

TÉCNICO

NIVEL TÉCNICO	PROGRAMA
Escuela de Lenguas	Alemán Francés Inglés Italiano Japonés
Escuela de Artes	Música Danza Folclórica Mexicana
Facultad de Enfermería	Podología

TOTAL: 8

TÉCNICO SUPERIOR UNIVERSITARIO Facultad de Medicina	Radiología, Imagen y Radioterapia
---	-----------------------------------

TOTAL: 1



OFERTA EDUCATIVA LICENCIATURA

UNIDAD ACADÉMICA POR DIVISIÓN DE ESTUDIOS SUPERIORES	PROGRAMA	
CIENCIAS ECONÓMICO-ADMINISTRATIVAS		
Escuela de Ciencias de la Comunicación	Licenciatura en Comunicación	
Facultad de Administración	Licenciatura en Administración Pública y Ciencias Políticas	
	Licenciatura en Administración de Empresas	
	Licenciatura en Administración de Empresas, Chignahuapan	
	Licenciatura en Administración de Empresas, Tehuacán	
	Licenciatura en Administración de Empresas, Libres	
	Licenciatura en Comercio Internacional	
	Licenciatura en Administración Turística	
	Licenciatura en Administración Turística, Chignahuapan	
	Facultad de Contaduría Pública	Licenciatura en Contaduría Pública
		Licenciatura en Contaduría Pública, Libres
Facultad de Economía	Licenciatura en Economía	
CIENCIAS EXACTAS		
Facultad de Ciencias Físico Matemáticas	Licenciatura en Física	
	Licenciatura en Matemáticas	
	Licenciatura en Física Aplicada	
	Licenciatura en Matemáticas Aplicadas	
INGENIERÍA Y TECNOLOGÍA		
Facultad de Arquitectura	Licenciatura en Arquitectura	
	Licenciatura en Arquitectura, Tehuacán	
	Licenciatura en Diseño Gráfico	
	Licenciatura en Diseño Gráfico, Tehuacán	
	Licenciatura en Diseño Urbano Ambiental	
	Facultad de Ingeniería	Ingeniería Civil
Ingeniería Civil, Chignahuapan		
Ingeniería Mecánica y Eléctrica		
Ingeniería Mecánica y Eléctrica, Chignahuapan		
Ingeniería Topográfica y Geodésica		
	Ingeniería Industrial	



UNIDAD ACADÉMICA POR DIVISIÓN DE ESTUDIOS SUPERIORES	PROGRAMA
Facultad de Ingeniería (Continuación)	Ingeniería Industrial, Chignahuapan
	Ingeniería Textil
	Ingeniería Geofísica
Facultad de Ingeniería Química	Ingeniería Química
	Ingeniería Ambiental
	Ingeniería Ambiental, Tehuacán
	Ingeniería en Alimentos
	Ingeniería en Alimentos, Tehuacán
Facultad de Ciencias de la Computación	Licenciatura en Computación
	Ingeniería Computación
Facultad de Ciencias de la Electrónica	Licenciatura en Electrónica
CIENCIAS NATURALES	
Escuela de Ingeniería Agrohidráulica	Ingeniería Agrohidráulica
	Ingeniero Agrónomo Zootecnista
Escuela de Medicina Veterinaria y Zootecnia	Licenciatura en Medicina Veterinaria y Zootecnia
	Licenciatura en Medicina Veterinaria y Zootecnia, Libres ♦
Escuela de Biología	Licenciatura en Biología
Facultad de Ciencias Químicas	Licenciatura en Químico
	Licenciatura en Químico Farmacobiólogo
	Licenciatura en Farmacia
CIENCIAS DE LA SALUD	
Escuela de Cultura Física	Licenciatura en Cultura Física
Facultad de Enfermería	Licenciatura en Enfermería
	Licenciatura en Enfermería, Tehuacán
	Licenciatura en Enfermería, Zacapoaxtla ♦
Facultad de Estomatología	Licenciatura en Estomatología
	Licenciatura en Estomatología, Tehuacán
Facultad de Medicina	Licenciatura en Medicina
	Licenciatura en Medicina, Tehuacán
	Licenciatura en Medicina, Zacapoaxtla ♦
	Licenciatura en Biomedicina
	Licenciatura en Fisioterapia
	Licenciatura en Fisioterapia, Zacapoaxtla ♦



UNIDAD ACADÉMICA POR DIVISIÓN DE ESTUDIOS SUPERIORES	PROGRAMA
CIENCIAS DE LA EDUCACIÓN Y HUMANIDADES	
Escuela de Artes	Licenciatura en Música Licenciatura en Danza Moderna y Clásica Licenciatura en Arte Dramático
Escuela de Lenguas	Licenciatura en Lenguas Modernas (Traducción) Licenciatura en Lenguas Modernas (Docencia) Licenciatura en Abierta en Enseñanza de las Lenguas
Facultad de Filosofía y Letras	Licenciatura en Antropología Social Licenciatura en Filosofía Licenciatura en Historia Licenciatura en Lingüística y Literatura Hispánica
CIENCIAS SOCIALES	
Facultad de Derecho y Ciencias Sociales	Licenciatura en Derecho Licenciatura en Derecho, Chignahuapan Licenciatura en Derecho, Tehuacán Licenciatura en Consultoría Jurídica Licenciatura en Relaciones Internacionales Licenciatura en Sociología Licenciatura en Ciencias Políticas
Facultad de Psicología	Licenciatura en Psicología
TOTAL PROFESIONAL: 55	

** 4 Programas de Ampliación de la Oferta Educativa



OFERTA EDUCATIVA ESPECIALIDADES

UNIDAD ACADÉMICA POR DIVISIÓN DE ESTUDIOS SUPERIORES	PROGRAMA
CIENCIAS ECONÓMICO-ADMINISTRATIVAS	
Facultad de Contaduría Pública	Especialidad en Fiscal Especialidad en Finanzas Especialidad en Auditoría Especialidad en Contabilidad Gerencial
CIENCIAS NATURALES	
Facultad de Ciencias Químicas	Especialidad en Tecnología de Alimentos Especialidad en Inocuidad Microbiana de los Alimentos
INGENIERÍA Y TECNOLOGÍA	
Facultad de Arquitectura	Especialidad en Diseño Arquitectónico
Facultad de Ingeniería	Especialidad en Valuación
CIENCIAS DE LA SALUD	
Facultad de Enfermería	Especialidad en Cs. de la Enfermería con 5 áreas de profundización
Facultad de Estomatología	Especialidad en Ortodoncia
Hospital Universitario	Especialidad en Alergia e Inmunología Clínica Especialidad en Anatomía Patológica Especialidad en Anestesiología Especialidad en Cirugía General Especialidad en Cirugía Plástica, Estética y Reconstructiva Especialidad en Ginecología y Obstetricia Especialidad en Medicina Interna Especialidad en Cirugía Maxilofacial Especialidad en Ortopedia y Traumatología Especialidad en Pediatría Médica Especialidad en Psiquiatría Especialidad en Radiología e Imagen



UNIDAD ACADÉMICA POR DIVISIÓN DE ESTUDIOS SUPERIORES	PROGRAMA
CIENCIAS SOCIALES	
Facultad de Psicología	Especialidad en Terapia Psicosexual Especialidad en Orientación Educativa
TOTAL ESPECIALIDADES: 23	

OFERTA EDUCATIVA MAESTRÍAS

UNIDAD ACADÉMICA POR DIVISIÓN DE ESTUDIOS SUPERIORES	PROGRAMA
CIENCIAS ECONÓMICO-ADMINISTRATIVAS	
Facultad de Administración	Maestría en Administración de Pequeñas y Medianas Empresas Maestría en Administración y Gestión de Instituciones Educativas Maestría en Gobierno y Administración
Facultad de Contaduría Pública	Maestría en Contribuciones Maestría en Administración
Facultad de Economía	Maestría en Economía***
CIENCIAS EXACTAS	
Facultad de Ciencias Físico Matemáticas	Maestría en Matemáticas** Maestría en Optoelectrónica**
Instituto de Física	Maestría en Física** Maestría en Ciencias de Materiales**
Instituto de Ciencias	Maestría en Dispositivos Semiconductores***
INGENIERÍA Y TECNOLOGÍA	
Facultad de Arquitectura	Maestría en Conservación del Patrimonio Edificado Maestría en Ordenamiento del Territorio*** Maestría en Tecnologías de la Arquitectura Maestría en Diseño Arquitectónico***
Facultad de Ingeniería Química	Maestría en Ingeniería Química (Proyectos)***
Facultad de Ingeniería	Maestría en Ingeniería de Tránsito y Transporte Maestría en Valuación Maestría en Ingeniería Ambiental Maestría en Ingeniería Geotecnia*** Maestría en Ingeniería de Construcción*** Maestría en Ingeniería Estructural
Facultad de Ciencias de la Computación	Maestría en Computación***
Facultad de Ciencias de la Electrónica	Maestría en Ciencias de la Electrónica***



UNIDAD ACADÉMICA	PROGRAMA
CIENCIAS NATURALES	
Facultad de Ciencias Químicas / ICUAP	Maestría en Ciencias Químicas**
Instituto de Ciencias	Maestría en Microbiología***
	Maestría en Ciencias Ambientales***
	Maestría en Educación en Ciencias
CIENCIAS DE LA SALUD	
Escuela de Cultura Física	Maestría en Ciencias y Juegos Deportivos (con la Universidad de Camilo Cienfuegos, Matanzas, Cuba)
Facultad de Enfermería	Maestría en Enfermería***
Facultad de Estomatología	Maestría en Ortodoncia
	Maestría en Estomatología Integral
	Maestría en Estomatología Pediátrica
Facultad de Medicina	Maestría en Ciencias Médicas e Investigación Clínica***
	Maestría en Administración de la Salud
Instituto de Fisiología	Maestría en Ciencias Fisiológicas**
CIENCIAS DE LA EDUCACIÓN Y HUMANIDADES	
Facultad de Filosofía y Letras	Maestría en Educación Superior***
	Maestría en Estética y Arte***
	Maestría en Literatura Mexicana***
	Maestría en Ciencias Sociales con concentración en Historia
Instituto de Ciencias Sociales y Humanidades	Maestría en Ciencias del Lenguaje**
	Maestría en Historia*
	Maestría en Sociología*
	Maestría en Historia del Arte (con la Universidad Nacional Autónoma de México)



UNIDAD ACADÉMICA	PROGRAMA
CIENCIAS SOCIALES	
Facultad de Derecho y Ciencias Sociales	Maestría en Ciencias Políticas
	Maestría en Ciencias Penales
	Maestría en Derecho Económico
	Maestría en Derecho Civil y Mercantil
	Maestría en Derecho del Trabajo y Seguridad Social
Facultad de Psicología	Maestría en Psicología Social
	Maestría en Diagnóstico y Rehabilitación Neuropsicológica***
TOTAL MAESTRÍA: 51	

* 2 Programas en el Padrón de Excelencia (PPE) hasta marzo de 2003

** 7 Programas incorporados en el Padrón Nacional de Posgrado (PNP)

*** 17 Programas incorporados en el Programa Integral de Fortalecimiento del Posgrado (PIFOP)

Fuente: Dirección de Administración Escolar



OFERTA EDUCATIVA DOCTORADOS

UNIDAD ACADÉMICA	PROGRAMA
CIENCIAS EXACTAS	
Facultad de Ciencias Físico Matemáticas	Doctorado en Matemáticas**
	Doctorado en Optoelectrónica**
Instituto de Física	Doctorado en Física**
	Doctorado en Ciencia de Materiales*
CIENCIAS NATURALES	
Facultad de Ciencias Químicas / IC UAP	Doctorado en Ciencias Químicas***
Instituto de Ciencias	Doctorado en Microbiología
	Doctorado en Ciencias Ambientales ***
CIENCIAS DE LA SALUD	
Instituto de Ciencias Fisiológicas	Doctorado en Ciencias Fisiológicas*
CIENCIAS ECONÓMICO-ADMINISTRATIVAS	
Facultad de Derecho y Ciencias Sociales	Doctorado en Derecho
CIENCIAS DE LA EDUCACIÓN Y HUMANIDADES	
Instituto de Ciencias Sociales y Humanidades	Doctorado en Ciencias del Lenguaje***
	Doctorado en Historia*
	Doctorado en Sociología*
	Doctorado en Historia del Arte (con la UNAM)****
TOTAL DOCTORADO: 12	

* 4 Programas en el Padrón de Excelencia (PPE) hasta marzo de 2003

** 3 Programas incorporados en el Padrón Nacional de Posgrado (PNP)

*** 3 Programas incorporados en el Programa Integral de Fortalecimiento del Posgrado (PIFOP)

**** No se incluye en la suma de 12 doctorados, puesto que el proceso de admisión lo realiza la UNAM

Fuente: Dirección de Administración Escolar y Unidades Académicas



PERSONAL ACADÉMICO POR UNIDAD ACADÉMICA Y CATEGORÍA

NIVEL	TC	MT	HC	TOTAL
BACHILLERATO				
Preparatoria Alfonso Calderón	38	29	63	130
Preparatoria Benito Juárez	42	23	74	139
Preparatoria 2 de Octubre	44	11	52	107
Preparatoria Emiliano Zapata	38	13	19	70
Preparatoria Enrique Cabrera (Urbana)	38	11	33	82
Preparatoria Enrique Cabrera (Regional)	26	9	29	64
Preparatoria Lázaro Cárdenas	35	3	15	53
Preparatoria Simón Bolívar (Regional)	27	13	44	84
TOTAL NIVEL MEDIO SUPERIOR	288	112	329	729
CIENCIAS ECONÓMICO-ADMINISTRATIVAS				
Facultad de Administración	78	12	85	175
Facultad de Contaduría Pública	58	19	55	132
Facultad de Economía	42	3	6	51
Escuela de Ciencias de la Comunicación	14	1	9	24
SUBTOTAL	192	35	155	382
CIENCIAS EXACTAS				
Facultad de Ciencias Físico Matemáticas	88	1		89
Instituto de Física	28			28
SUBTOTAL	116	1		117

TC: Tiempo Completo, MT: Medio Tiempo, HC: Hora Clase



NIVEL LICENCIATURA	TC	MT	HC	TOTAL
CIENCIAS NATURALES				
Escuela de Biología	22	2	8	32
Facultad de Ciencias Químicas	101	23	4	128
Escuela de Ingeniería Agrohidráulica	18	2		20
Escuela de Medicina Veterinaria y Zootecnia	26	7	6	39
Instituto de Ciencias	117	15		132
SUBTOTAL	284	49	18	351
INGENIERÍA Y TECNOLOGÍA				
Facultad de Arquitectura	108	22	44	174
Facultad de Ciencias de la Computación	55	13		68
Facultad de Ciencias de la Electrónica	42	8	9	59
Facultad de Ingeniería	67	30	41	138
Facultad de Ingeniería Química	47	11	25	83
SUBTOTAL	319	84	119	522
CIENCIAS DE LA SALUD				
Escuela de Cultura Física	5	3	19	27
Facultad de Enfermería	29	12	13	54
Facultad de Estomatología	79	25	31	135
Facultad de Medicina	102	57	73	232
Instituto de Fisiología	19			19
Hospital Universitario	18	1		19
SUBTOTAL	252	98	136	486

TC: Tiempo Completo, MT: Medio Tiempo, HC: Hora Clase



UNIDAD ACADÉMICA	TC	MT	HC	TOTAL
CIENCIAS DE LA EDUCACIÓN Y HUMANIDADES				
Escuela de Artes	29	24	26	79
Facultad de Derecho y Ciencias Sociales	49	24	88	161
Escuela de Lenguas	64	53	105	222
Facultad de Filosofía y Letras	67	3	5	75
Facultad de Psicología	57	14	1	72
Instituto de Ciencias Sociales y Humanidades	81	3		84
SUBTOTAL	347	121	225	693
UNIDADES REGIONALES				
Unidad Regional Libres	3	3	16	22
Unidad Regional Chignahuapan	5	11	5	21
Unidad Regional Tehuacán	13	9	16	38
SUBTOTAL	21	23	37	81
TOTAL LICENCIATURA	1,268	392	690	2,350
OTROS				
Apoyo	140	21	45	206
Superación Académica	129	4	1	134
TOTAL APOYO, SUPERACIÓN ACADÉMICA Y H.U.	269	25	46	340

TC: Tiempo Completo, MT: Medio Tiempo, HC: Hora Clase

Fuente: Departamento de Nóminas, (1^{ra} quincena de julio 2003), Dirección de Recursos Humanos



TOTAL DE PERSONAL ACADÉMICO POR AREA Y CATEGORÍA

ÁREA DEL CONOCIMIENTO	TC	MT	HC	TOTAL
Bachillerato	288	112	329	729
Ciencias Económico-Administrativas	192	35	155	382
Ciencias Exactas	116	1		117
Ingeniería y Tecnológicas	319	84	119	522
Ciencias de Naturales	284	49	18	351
Ciencias de Humanidades y Educativas	347	121	225	693
Ciencias de la Salud	252	98	136	486
Unidad Regionales	21	23	37	81
Otros	269	25	46	340
TOTAL	2,088	548	1,065	3,701

TC: Tiempo Completo, MT: Medio Tiempo, HC: Hora Clase

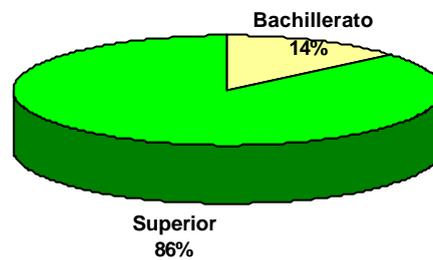
Fuente: Departamento de Nóminas, (1^{ra} quincena de julio 2003), Dirección de Recursos Humanos



PERSONAL ACADÉMICO DE TIEMPO COMPLETO POR NIVEL EDUCATIVO

GRADO	NÚMERO	PORCENTAJE
Bachillerato	288	14.0
Superior	1,800	86.0
TOTAL	2,088	100.0

Fuente: Elaboración VPPII con información de la Academia para el Avance de la Educación



SUPERACIÓN ACADÉMICA

UNIDAD ACADÉMICA	TOTAL
EDUCACIÓN MEDIA SUPERIOR	
Preparatoria Benito Juárez García	1
Preparatoria Lázaro Cárdenas del Río	5
SUBTOTAL	6
CIENCIAS ECONÓMICO-ADMINISTRATIVAS	
Facultad de Administración	5
Facultad de Contaduría Pública	2
Facultad de Economía	11
Escuela de Ciencias de la Comunicación	1
SUBTOTAL	19
CIENCIAS EXACTAS	
Facultad de Ciencias Físico Matemáticas	9
Instituto de Física	2
SUBTOTAL	11
CIENCIAS NATURALES	
Escuela de Biología	6
Instituto de Ciencias	10
Herbario	2
Facultad de Ciencias Químicas	7
Escuela de Medicina Veterinaria y Zootecnia	8
Escuela de Ingeniería Agrohidráulica	1
SUBTOTAL	34



UNIDAD ACADÉMICA	TOTAL
INGENIERÍA Y TECNOLOGÍA	
Facultad de Arquitectura	9
Facultad de Ingeniería	6
Facultad de Ingeniería Química	3
Facultad de Ciencias de la Computación	8
Facultad de Ciencias de la Electrónica	4
SUBTOTAL	30
CIENCIAS DE LA SALUD	
Escuela de Cultura Física	1
Facultad de Enfermería	1
Facultad de Estomatología	1
Facultad de Medicina	9
Hospital Universitario	1
SUBTOTAL	13
CIENCIAS DE LA EDUCACIÓN Y HUMANIDADES	
Escuela de Artes	1
Escuela de Lenguas	4
Facultad de Filosofía y Letras	6
Instituto de Ciencias Sociales y Humanidades	5
SUBTOTAL	16
CIENCIAS SOCIALES	
Facultad de Derecho y Ciencias Sociales	6
Facultad de Psicología	4
SUBTOTAL	10



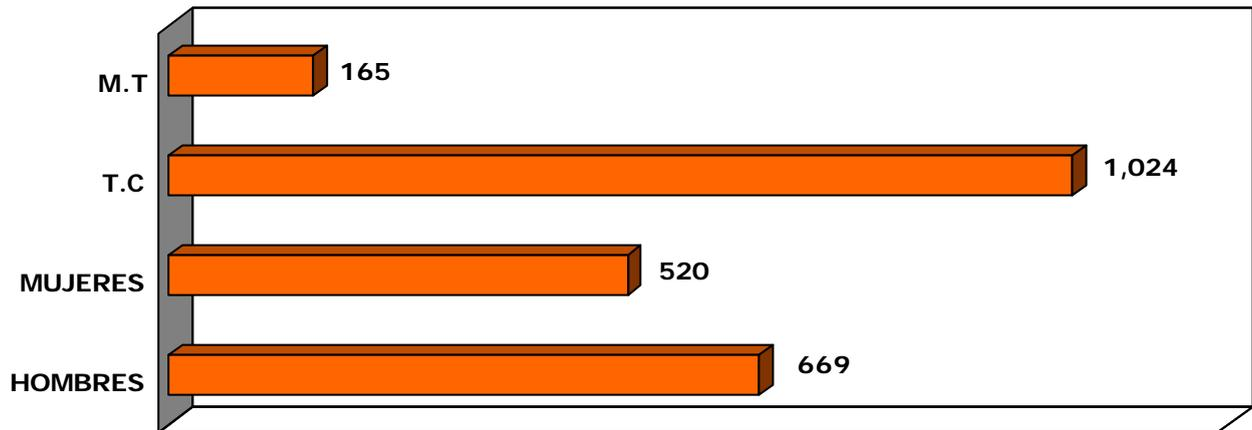
UNIDAD ACADÉMICA	TOTAL
CAMPUS REGIONALES	
Unidad Regional Tehuacán	1
SUBTOTAL	1
OTROS	
Tronco Común (inglés)	1
SUBTOTAL	1
DEPENDENCIAS ADMINISTRATIVAS	
Unidad de Asesores	1
Vicerrectoría de Docencia	1
Vicerrectoría de Extensión	1
Vicerrectoría de Investigación y Estudios de Posgrado	1
Vicerrectoría de Presupuesto, Planeación e Investigación Institucional	1
SUBTOTAL	5
TOTAL	146

Nota: En este cuadro se incluyen los otorgados y vigentes del periodo octubre 2002-julio 2003
Fuente: Academia para el Avance de la Educación



PROGRAMA DE ESTÍMULOS AL DESEMPEÑO DEL PERSONAL DOCENTE DOCENTES SOLICITANTES

DOCENTES QUE SOLICITARON ESTÍMULOS



Fuente: Vicerrectoría de Docencia y Vicerrectoría de Presupuesto, Planeación e Investigación Institucional



PROGRAMA DE ESTÍMULOS AL DESEMPEÑO DEL PERSONAL DOCENTE DOCENTES SOLICITANTES Y BENEFICIADOS

	SOLICITANTES			BENEFICIADOS		
	HOMBRES	MUJERES	TOTAL	HOMBRES	MUJERES	TOTAL
Educación Media Superior	110	120	230	97	112	209
Ciencias Económico -Administrativas	44	41	85	37	34	71
Ciencias Exactas	56	8	64	55	8	63
Ingeniería y Tecnología	130	61	191	121	58	179
Ciencias Naturales	74	63	137	73	61	134
Ciencias de la Salud	76	91	167	69	86	155
Ciencias de la Educación y Humanidades	33	43	76	28	38	66
Ciencias Sociales	45	25	70	37	25	62
Instituto de Ciencias	44	26	70	44	23	67
Instituto de Ciencias Sociales y Humanidades	20	23	43	20	23	43
Instituto de Física	20	3	23	20	3	23
Instituto de Fisiología	8	4	12	8	4	12
Unidades Regionales	3	6	9	3	4	7
Unidades Administrativas	6	6	12	3	4	7
Total	669	520	1,189	616	483	1,098

Fuente: Vicerrectoría de Docencia y Vicerrectoría de Presupuesto, Planeación e Investigación Institucional

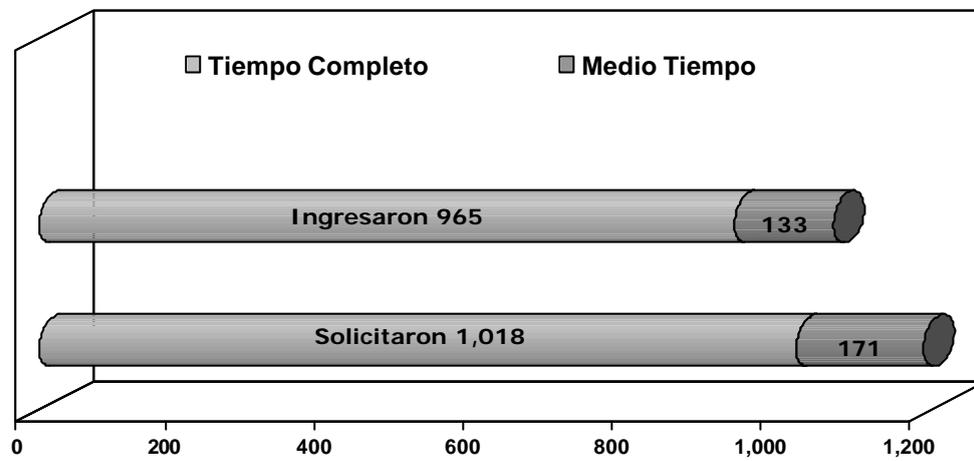


ANTIGÜEDAD DE LOS DOCENTES PARTICIPANTES

De 1.0 a 5 años:	72
De 5.1 a 10 años:	104
De 10.1 a 15 años:	112
De 15.1 a 20 años:	325
De 20.1 y más años:	576
TOTAL	1,189

Fuente: Vicerrectoría de Docencia y Vicerrectoría de Presupuesto, Planeación e Investigación Institucional

DOCENTES QUE SOLICITARON E INGRESARON AL PROGRAMA DE ESTÍMULOS AL DESEMPEÑO DEL PERSONAL DOCENTE



**PROGRAMA DE ESTÍMULOS
AL DESEMPEÑO DEL PERSONAL DOCENTE
DOCENTES CON ESTÍMULO POR GRADO ACADÉMICO**

GRADO ACADÉMICO	TOTAL
Licenciatura:	217
Pasante de Maestría que no es del área del conocimiento:	52
Pasante de Maestría del área del conocimiento:	111
Maestría que no es del área de conocimiento con tesis y examen de grado:	48
Maestría en el área de conocimiento siempre y cuando el plan de estudios sea por lo menos de dos años, con tesis y examen de grado:	317
Candidato a doctor:	53
Doctorado mínimo de 3 años, con tesis y examen de grado:	13
Doctorado en el área de conocimiento, mínimo de 3 años, con tesis y examen de grado, siempre y cuando al menos tenga una publicación arbitrada:	232
Especialidad en el área de la salud de 3 años o más con tesis y examen de especialidad:	16
Especialidad en el área de la salud de 2 años:	3
Especialidad en el área de la salud de 1 año:	3
Especialidad de 2 años en otras áreas:	11
Especialidad de 1 año en otras áreas:	13
Maestría con duración de 1 año:	9
TOTAL	1,098

Fuente: Vicerrectoría de Docencia y Vicerrectoría de Presupuesto, Planeación e Investigación Institucional



**PROGRAMA DE ESTÍMULOS
AL DESEMPEÑO DEL PERSONAL DOCENTE
DOCENTES EVALUADOS POR SEXO Y CATEGORÍA**

UNIDAD ACADÉMICA O DEPENDENCIA	HOMBRES	MUJERES	No. DE DOCENTES	T.C.	M.T.
Unidad Regional Tehuacán	3	4	7	6	1
Escuela de Artes	2	7	9	6	3
Escuela de Biología	10	6	16	16	
Escuela de Ciencias de la Comunicación		3	3	3	
Escuela de Ingeniería Agrohidráulica	4	1	5	5	
Escuela de Lenguas	3	16	19	18	1
Escuela de Medicina Veterinaria y Zootecnia	10	8	18	17	1
Facultad de Administración	16	15	31	26	5
Facultad de Arquitectura	57	21	78	73	5
Facultad de Ciencias de la Computación	18	15	33	31	2
Facultad de Ciencias de la Electrónica	13	5	18	18	
Facultad de Ciencias Físico Matemáticas	55	8	63	62	1
Facultad de Ciencias Químicas	49	46	95	82	13
Facultad de Contaduría Pública	9	13	22	18	4
Facultad de Derecho y Ciencias Sociales	22	14	36	25	11
Facultad de Economía	12	3	15	15	

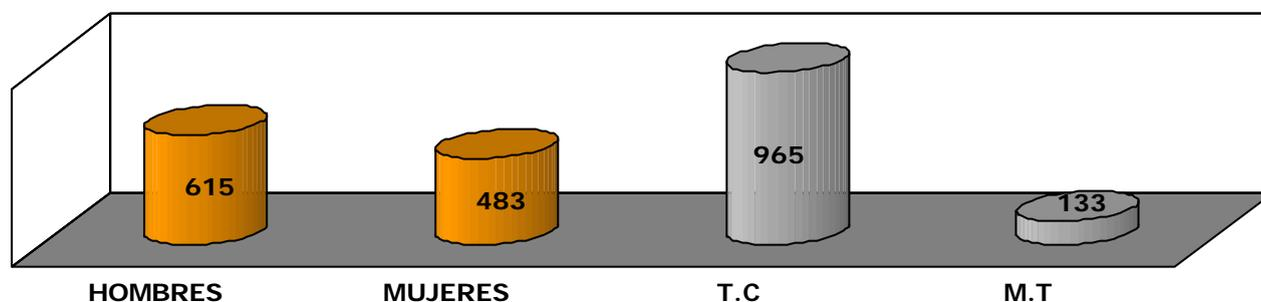


UNIDAD ACADÉMICA O DEPENDENCIA	HOMBRES	MUJERES	No. DE DOCENTES	T.C.	M.T.
Facultad de Enfermería	4	7	11	7	4
Facultad de Estomatología	27	38	65	49	16
Facultad de Filosofía y Letras	23	15	38	35	3
Facultad de Ingeniería	17	4	21	20	1
Facultad de Ingeniería Química	16	14	30	26	4
Facultad de Medicina	38	41	79	52	27
Facultad de Psicología	15	11	26	23	3
Instituto de Ciencias	44	23	67	67	
Instituto de Ciencias Sociales y Humanidades	20	23	43	43	
Instituto de Física Ing. Luis Rivera Terrazas	20	3	23	23	
Instituto de Fisiología	8	4	12	12	
Preparatoria 2 de Octubre de 1968	17	20	37	35	2
Preparatoria Alfonso Calderón Moreno	15	19	34	24	10
Preparatoria Emiliano Zapata	12	11	23	20	3
Preparatoria Gral. Lázaro Cárdenas del Río	13	6	19	19	
Preparatoria Lic. Benito Juárez García	9	26	35	27	8
Preparatoria Regional Enrique Cabrera Barroso	8	7	15	13	2



UNIDAD ACADÉMICA O DEPENDENCIA	HOMBRES	MUJERES	No. DE DOCENTES	T.C.	M.T.
Preparatoria Regional Simón Bolívar	11	9	20	19	1
Preparatoria Urbana Enrique Cabrera Barroso	12	14	26	24	2
Vicerrectoría de Docencia		1	1	1	
Vicerrectoría de Investigación y Estudios de Posgrado	3	2	5	5	
	615	483	1,098	965	133

Fuente: Vicerrectoría de Docencia y Vicerrectoría de Presupuesto, Planeación e Investigación Institucional



DOCENTES QUE INGRESARON EN EL PROCESO DE ESTÍMULOS



**PROGRAMA DE ESTÍMULOS
AL DESEMPEÑO DEL PERSONAL DOCENTE
DOCENTES EVALUADOS POR DEPENDENCIA Y NIVELES OBTENIDOS**

DEPENDENCIA	No. de Docentes	I	II	III	IV	V	VI	VII	VIII	IX
Unidad Regional Tehuacán	7	3	4							
UNIDADES REGIONALES	7	3	4							
Escuela de Artes	9	3	2	1	1	1			1	
Escuela de Lenguas	19	7	8	3	1					
Facultad de Filosofía y Letras	38	3	6	7	7	3	2	3	5	2
Instituto de Ciencias Sociales y Humanidades	43	4	8	14	10	4	1			2
CIENCIAS DE LA EDUCACIÓN Y HUMANIDADES	109	17	24	25	19	8	3	3	6	4
Facultad de Administración	31	6	10	12	1	2				
Facultad de Contaduría Pública	22	6	9	5	1		1			
Escuela de Ciencias de la Comunicación	3	1	2							
Facultad de Economía	15	1	2	5	3				2	2
CIENCIAS ECONÓMICO-ADMINISTRATIVAS	71	14	23	22	5	2	1		2	2
Facultad de Ciencias Físico Matemáticas	63	5	10	11	9	9	4	2	7	6
Instituto de Física	23	1	2	2	4	5	2	1	2	4
CIENCIAS EXACTAS	86	6	12	13	13	14	6	3	9	10
Facultad de Ciencias de la Computación	33	2	4	4	12	5	3		1	2
Facultad de Ciencias de la Electrónica	18	7	4	2	4				1	
Facultad de Arquitectura	78	10	17	17	14	6	4	3	4	3
Facultad de Ingeniería	21	5	9	4	1	1		1		
Facultad de Ingeniería Química	30	4	9	9	7				1	
INGENIERÍA Y TECNOLOGÍA	180	28	43	36	38	12	7	4	5	5



DEPENDENCIA	No. de Docentes	I	II	III	IV	V	VI	VII	VIII	IX
Facultad de Ciencias Químicas	95	7	8	26	29	8	5	4	1	7
Escuela de Biología	16	2	4	4	1	2		1	1	1
Escuela de Ingeniería Agrohidráulica	5	2	2			1				
Escuela de Medicina Veterinaria y Zootecnia	18	3	4	4	4	1	2			
Instituto de Ciencias	67	3	5	13	4	12	2	5	6	7
CIENCIAS NATURALES	201	17	23	47	38	24	9	10	8	15
Facultad de Derecho y Ciencias Sociales	36	15	10	5	2	3			1	
Facultad de Psicología	26	3	9	5	7				1	1
CIENCIAS SOCIALES	62	18	19	10	9	3			2	1
Facultad de Enfermería	11	2	4	4			1			
Facultad de Estomatología	65	13	19	12	8	8	1		2	2
Facultad de Medicina	79	18	22	14	11	6	3	1		4
Instituto de Fisiología	12	1	1	3	2	1			3	1
CIENCIAS DE LA SALUD	167	34	46	33	21	15	5	1	5	7
Preparatoria 2 de Octubre de 1968	37	7	15	8	5	2				
Preparatoria Alfonso Calderón Moreno	34	6	14	9	5					
Preparatoria Emiliano Zapata	23	5	8	6	1	1	1			1
Preparatoria Gral. Lázaro Cárdenas del Río	19	11	2	1	5					



DEPENDENCIA	No. de Docentes	I	II	III	IV	V	VI	VII	VIII	IX
Preparatoria Lic. Benito Juárez García	35	14	10	7	3	1				
Preparatoria Regional Enrique Cabrera Barroso	15	5	8	1	1					
Preparatoria Regional Simón Bolívar	20	3	5	2	4	6				
Preparatoria Urbana Enrique Cabrera Barroso	26	7	4	7	4	3	1			
BACHILLERATO	209	58	66	41	28	13	2			1
Vicerrectoría de Docencia	1	1								
Vicerrectoría de Investigación y Estudios de Posgrado	6		4		1		1			
UNIDADES ADMINISTRATIVAS	7	1	3	1	1		1			
TOTAL	1,098	196	263	227	183	91	33	21	39	45

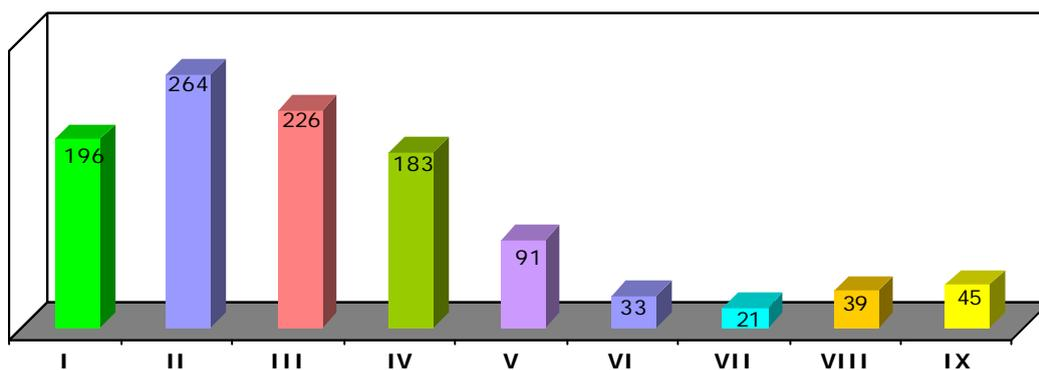
Fuente: Vicerrectoría de Docencia y Vicerrectoría de Presupuesto, Planeación e Investigación Institucional



PROGRAMA DE ESTÍMULOS AL DESEMPEÑO DEL PERSONAL DOCENTE DOCENTES DE T.C. Y M.T. CON ESTÍMULO Y NIVEL

NIVEL	TIEMPO COMPLETO	MEDIO TIEMPO	TOTAL
I	152	44	196
II	233	31	264
III	201	25	226
IV	156	27	183
V	85	6	91
VI	33		33
VII	21		21
VIII	39		39
IX	45		45
TOTAL	966	133	1,098

Fuente: Vicerrectoría de Docencia y Vicerrectoría de Presupuesto, Planeación e Investigación Institucional



BECAS PROMEP OTORGADAS POR INSTITUCIÓN RECEPTORA

INSTITUCIÓN RECEPTORA	NÚMERO
Academia Rusa de Arte Teatral (GITIS)	1
Benemérita Universidad Autónoma de Puebla	224
Centro de Ciencias Jurídicas de Puebla	1
Centro de Investigación y de Estudios Avanzados del IPN	2
Colegio de Postgraduados	11
El Colegio de México	2
El Colegio de Michoacán	1
El Colegio de Puebla	1
Escuela Nacional de Antropología e Historia	4
Institut National Polytechnique de Lorraine	1
Instituto de Ecología, A.C.	2
Instituto Nacional de Astrofísica Óptica y Electrónica	14
Instituto Nacional de Salud Pública	2
Instituto Politécnico Cevero–Zapadni	1
Instituto Politécnico de Toulouse	1
Instituto Politécnico Nacional	29
Instituto Tecnológico de Oaxaca	1
King´s College London	11
Michigan State University	1
Sorbonne París – I	1
Texas A&M University	1
Universidad Autónoma Agraria "Antonio Narro"	2
Universidad Autónoma Benito Juárez de Oaxaca	2
Universidad Autónoma de Aguascalientes	3
Universidad Autónoma de Barcelona	2
Universidad Autónoma de Chapingo	1
Universidad Autónoma de Madrid	3



INSTITUCIÓN RECEPTORA	NÚMERO
Universidad Autónoma de Nuevo León	2
Universidad Autónoma de Querétaro	2
Universidad Autónoma de Tlaxcala	6
Universidad Autónoma del Estado de México	2
Universidad Autónoma del Estado de Morelos	1
Universidad Autónoma Metropolitana	21
Universidad Central "Martha Abreu" de las Villas, Cuba	2
Universidad Complutense de Madrid	4
Universidad Cuauhtémoc	1
Universidad Charles de Gaulle Lille 3	1
Universidad de Barcelona	3
Universidad de Birmingham	1
Universidad de Camagüey, Cuba	10
Universidad de Colima	1
Universidad de Colorado	1
Universidad de Córdoba	2
Universidad de Granada, España	3
Universidad de las Américas–Puebla	5
Universidad de La Habana, Cuba	5
Universidad de Matanzas, Camilo Cien Fuegos	3
Universidad de Orsay	1
Universidad de Sevilla	1
Universidad de Southampton, Reino Unido	1
Universidad de Stendhal	1
Universidad de Tulane	1
Universidad de Valencia	1
Universidad Iberoamericana	7
Universidad Iberoamericana–Golfo Centro, UPAEP, U. de Valladolid, España	2
Universidad La Salle	1
Universidad Libre de Berlín	1
Universidad Montpellier II	1



INSTITUCIÓN RECEPTORA	NÚMERO
Universidad Nacional Autónoma de México	84
Universidad Nacional de Educación a Distancia	2
Universidad Politécnica de Catalunya	1
Universidad Politécnica de Madrid	5
Universidad Politécnica de Valencia	1
Universidad Popular Autónoma del Estado de Puebla	7
Universidad René Descartes París V	1
Universidad Técnica de San Peterburgo, Rusia	1
Universidad Técnica Estatal Cevero-Zapadny	1
Universidad Veracruzana	5
University of Warwick	6

Fuente: Academia para el Avance de la Educación

TOTAL DE BECAS PROMEP OTORGADAS POR UNIDAD ACADÉMICA Y GRADO

BECARIOS PROMEP POR GRADOS				
UNIDADES ACADÉMICAS Y DEPENDENCIAS ADMINISTRATIVAS	ESPECIALIDAD	MAESTRÍA	DOCTORADO	TOTAL BECAS
CS. ECONÓMICO-ADMINISTRATIVAS				
Escuela de Ciencias de la Comunicación		1		1
Facultad de Administración		11	5	16
Facultad de Contaduría Pública		6		6
Facultad de Economía		11	17	28
SUBTOTAL		29	22	51
CIENCIAS EXACTAS				
Facultad de Ciencias Físico Matemáticas		15	29	44
SUBTOTAL		15	29	44
INGENIERÍA Y TECNOLOGÍA				
Facultad de Arquitectura		58	12	70
Facultad de Ingeniería		17	9	26
Facultad de Ingeniería Química		2	6	8
Facultad de Ciencias de la Computación		12	12	24
Facultad de Ciencias de la Electrónica		4	14	18
SUBTOTAL		93	53	146
CIENCIAS NATURALES				
Escuela de Biología		5	9	14
Escuela de Ingeniería Agrohidráulica		4	1	5
Escuela de Medicina Veterinaria y Zootecnia		9	10	19
Facultad de Ciencias Químicas		21	21	42
Instituto de Ciencias		9	30	39
SUBTOTAL		48	71	119



BECARIOS PROMEP POR GRADOS				
UNIDADES ACADÉMICAS Y DEPENDENCIAS ADMINISTRATIVAS	ESPECIALIDAD	MAESTRÍA	DOCTORADO	TOTAL BECAS
CIENCIAS DE LA SALUD				
Escuela de Cultura Física		3		3
Facultad de Estomatología		19	3	22
Facultad de Enfermería	2	6		8
Facultad de Medicina		12	16	28
Instituto de Fisiología			2	2
SUBTOTAL	2	40	21	63
CIENCIAS DE LA EDUCACIÓN Y HUMANIDADES				
Escuela de Artes		4	3	7
Escuela de Lenguas		19	2	21
Facultad de Filosofía y Letras		16	10	26
Instituto de Ciencias Sociales y Humanidades		4	17	21
SUBTOTAL		43	32	75
CIENCIAS SOCIALES				
Facultad de Derecho y Ciencias Sociales		11	6	17
Facultad de Psicología		4	10	14
SUBTOTAL		15	16	31
DEPENDENCIAS ADMINISTRATIVAS				
Vicerrectoría de Extensión y Difusión de la Cultura			1	1
Vicerrectoría de Investigación y Estudios de Posgrado			3	3
SUBTOTAL			4	4
TOTAL GENERAL	2	283	248	533

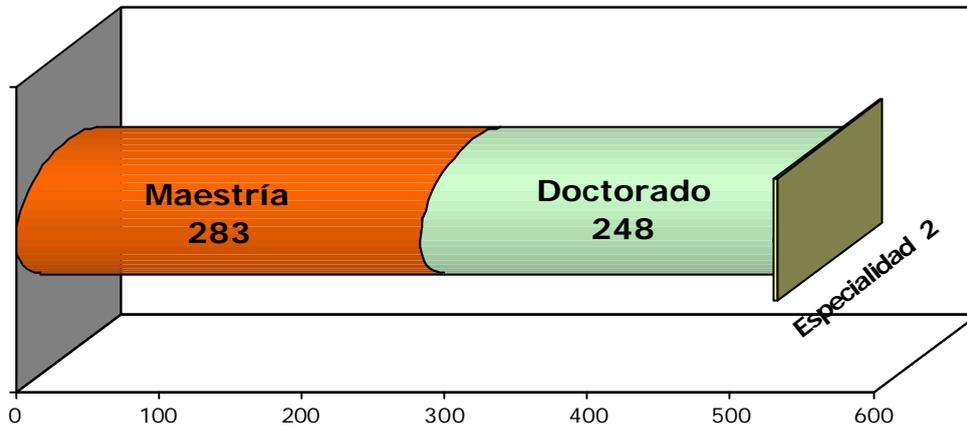
Fuente: Academia para el Avance de la Educación



TOTAL DE BECARIOS PROMEP POR DES

DES	ESPECIALIDAD	MAESTRÍA	DOCTORADO	TOTAL
Ciencias Económico-Administrativas		29	22	51
Ciencias Exactas		15	29	44
Ingeniería y Tecnología		93	53	146
Ciencias Naturales		48	71	119
Ciencias de la Salud	2	40	21	63
Ciencias de la Educación y Humanidades		43	32	75
Ciencias Sociales		15	16	31
Dependencias Administrativas			4	4
TOTAL	2	283	248	533

Fuente: Academia para el Avance de la Educación



DOCENTES GRADUADOS CON BECA PROMEP*

UNIDADES ACADÉMICAS POR DIVISIÓN DE ESTUDIOS SUPERIORES	GRADUADOS PROMEP		
	MAESTRÍA	DOCTORADO	TOTAL
CS. ECONÓMICO-ADMINISTRATIVAS			
Escuela de Ciencias de la Comunicación	1		1
Facultad de Administración	9	3	12
Facultad de Contaduría Pública	5		5
Facultad de Economía	8	1	9
SUBTOTAL	23	4	27
CIENCIAS EXACTAS			
Facultad de Ciencias Físico Matemáticas	15	24	39
SUBTOTAL	15	24	39
INGENIERÍA Y TECNOLOGÍA			
Facultad de Arquitectura	53	1	54
Facultad de Ingeniería	12	2	14
Facultad de Ingeniería Química	2	3	5
Facultad de Ciencias de la Computación	11	4	15
Facultad de Ciencias de la Electrónica	2	5	7
SUBTOTAL	80	15	95
CIENCIAS NATURALES			
Escuela de Biología	3	1	4
Escuela de Ingeniería Agrohidráulica	2		2
Escuela de Medicina Veterinaria	8	3	11
Facultad de Ciencias Químicas	21	14	35
SUBTOTAL	34	18	52

* De 1998 a la fecha



UNIDADES ACADÉMICAS POR DIVISIÓN DE ESTUDIOS SUPERIORES	GRADUADOS PROMEP		
	MAESTRÍA	DOCTORADO	TOTAL
CIENCIAS DE LA SALUD			
Escuela de Cultura Física	3		3
Facultad de Estomatología	18	3	21
Facultad de Enfermería	6		6
Facultad de Medicina	11	6	17
Instituto de Fisiología		2	2
SUBTOTAL	38	11	49
CIENCIAS DE LA EDUCACIÓN Y HUMANIDADES			
Escuela de Artes	3	1	4
Escuela de Lenguas	10	1	11
Facultad de Filosofía y Letras	13	4	17
Instituto de Ciencias Sociales y Humanidades	4	8	12
SUBTOTAL	30	14	44
CIENCIAS SOCIALES			
Facultad de Derecho y Ciencias Sociales	11	1	12
Facultad de Psicología	3	6	9
SUBTOTAL	14	7	21
TOTAL GENERAL	234	93	327

Fuente: Academia para el Avance de la Educación



PROFESORES CON PERFIL PROMEP POR UNIDAD ACADÉMICA O DEPENDENCIA

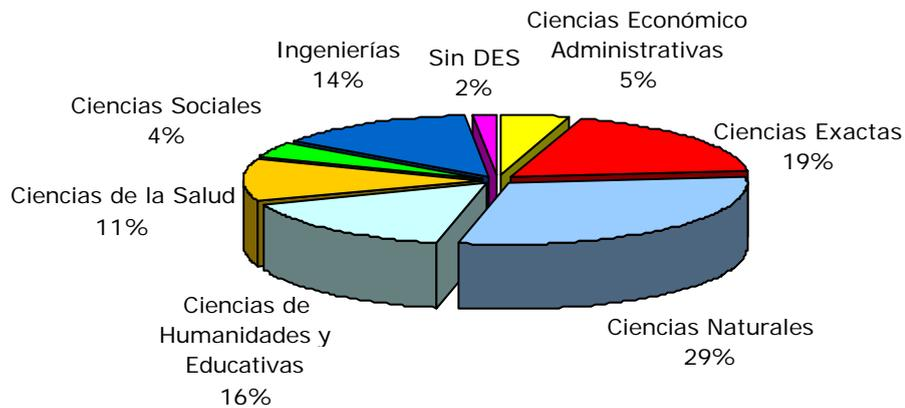
UNIDAD ACADÉMICA O DEPENDENCIA	NÚMERO
Escuela de Artes	2
Escuela de Biología	10
Escuela de Ciencias de la Comunicación	2
Escuela de Ingeniería Agrohídrica	1
Escuela de Lenguas	5
Escuela de Medicina Veterinaria y Zootecnia	6
Facultad de Administración	3
Facultad de Arquitectura	21
Facultad de Ciencias de la Computación	16
Facultad de Ciencias de la Electrónica	7
Facultad de Ciencias Físico Matemáticas	49
Facultad de Ciencias Químicas	42
Facultad de Contaduría	4
Facultad de Derecho y Ciencias Sociales	11
Facultad de Economía	9
Facultad de Enfermería	2
Facultad de Estomatología	12
Facultad de Filosofía y Letras	22
Facultad de Ingeniería	6
Facultad de Ingeniería Química	3
Facultad de Medicina	18
Facultad de Psicología	5
Instituto de Ciencias	58
Instituto de Ciencias Sociales y Humanidades	34
Instituto de Física	24
Instituto de Fisiología	11
Vicerrectoría de Docencia	1
Vicerrectoría de Investigación y Estudios de Posgrado	6
TOTAL	390

Fuente: Academia para el Avance de la Educación



PROFESORES CON PERFIL PROMEP POR DIVISIÓN DE ESTUDIOS SUPERIORES

DES	Total
Ciencias Económico-Administrativas	18
Ciencias Exactas	73
Ciencias Naturales	117
Ciencias de la Educación y Humanidades	63
Ciencias de la Salud	43
Ciencias Sociales	16
Ingeniería y Tecnología	53
Sin DES	7
TOTAL	390



Fuente: Academia para el Avance de la Educación



Benemérita Universidad Autónoma de Puebla

POBLACIÓN ESCOLAR NUEVO INGRESO Y REINGRESO, BACHILLERATO, TÉCNICO Y TÉCNICO SUPERIOR UNIVERSITARIO

UNIDAD ACADÉMICA	NUEVO INGRESO	REINGRESO	TOTAL
NIVEL MEDIO SUPERIOR			
Preparatoria Alfonso Calderón	712	1,199	1,911
Preparatoria Benito Juárez	645	1,085	1,730
Preparatoria 2 de Octubre	663	979	1,642
Preparatoria Emiliano Zapata	258	528	786
Preparatoria Enrique Cabrera (Urbana)	359	677	1,036
Preparatoria Enrique Cabrera (Regional)	441	751	1,192
Preparatoria Lázaro Cárdenas	252	455	707
Preparatoria Simón Bolívar (Regional)	441	687	1,128
TOTAL NIVEL MEDIO SUPERIOR	3,771	6,361	10,132
NIVEL TÉCNICO			
Idiomas	651	801	1,452
Música	171	141	312
Danza Folclórica Mexicana	32	26	58
TOTAL NIVEL TÉCNICO	854	968	1,822
NIVEL TÉCNICO SUPERIOR UNIVERSITARIO			
Radiología, Imagen y Radioterapia	44	23	67
TOTAL NIVEL TÉCNICO SUPERIOR UNIVERSITARIO	44	23	67



POBLACIÓN ESCOLAR NUEVO INGRESO Y REINGRESO, LICENCIATURA

PROGRAMA EDUCATIVO	NUEVO INGRESO	REINGRESO	TOTAL
CIENCIAS ECONÓMICO-ADMINISTRATIVAS			
Escuela de Ciencias de la Comunicación			
Licenciatura en Comunicación	117	345	462
Facultad de Administración			
Licenciatura en Administración de Empresas	601	1,576	2,177
Licenciatura en Administración de Empresas, Chignahuapan	45	32	77
Licenciatura en Administración de Empresas, Libres	45		45
Licenciatura en Administración de Empresas, Tehuacán	45	40	85
Licenciatura en Administración Pública y Ciencias Políticas	209	610	819
Licenciatura en Comercio Internacional	262	423	685
Licenciatura en Administración Turística	275	275	550
Licenciatura en Administración Turística, Chignahuapan	45	28	73
Facultad de Contaduría Pública			
Licenciatura en Contaduría Pública	722	2,025	2,747
Licenciatura en Contaduría Pública, Libres	39		39
Facultad de Economía			
Licenciatura en Economía	130	438	568
SUBTOTAL	2,535	5,792	8,327
CIENCIAS EXACTAS			
Facultad de Ciencias Físico Matemáticas			
Licenciatura en Física	80	181	261
Licenciatura en Física Aplicada	37	30	67
Licenciatura en Matemáticas	100	120	220
Licenciatura en Matemáticas Aplicadas	40	35	75
SUBTOTAL	257	366	623



PROGRAMA EDUCATIVO	NUEVO INGRESO	REINGRESO	TOTAL
INGENIERÍA Y TECNOLOGÍA			
Facultad de Arquitectura			
Licenciatura en Arquitectura	327	759	1,086
Licenciatura en Arquitectura, Tehuacán	45	37	82
Licenciatura en Diseño Gráfico	174	526	700
Licenciatura en Diseño Gráfico, Tehuacán	45	27	72
Licenciatura en Diseño Urbano Ambiental	140	245	385
Facultad de Ingeniería			
Ingeniería Civil	160	564	724
Ingeniería Civil, Chignahuapan	42	16	58
Ingeniería Mecánica y Eléctrica	162	442	604
Ingeniería Mecánica y Eléctrica, Chignahuapan	6		6
Ingeniería Topográfica	50	93	143
Ingeniería Industrial	165	484	649
Ingeniería Industrial, Chignahuapan	20	20	40
Ingeniería Textil	55	178	233
Ingeniería en Geofísica	50	25	75
Facultad de Ingeniería Química			
Ingeniería Química	261	1,010	1,271
Ingeniería Ambiental	150	272	422
Ingeniería en Alimentos	150	117	267
Ingeniería en Alimentos, Tehuacán	21	13	34
Facultad de Ciencias de la Computación			
Licenciatura en Ciencias de la Computación	261	914	1,175
Ingeniería en Ciencias de la Computación	403	390	793
Facultad de Ciencias de la Electrónica			
Licenciatura en Electrónica	380	911	1,291
SUBTOTAL	3,067	7,043	10,110



PROGRAMA EDUCATIVO	NUEVO INGRESO	REINGRESO	TOTAL
CIENCIAS NATURALES			
Escuela de Ingeniería Agrohidráulica			
Ingeniería Agrohidráulica	37	98	135
Ingeniería Agronómica Zootecnista	51	88	139
Escuela de Medicina Veterinaria y Zootecnia			
Medicina Veterinaria y Zootecnia	174	472	646
Escuela de Biología			
Licenciatura en Biología	210	519	729
Facultad de Ciencias Químicas			
Licenciatura en Química	42	121	163
Licenciatura en Químico Farmacobiólogo	274	850	1,124
Licenciatura en Farmacia	25	108	133
SUBTOTAL	813	2,256	3,069
CIENCIAS DE LA SALUD			
Escuela de Cultura Física			
Licenciatura en Cultura Física	189	325	514
Facultad de Enfermería			
Licenciatura en Enfermería	219	335	554
Facultad de Estomatología			
Licenciatura en Estomatología	274	790	1,064
Licenciatura en Estomatología, Tehuacán	40	39	79
Facultad de Medicina			
Medicina	603	1,830	2,433
Medicina, Tehuacán	40	86	126
Licenciatura en Biomedicina	30	59	89
Licenciatura en Fisioterapia	43	40	83
SUBTOTAL	1,438	3,504	4,942



UNIDAD ACADÉMICA	NUEVO INGRESO	REINGRESO	TOTAL
CIENCIAS DE LA EDUCACIÓN Y HUMANIDADES			
Escuela de Artes			
Licenciatura en Música	32	75	107
Licenciatura en Danza Moderna y Clásica	18	51	69
Licenciatura en Arte Dramático	65	81	146
Escuela de Lenguas			
Licenciatura en Lenguas Modernas (Docencia)	460	301	761
Licenciatura en Lenguas Modernas (Traducción)	50	101	151
Facultad de Filosofía y Letras			
Licenciatura en Antropología	76	155	231
Licenciatura en Filosofía	60	112	172
Licenciatura en Historia	99	252	351
Licenciatura en Lingüística y Literatura Hispánica	100	280	380
SUBTOTAL	960	1,408	2,368
CIENCIAS SOCIALES			
Facultad de Derecho y Ciencias Sociales			
Licenciatura en Derecho	629	1,967	2,596
Licenciatura en Derecho, Chignahuapan	49	41	90
Licenciatura en Derecho, Tehuacán	91	28	119
Licenciatura en Consultoría Jurídica	20	43	63
Licenciatura en Relaciones Internacionales	82	325	407
Licenciatura en Sociología	47	45	92
Licenciatura en Ciencias Políticas	45	84	129
Facultad de Psicología			
Licenciatura en Psicología	326	847	1,173
SUBTOTAL	1,289	3,380	4,669
TOTAL NIVEL LICENCIATURA	10,359	23,749	34,108



POBLACIÓN ESCOLAR

NUEVO INGRESO Y REINGRESO, ESPECIALIDAD

PROGRAMA EDUCATIVO	NUEVO INGRESO	REINGRESO	TOTAL
CIENCIAS ECONÓMICO-ADMINISTRATIVAS			
Facultad de Contaduría Pública			
Especialidad en Contabilidad Gerencial	7		7
Especialidad en Fiscal	36	12	48
Especialidad en Finanzas	8	10	18
SUBTOTAL	51	22	73
CIENCIAS NATURALES			
Facultad de Ciencias Químicas			
Especialidad en Inocuidad Microbiana de los Alimentos	12		12
Especialidad en Tecnología de Alimentos	4	16	20
SUBTOTAL	16	16	32
CIENCIAS DE LA SALUD			
Hospital Universitario			
Especialidad en Alergia e Inmunología Clínica	2		2
Especialidad en Anestesiología	1	10	11
Especialidad en Cardiovascular	10		10
Especialidad en Cirugía General	1	9	10
Especialidad en Cirugía Maxilofacial		6	6
Especialidad en Ginecología y Obstetricia		12	12
Especialidad en Medicina Interna		5	5
Especialidad en Oncología	7		7
Especialidad en Ortopedia y Traumatología		10	10
Especialidad en Pediatría	1	7	8
Especialidad en Perinatal	7		7
Especialidad en Radiología e Imagen		2	2

Fuente: Dirección de Administración Escolar



PROGRAMA EDUCATIVO	NUEVO INGRESO	REINGRESO	TOTAL
CIENCIAS DE LA SALUD			
Facultad de Estomatología			
Especialidad en Ortodoncia	5	5	10
SUBTOTAL	34	66	100
CIENCIAS SOCIALES			
Facultad de Psicología			
Especialidad en Orientación Educativa	18		18
SUBTOTAL	18		18
TOTAL ESPECIALIDAD	119	104	223

POBLACIÓN ESCOLAR NUEVO INGRESO Y REINGRESO, MAESTRÍA

PROGRAMA EDUCATIVO	NUEVO INGRESO	REINGRESO	TOTAL
CIENCIAS ECONÓMICO-ADMINISTRATIVAS			
Facultad de Administración			
Maestría en Administración de Pequeñas y Medianas Empresas	141	143	284
Maestría en Administración y Gestión de Instituciones Educativas	51	39	90
Maestría en Gobierno y Administración	40	29	69
Facultad de Contaduría Pública			
Maestría en Administración	76	68	144
Maestría en Contribuciones	96	31	127
Facultad de Economía			
Maestría en Economía	9	14	23
SUBTOTAL	413	324	737
CIENCIAS EXACTAS			
Facultad de Ciencias Físico Matemáticas			
Maestría en Matemáticas	5	32	37
Maestría en Optoelectrónica	7	29	36
Instituto de Física			
Maestría en Física	6	5	11
Maestría en Ciencias de Materiales	2	9	11
Instituto de Ciencias			
Maestría en Dispositivos Semiconductores	9	2	11
SUBTOTAL	29	77	106
INGENIERÍA Y TECNOLOGÍA			
Facultad de Arquitectura			
Maestría En Conservación Del Patrimonio Edificado		13	13
Maestría en Diseño Arquitectónico		20	20
Maestría en Ordenamiento del Territorio		14	14
Maestría en Tecnologías de la Arquitectura		10	10



PROGRAMA EDUCATIVO	NUEVO INGRESO	REINGRESO	TOTAL
Facultad de Ingeniería			
Maestría en Ingeniería de Construcción	34	18	52
Maestría en Ingeniería Geotecnia	7	2	9
Maestría en Valuación	25	30	55
Maestría en Ingeniería Ambiental	20	14	34
Maestría en Ingeniería de Tránsito y Transporte	14	11	25
Maestría en Ingeniería Estructural	13	16	29
Facultad de Ingeniería Química			
Maestría en Ingeniería Química (Proyectos)	9	11	20
Facultad de Ciencias de la Computación	0	0	0
Maestría en Computación	22	64	86
Facultad de Ciencias de la Electrónica			
Maestría en Ciencias de la Electrónica	12	8	20
SUBTOTAL	156	231	387
CIENCIAS NATURALES			
Facultad de Ciencias Químicas			
Maestría en Ciencias Químicas	15	22	37
Instituto de Ciencias			
Maestría en Ciencias Ambientales	8	12	20
Maestría en Microbiología	16	22	38
Maestría en Educación en Ciencias		35	35
SUBTOTAL	39	91	130
CIENCIAS DE LA SALUD			
Escuela de Cultura Física			
Maestría en Ciencias y Juegos Deportivos		32	32
Facultad de Enfermería			
Maestría en Enfermería	17	16	33
Facultad de Medicina			
Maestría en Administración de Servicios de Salud	13	20	33
Maestría en Cs. Médicas e Investigación Clínica	8	7	15



UNIDAD ACADÉMICA	NUEVO INGRESO	REINGRESO	TOTAL
CIENCIAS DE LA SALUD			
Facultad de Estomatología			
Maestría en Estomatología Integral	3	7	10
Maestría en Estomatología Pediátrica	4	8	12
Maestría en Ortodoncia	4	8	12
Instituto de Ciencias Fisiológicas			
Maestría en Ciencias Fisiológicas	4	4	8
SUBTOTAL	53	102	155
CIENCIAS DE LA EDUCACIÓN Y HUMANIDADES			
Facultad de Filosofía y Letras			
Maestría en Educación Superior	26	11	37
Maestría en Estética y Arte	16	12	28
Maestría en Literatura Mexicana	13	17	30
Maestría en Cs. Sociales con área de concentración en Historia	7		7
Instituto de Ciencias Sociales y Humanidades			
Maestría en Ciencias del Lenguaje	17		17
Maestría en Historia	14		14
Maestría en Historia del Arte	11		11
Maestría en Sociología	16		16
SUBTOTAL	120	40	160
CIENCIAS SOCIALES			
Facultad de Derecho y Ciencias Sociales			
Maestría en Ciencias Políticas	8	9	17
Maestría en Derecho	68	125	193
Facultad de Psicología			
Maestría en Psicología Social	15		15
Maestría en Diagnóstico y Rehabilitación Neuropsicológica	6		6
SUBTOTAL	97	134	231
TOTAL MAESTRÍA	907	999	1,906



NUEVO INGRESO Y REINGRESO, DOCTORADO

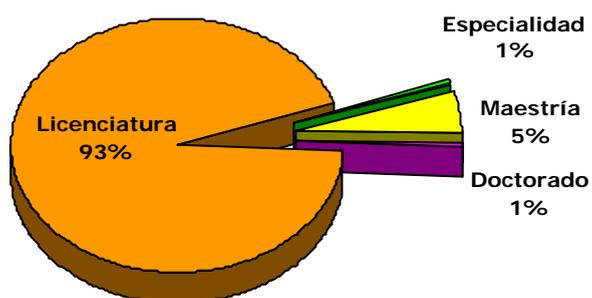
PROGRAMA EDUCATIVO	NUEVO INGRESO	REINGRESO	TOTAL
CIENCIAS EXACTAS			
Facultad de Ciencias Físico Matemáticas			
Doctorado en Matemáticas	1	18	19
Doctorado en Optoelectrónica	7	20	27
Instituto de Física			
Doctorado en Física	1	6	7
Doctorado en Ciencia de Materiales	2	2	4
SUBTOTAL	11	46	57
CIENCIAS NATURALES			
Facultad de Ciencias Químicas			
Doctorado en Ciencias Químicas	8	29	37
Instituto de Ciencias			
Doctorado en Ciencias Ambientales	8	8	16
Doctorado en Microbiología		3	3
SUBTOTAL	16	40	56
CIENCIAS DE LA SALUD			
Instituto de Fisiología			
Doctorado en Ciencias Fisiológicas	4	7	11
SUBTOTAL	4	7	11
CIENCIAS SOCIALES			
Facultad de Derecho y Ciencias Sociales			
Doctorado en Derecho	27	13	40



PROGRAMA EDUCATIVO	NUEVO INGRESO	REINGRESO	TOTAL
CIENCIAS DE LA EDUCACIÓN Y HUMANIDADES			
Instituto de Ciencias Sociales y Humanidades			
Doctorado en Ciencias del Lenguaje	4		4
Doctorado en Historia	5		5
Doctorado en Historia del Arte	1		1
Doctorado en Sociología	5		5
SUBTOTAL	42	13	55
TOTAL DOCTORADO	73	106	179
TOTAL GENERAL POSGRADO	1,099	1,209	2,308

Fuente: Dirección de Administración Escolar

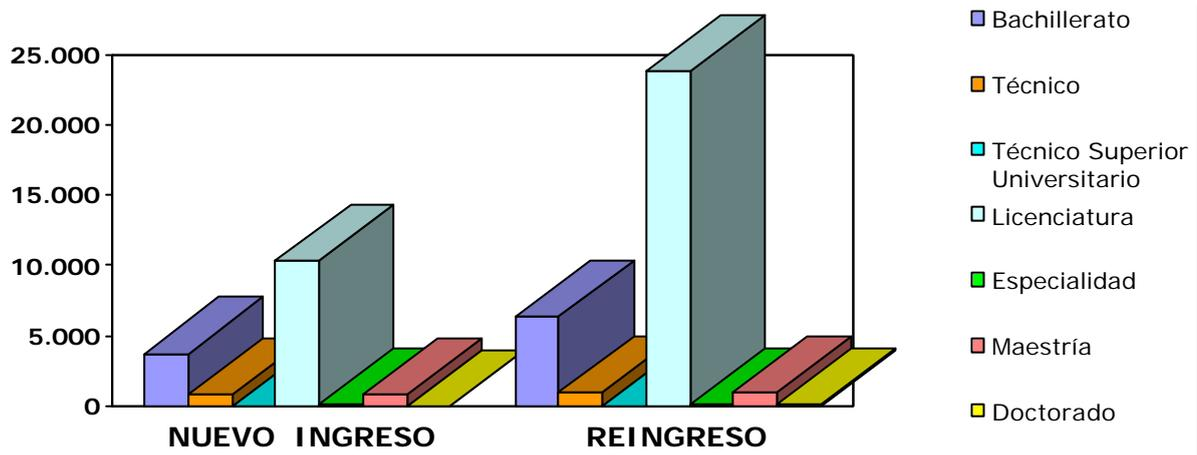
PORCENTAJE TOTAL DE LA MATRÍCULA POR NIVEL



NUEVO INGRESO Y REINGRESO POR NIVEL EDUCATIVO

NIVEL	NUEVO INGRESO	REINGRESO	TOTAL
Bachillerato	3,771	6,361	10,132
Técnico	854	968	1,822
Técnico Superior Universitario	44	23	67
Licenciatura	10,359	23,749	34,108
Especialidad	119	104	223
Maestría	907	999	1,906
Doctorado	73	106	179
TOTAL GENERAL	16,127	32,310	48,437

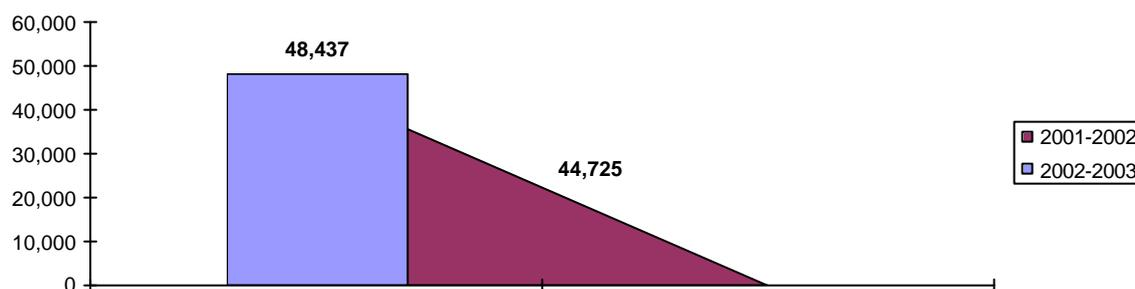
Fuente: Dirección de Administración Escolar. Ciclo Escolar 2002-2003



VARIACIÓN DE LA POBLACIÓN ESCOLAR POR NIVEL EDUCATIVO

NIVEL	POBLACIÓN ESCOLAR		VARIACIÓN
	2001-2002	2002-2003	
Bachillerato	9,845	10,132	287
Técnico	1,563	1,822	259
Técnico Superior Universitario	77	67	-10
Licenciatura	31,218	34,108	2890
Especialidad	296	223	-73
Maestría	1,531	1,906	375
Doctorado	120	179	59
TOTAL GENERAL	44,650	48,437	3,787

Fuente: Dirección de Administración Escolar



POBLACIÓN ESCOLAR POR SEXO, BACHILLERATO, TÉCNICO Y TÉCNICO SUPERIOR UNIVERSITARIO

UNIDAD ACADÉMICA	HOMBRES	MUJERES	TOTAL
NIVEL MEDIO SUPERIOR			
Preparatoria Alfonso Calderón	953	958	1,911
Preparatoria Benito Juárez	905	825	1,730
Preparatoria 2 de Octubre	830	812	1642
Preparatoria Emiliano Zapata	370	416	786
Preparatoria Enrique Cabrera (Urbana)	474	562	1,036
Preparatoria Enrique Cabrera (Regional)	568	624	1,192
Preparatoria Lázaro Cárdenas	303	404	707
Preparatoria Simón Bolívar (Regional)	450	678	1,128
SUBTOTAL	4,853	5,279	10,132
NIVEL TÉCNICO			
Idiomas	665	787	1,452
Música	241	129	370
Enfermería			
SUBTOTAL	906	916	1,822
NIVEL TÉCNICO SUPERIOR UNIVERSITARIO			
Técnico Profesional Universitario Asociado en Radiología, Imagen y Radioterapia	29	38	67
SUBTOTAL	29	38	67



POBLACIÓN ESCOLAR POR SEXO LICENCIATURA

UNIDAD ACADÉMICA	HOMBRES	MUJERES	TOTAL
CIENCIAS ECONÓMICO-ADMINISTRATIVAS			
Escuela de Ciencias de la Comunicación			
Licenciatura en Comunicación	178	284	462
Facultad de Administración			
Licenciatura en Administración de Empresas	1,009	1,168	2,177
Licenciatura en Administración de Empresas, Chignahuapan	31	46	77
Licenciatura en Administración de Empresas, Libres	16	29	45
Licenciatura en Administración de Empresas, Tehuacán	25	60	85
Licenciatura en Administración Pública y Ciencias Políticas	381	438	819
Licenciatura en Comercio Internacional	251	434	685
Licenciatura en Administración Turística	164	386	550
Licenciatura en Administración Turística, Chignahuapan	20	53	73
Facultad de Contaduría Pública			
Licenciatura en Contaduría Pública	1,049	1,698	2,747
Licenciatura en Contaduría Pública, Libres	17	22	39
Facultad de Economía			
Licenciatura en Economía	333	235	568
SUBTOTAL	3,474	4,853	8,327
CIENCIAS EXACTAS			
Facultad de Ciencias Físico Matemáticas			
Licenciatura en Física	173	88	261
Licenciatura en Física Aplicada	53	14	67
Licenciatura en Matemáticas	139	81	220
Licenciatura en Matemáticas Aplicadas	46	29	75
SUBTOTAL	411	212	623



UNIDAD ACADÉMICA	HOMBRES	MUJERES	TOTAL
INGENIERÍA Y TECNOLOGÍA			
Facultad de Arquitectura			
Licenciatura en Arquitectura	717	369	1,086
Licenciatura en Arquitectura, Tehuacán	59	23	82
Licenciatura en Diseño Gráfico	348	352	700
Licenciatura en Diseño Gráfico, Tehuacán	32	40	72
Licenciatura en Diseño Urbano Ambiental	213	172	385
Facultad de Ingeniería			
Ingeniería Civil	664	60	724
Ingeniería Civil, Chignahuapan	48	10	58
Ingeniería Mecánica y Eléctrica	577	27	604
Ingeniería Mecánica y Eléctrica, Chignahuapan	6		6
Ingeniería Topográfica	127	16	143
Ingeniería Industrial	442	207	649
Ingeniería Industrial, Chignahuapan	38	2	40
Ingeniería Textil	144	89	233
Ingeniería en Geofísica	54	21	75
Facultad de Ingeniería Química			
Ingeniería Química	657	614	1,271
Ingeniería Ambiental	245	177	422
Ingeniería en Alimentos	64	203	267
Ingeniería en Alimentos, Tehuacán	8	26	34
Facultad de Ciencias de la Computación			
Licenciatura en Ciencias de la Computación	802	373	1,175
Ingeniería en Ciencias de la Computación	606	187	793
Facultad de Ciencias de la Electrónica			
Licenciatura en Electrónica	1,175	116	1,291
SUBTOTAL	7,026	3,084	10,110



UNIDAD ACADÉMICA	HOMBRES	MUJERES	TOTAL
CIENCIAS NATURALES			
Escuela de Ingeniería Agrohidráulica			
Ingeniería Agrohidráulica	93	42	135
Ingeniería Agronómica Zootecnista	95	44	139
Escuela de Medicina Veterinaria y Zootecnia			
Medicina Veterinaria y Zootecnia	460	186	646
Escuela de Biología			
Licenciatura en Biología	268	461	729
Facultad de Ciencias Químicas			
Licenciatura en Química	66	97	163
Licenciatura en Químico Farmacobiólogo	331	793	1,124
Licenciatura en Farmacia	40	93	133
SUBTOTAL	1,353	1,716	3,069
CIENCIAS DE LA SALUD			
Escuela de Cultura Física			
Licenciatura en Cultura Física	189	325	514
Facultad de Enfermería			
Licenciatura en Enfermería	219	335	554
Licenciatura en Enfermería, Tehuacán			
Facultad de Estomatología			
Licenciatura en Estomatología	274	790	1,064
Licenciatura en Estomatología, Tehuacán	22	57	79
Facultad de Medicina			
Medicina	1,107	1,326	2,433
Medicina, Tehuacán	63	63	126
Licenciatura en Biomedicina	36	53	89
Licenciatura en Fisioterapia	16	67	83
SUBTOTAL	1,926	3,016	4,942

Fuente: Dirección de Administración Escolar



UNIDAD ACADÉMICA	HOMBRES	MUJERES	TOTAL
CIENCIAS DE LA EDUCACIÓN Y HUMANIDADES			
Escuela de Artes			
Licenciatura en Música	75	32	107
Licenciatura en Danza Moderna y Clásica	10	59	69
Licenciatura en Arte Dramático	51	95	146
Escuela de Lenguas Modernas			
Licenciatura en Lenguas Modernas (Docencia)	205	556	761
Licenciatura en Lenguas Modernas (Traducción)	33	118	151
Facultad de Filosofía y Letras			
Licenciatura en Antropología	94	137	231
Licenciatura en Filosofía	90	82	172
Licenciatura en Historia	160	191	351
Licenciatura en Lingüística y Literatura Hispánica	125	255	380
SUBTOTAL	843	1,525	2,368
CIENCIAS SOCIALES			
Facultad de Derecho y Ciencias Sociales			
Licenciatura en Derecho	1,367	1,229	2,596
Licenciatura en Derecho, Chignahuapan	40	50	90
Licenciatura en Derecho, Tehuacán	51	68	119
Licenciatura en Consultoría Jurídica	25	38	63
Licenciatura en Relaciones Internacionales	131	276	407
Licenciatura en Sociología	40	52	92
Licenciatura en Ciencias Políticas	72	57	129
Facultad de Psicología			
Licenciatura en Psicología	268	905	1,173
SUBTOTAL	1,994	2,675	4,669
TOTAL NIVEL LICENCIATURA	17,083	17,025	34,108



POBLACIÓN ESCOLAR POR SEXO ESPECIALIDAD

	HOMBRES	MUJERES	TOTAL
CIENCIAS ECONÓMICO-ADMINISTRATIVAS			
Facultad de Contaduría Pública			
Especialidad en Contabilidad Gerencial	3	4	7
Especialidad en Fiscal	17	31	48
Especialidad en Finanzas	9	9	18
SUBTOTAL	29	44	73
CIENCIAS NATURALES			
Facultad de Ciencias Químicas			
Especialidad en Inocuidad Microbiana de los Alimentos	4	8	12
Especialidad en Tecnología de Alimentos	6	14	20
SUBTOTAL	10	22	32
CIENCIAS DE LA SALUD			
Hospital Universitario			
Especialidad en Alergia e Inmunología Clínica		2	2
Especialidad en Anestesiología	4	7	11
Especialidad en Cardiovascular	1	9	10
Especialidad en Cirugía General	9	1	10
Especialidad en Cirugía Maxilofacial	3	3	6
Especialidad en Ginecología y Obstetricia	4	8	12
Especialidad en Medicina Interna	2	3	5
Especialidad en Oncología		7	7
Especialidad en Ortopedia y Traumatología	9	1	10
Especialidad en Pediatría	4	4	8
Especialidad en Perinatal		7	7
Especialidad en Radiología e Imagen	1	1	2



	HOMBRES	MUJERES	TOTAL
CIENCIAS DE LA SALUD			
Facultad de Estomatología			
Especialidad en Ortodoncia	4	6	10
SUBTOTAL	41	59	100
CIENCIAS SOCIALES			
Facultad de Psicología			
Especialidad en Orientación Educativa	3	15	18
SUBTOTAL	3	15	18
TOTAL ESPECIALIDAD	83	140	223

POBLACIÓN ESCOLAR POR SEXO, MAESTRÍA

UNIDAD ACADÉMICA	HOMBRES	MUJERES	TOTAL
CIENCIAS ECONÓMICO-ADMINISTRATIVAS			
Facultad de Administración			
Maestría en Administración de Pequeñas y Medianas Empresas	155	129	284
Maestría en Administración y Gestión de Instituciones Educativas	47	43	90
Maestría en Gobierno y Administración	44	25	69
Facultad de Contaduría Pública			
Maestría en Administración	70	74	144
Maestría en Contribuciones	78	49	127
Facultad de Economía			
Maestría en Economía	15	8	23
SUBTOTAL	409	328	737
CIENCIAS EXACTAS			
Facultad de Ciencias Físico Matemáticas			
Maestría en Matemáticas	26	11	37
Maestría en Optoelectrónica	27	9	36
Instituto de Física			
Maestría en Física	8	3	11
Maestría en Ciencias de Materiales	9	2	11
Instituto de Ciencias			
Maestría en Dispositivos Semiconductores	11		11
SUBTOTAL	81	25	106
INGENIERÍA Y TECNOLOGÍA			
Facultad de Arquitectura			
Maestría en Conservación del Patrimonio Edificado	6	7	13
Maestría en Diseño Arquitectónico	12	8	20
Maestría en Ordenamiento del Territorio	9	5	14
Maestría en Tecnologías de la Arquitectura	6	4	10



UNIDAD ACADÉMICA	HOMBRES	MUJERES	TOTAL
Facultad de Ingeniería			
Maestría en Ingeniería de Construcción	42	10	52
Maestría en Ingeniería Geotecnia	6	3	9
Maestría en Valuación	41	14	55
Maestría en Ingeniería Ambiental	24	10	34
Maestría en Ingeniería de Tránsito y Transporte	22	3	25
Maestría en Ingeniería Estructural	26	3	29
Facultad de Ingeniería Química			
Maestría en Ingeniería Química (Proyectos)	12	8	20
Facultad de Ciencias de la Computación			
Maestría en Computación	60	26	86
Facultad de Ciencias de la Electrónica			
Maestría en Ciencias de la Electrónica	15	5	20
SUBTOTAL	281	106	387
CIENCIAS NATURALES			
Facultad de Ciencias Químicas			
Maestría en Ciencias Químicas	20	17	37
Instituto de Ciencias			
Maestría en Ciencias Ambientales	8	12	20
Maestría en Microbiología	11	27	38
Maestría en Educación en Ciencias	18	17	35
SUBTOTAL	57	73	130
CIENCIAS DE LA SALUD			
Escuela de Cultura Física			
Maestría en Ciencias y Juegos Deportivos	26	6	32
Facultad de Enfermería			
Maestría en Enfermería	1	32	33
Facultad de Medicina			
Maestría en Administración de Servicios de Salud	17	16	33
Maestría en Cs. Médicas e Investigación Clínica	10	5	15



UNIDAD ACADÉMICA	HOMBRES	MUJERES	TOTAL
CIENCIAS DE LA SALUD			
Facultad de Estomatología			
Maestría en Estomatología Integral	5	5	10
Maestría en Estomatología Pediátrica	3	9	12
Maestría en Ortodoncia	3	9	12
Instituto de Ciencias Fisiológicas			
Maestría en Ciencias Fisiológicas	3	5	8
SUBTOTAL	68	87	155
CIENCIAS DE LA EDUCACIÓN Y HUMANIDADES			
Facultad de Filosofía y Letras			
Maestría en Educación Superior	12	25	37
Maestría en Estética y Arte	13	15	28
Maestría en Literatura Mexicana	9	21	30
Maestría en Cs. Sociales con área de concentración en Historia	5	2	7
Instituto de Ciencias Sociales y Humanidades			
Maestría en Ciencias del Lenguaje	3	14	17
Maestría en Historia	6	8	14
Maestría en Historia del Arte	5	6	11
Maestría en Sociología	7	9	16
SUBTOTAL	60	100	160
CIENCIAS SOCIALES			
Facultad de Derecho y Ciencias Sociales			
Maestría en Ciencias Políticas	11	6	17
Maestría en Derecho	106	87	193
Facultad de Psicología			
Maestría en Psicología Social	4	11	15
Maestría en Diagnóstico y Rehabilitación Neuropsicológica	1	5	6
SUBTOTAL	122	109	231
TOTAL MAESTRÍA	1,078	828	1,906



POBLACIÓN ESCOLAR POR SEXO, DOCTORADO

UNIDAD ACADÉMICA	HOMBRES	MUJERES	TOTAL
CIENCIAS EXACTAS			
Facultad de Ciencias Físico Matemáticas			
Doctorado en Matemáticas	12	7	19
Doctorado en Optoelectrónica	25	2	27
Instituto de Física			
Doctorado en Física	4	3	7
Doctorado en Ciencia de Materiales	2	2	4
SUBTOTAL	43	14	57
CIENCIAS NATURALES			
Facultad de Ciencias Químicas			
Doctorado en Ciencias Químicas	14	23	37
Instituto de Ciencias			
Doctorado en Ciencias Ambientales	14	2	16
Doctorado en Microbiología		3	3
SUBTOTAL	28	28	56
CIENCIAS DE LA SALUD			
Instituto de Fisiología			
Doctorado en Ciencias Fisiológicas	6	5	11
SUBTOTAL	6	5	11
CIENCIAS SOCIALES			
Facultad de Derecho y Ciencias Sociales			
Doctorado en Derecho	28	12	40
SUBTOTAL	28	12	40



UNIDAD ACADÉMICA	HOMBRES	MUJERES	TOTAL
CIENCIAS DE LA EDUCACIÓN Y HUMANIDADES			
Instituto de Ciencias Sociales y Humanidades			
Doctorado en Ciencias del Lenguaje		4	4
Doctorado en Historia	4	1	5
Doctorado en Historia del Arte	1		1
Doctorado en Sociología	3	2	5
SUBTOTAL	36	19	55
TOTAL DOCTORADO	113	66	179
TOTAL GENERAL POSGRADO	1,274	1,034	2,308

Fuente: Dirección de Administración Escolar



MATRÍCULA TOTAL POR SEXO Y NIVEL EDUCATIVO

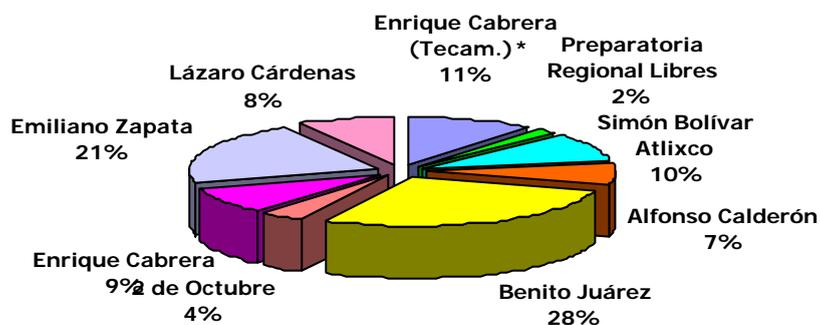
NIVEL	HOMBRES	MUJERES	TOTAL
Bachillerato	4,853	5,279	10,132
Técnico	906	916	1,822
Técnico Superior Universitario	29	38	67
Licenciatura	17,083	17,025	34,108
Especialidad	83	140	223
Maestría	1,078	828	1,906
Doctorado	113	66	179
TOTAL GENERAL	24,145	24,292	48,437

Fuente: Dirección de Administración Escolar



ASPIRANTES A NIVEL MEDIO SUPERIOR PARA EL PERIODO 2003-2004

UNIDAD ACADÉMICA	ASPIRANTES
Preparatoria 2 de Octubre	274
Preparatoria Alfonso Calderón	477
Preparatoria Benito Juárez	1,932
Preparatoria Emiliano Zapata	1,456
Preparatoria Enrique Cabrera	630
Preparatoria Enrique Cabrera (Regional)	743
Preparatoria Lázaro Cárdenas	585
Preparatoria Regional Libres	149
Preparatoria Simón Bolívar (Regional)	666
TOTAL NIVEL MEDIO SUPERIOR	6,912



ASPIRANTES A NIVEL TÉCNICO Y TÉCNICO SUPERIOR UNIVERSITARIO PARA EL PERIODO 2003-2004

UNIDAD ACADÉMICA	ASPIRANTES
Escuela de Lenguas	
Idioma Alemán	93
Idioma Francés	119
Idioma Inglés	510
Idioma Japonés	22
Idioma Italiano	15
Escuela de Música	
Técnico en Danza Folklórica M.	24
Técnico en Música	372
TOTAL NIVEL TÉCNICO	1,155
Facultad de Medicina	
Radiología, Imagen y Radioterapia	141
TOTAL NIVEL TÉCNICO SUPERIOR UNIVERSITARIO	141

Fuente: Dirección de Administración Escolar



ASPIRANTES A NIVEL SUPERIOR POR PROGRAMA PARA EL PERIODO 2003-2004

ÁREA DE CONOCIMIENTO	PROGRAMA	ASPIRANTES
CIENCIAS ECONÓMICO ADMINISTRATIVAS	Administración de Empresas	1,417
	Administración Turística	1,012
	Comercio Internacional	725
	Comunicación	817
	Contaduría Pública	1,278
	Administración Turística (Chignahuapan)	32
	Administración Pública y Ciencias Políticas	298
	Administración Empresas (Chignahuapan)	52
	Administración de Empresas (Libres)	37
	Contaduría Pública (Libres)	27
	Administración de Empresas (Tehuacán)	84
Economía	174	
SUBTOTAL		5,953
CIENCIAS EXACTAS	Física	68
	Física Aplicada	41
	Matemáticas Aplicadas	40
	Matemáticas	77
SUBTOTAL		226



DES	PROGRAMA	ASPIRANTES
CIENCIAS DE LA EDUCACIÓN Y HUMANIDADES	Antropología	71
	Filosofía	67
	Historia	106
	Arte Dramático	41
	Lingüística y Literatura Hispánica	106
	Lenguas Modernas Francés	66
	Lenguas Modernas Inglés	542
	Licenciatura en Música	21
	Lic. en Composición Musical	2
	Licenciatura en Piano	1
	Danza Moderna y Clásica	28
SUBTOTAL		1,051
INGENIERÍA Y TECNOLOGÍA	Arquitectura	956
	Ciencias de la Computación	511
	Diseño Gráfico	792
	Diseño Urbano Ambiental	65
	Electrónica	441
	Ingeniería en Alimentos	194
	Ingeniería Ambiental	85
	Ingeniería en Ciencias de la Computación	983
	Ingeniería Civil	389
	Ingeniería Geofísica	38
	Ingeniería Industrial	704
	Ingeniería Mecánica y Eléctrica	591
	Ingeniería Química	292
	Ingeniería Topográfica y Geodesta	30
	Ingeniería Textil	45
	Ingeniería en Alimentos (Tehuacán)	19
	Ingeniería Civil (Chignahuapan)	1
Diseño Gráfico (Tehuacán)	30	
Arquitectura (Tehuacán)	50	
SUBTOTAL		6,216



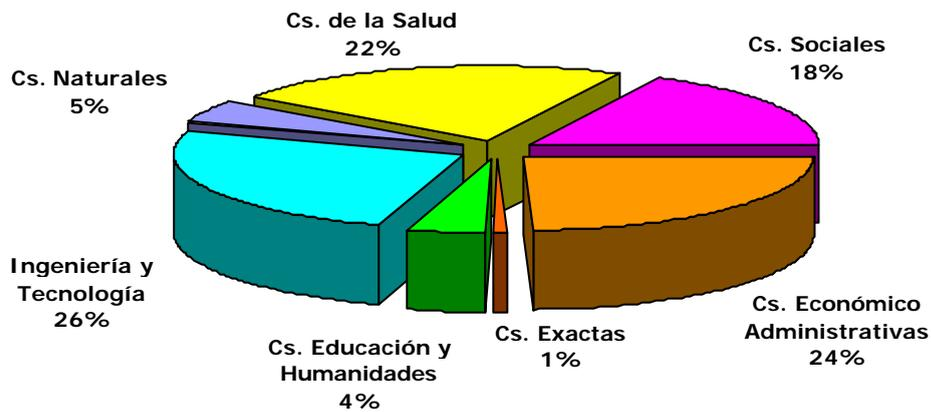
DES	PROGRAMA	ASPIRANTES
CIENCIAS NATURALES	Biología	273
	Farmacia	23
	Ingeniería Agrohidráulica	35
	Ingeniero Agrónomo Zootecnista	26
	Medicina Veterinaria y Zootecnia	222
	Químico Farmacobiólogo	545
	Química	42
	Medicina Veterinaria y Zootecnia (Libres)	15
SUBTOTAL		1,181
CIENCIAS DE LA SALUD	Enfermería	209
	Estomatología	949
	Biomedicina	115
	Cultura Física	296
	Fisioterapia	399
	Medicina	3,058
	Estomatología (Tehuacán)	77
	Regional Medicina (Tehuacán)	259
	Enfermería (Zacapoaxtla)	14
	Fisioterapia (Zacapoaxtla)	22
	Medicina (Zacapoaxtla)	82
SUBTOTAL		5,480
CIENCIAS SOCIALES	Consultoría Jurídica	34
	Derecho	2,403
	Ciencias Políticas	101
	Relaciones Internacionales	333
	Sociología	66
	Psicología	1,124
	Derecho (Chignahuapan)	90
	Derecho (Tehuacán)	142
SUBTOTAL		4,293
TOTAL		24,400

Fuente: Dirección de Administración Escolar



ASPIRANTES POR DES Y NIVEL

ÁREA DE CONOCIMIENTO	ASPIRANTES
Cs. Económico Administrativas	5,953
Cs. Exactas	226
Cs. de la Educación y Humanidades	1,051
Ingeniería y Tecnología	6,216
Cs. Naturales	1,181
Cs. de la Salud	5,480
Cs. Sociales	4,293
Total Nivel Superior	24,400
Total Nivel Técnico Superior Universitario	141
Total Nivel Técnico	1,155
TOTAL GENERAL	25,696



PROGRAMAS DE LICENCIATURA CON MAYOR DEMANDA INCLUYE OFERTA REGIONAL

PROGRAMA	ASPIRANTES	% ACUMULADO
Medicina ■	3,399	13.2
Derecho ■	2,635	23.5
Administración de Empresas ■	1,590	29.7
Contaduría Pública ■	1,305	34.7
Psicología	1,124	39.1
Administración Turística ■	1,044	43.2
Estomatología	1,026	47.2
Arquitectura	1,006	51.1
Ing. Ciencias de la Computación ■	983	54.9
Comunicación	817	58.1
Diseño Gráfico	802	61.2
Subtotal	15,731	61.2
Restantes 63 programas	9,965	38.8
Total	25,696	100.0

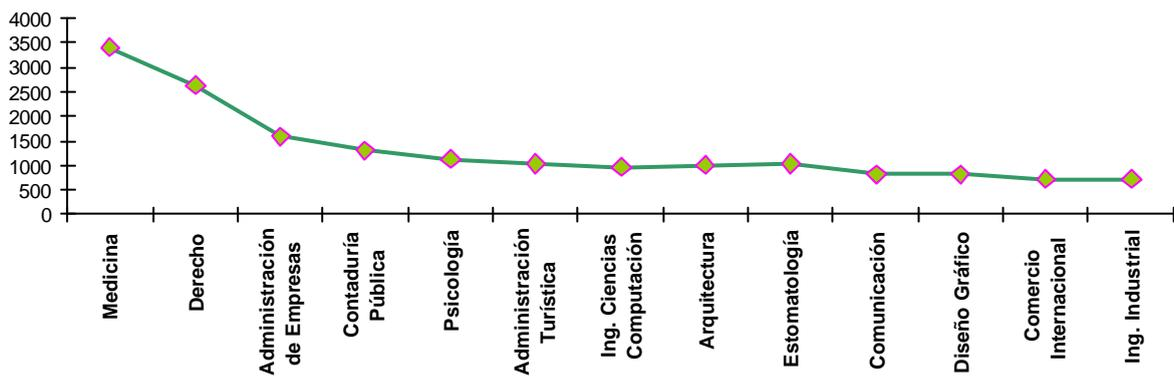
Fuente: Dirección de Administración Escolar

- Programas tradicionalmente demandados
- Programas de reciente creación



PROGRAMAS DE LICENCIATURA CON MAYOR DEMANDA INCLUYE OFERTA REGIONAL

PROGRAMA	ASPIRANTES 2002-2003	ASPIRANTES 2003-2004
Medicina	3,164	3,399
Derecho	2,325	2,635
Administración de Empresas	1,417	1,590
Contaduría Pública	1,277	1,305
Psicología	978	1,124
Administración Turística	927	1,044
Ing. Ciencias de la Computación	1,010	983
Arquitectura	857	1,006
Estomatología	896	1,026
Comunicación	892	817
Diseño Gráfico	844	802
Comercio Internacional	604	725
Ingeniería Industrial	850	704



Fuente: Dirección de Administración Escolar



**ALUMNOS POR PROFESOR
DE TIEMPO COMPLETO Y MEDIO TIEMPO
POR UNIDAD ACADÉMICA**

UNIDAD ACADÉMICA	ALUMNOS	TC y MT	RELACIÓN
BACHILLERATO			
Preparatoria Alfonso Calderón	1,911	67	28.53
Preparatoria Benito Juárez	1,730	65	26.62
Preparatoria 2 de Octubre	1,642	55	29.86
Preparatoria Emiliano Zapata	786	51	15.42
Preparatoria Enrique Cabrera (Urbana)	1,036	49	21.15
Preparatoria Enrique Cabrera (Regional)	1,192	35	34.06
Preparatoria Lázaro Cárdenas	707	38	18.61
Preparatoria Simón Bolívar (Regional)	1,128	40	28.20
TOTAL NIVEL MEDIO SUPERIOR	10,132	400	25.33
NIVEL LICENCIATURA			
CIENCIAS ECONÓMICO ADMINISTRATIVAS			
Facultad de Administración	4,511	90	50.13
Facultad de Contaduría Pública	2,786	77	36.19
Facultad de Economía	568	45	12.63
Escuela de Ciencias de la Comunicación	462	15	30.80
SUBTOTAL	8,327	227	36.68
CIENCIAS EXACTAS			
Facultad de Ciencias Físico Matemáticas	623	88	7.08
SUBTOTAL	623	88	7.08

TC: Tiempo Completo, MT: Medio Tiempo, HC: Hora Clase



UNIDAD ACADÉMICA	ALUMNOS	TC y MT	RELACIÓN
CIENCIAS NATURALES			
Escuela de Biología	729	24	30.38
Facultad de Ciencias Químicas	1,420	124	11.46
Escuela de Ingeniería Agrohidráulica	274	20	13.70
Escuela de Medicina Veterinaria y Zootecnia	646	33	19.58
SUBTOTAL	3,069	201	15.27
INGENIERÍA Y TECNOLOGÍA			
Facultad de Arquitectura	2,325	130	17.89
Facultad de Ciencias de la Computación	1,968	68	28.95
Facultad de Ciencias de la Electrónica	1,291	50	25.82
Facultad de Ingeniería	2,532	97	26.11
Facultad de Ingeniería Química	1,994	58	34.38
SUBTOTAL	10,110	403	25.09
CIENCIAS DE LA SALUD			
Escuela de Cultura Física	514	8	64.25
Facultad de Enfermería	554	41	13.52
Facultad de Estomatología	1,143	104	10.99
Facultad de Medicina	2,731	159	17.18
SUBTOTAL	4,942	312	15.84

TC: Tiempo Completo, MT: Medio Tiempo, HC: Hora Clase

UNIDAD ACADÉMICA	ALUMNOS	TC y MT	RELACIÓN
CIENCIAS DE LA EDUCACIÓN Y HUMANIDADES			
Escuela de Artes	322	53	6.08
Escuela de Lenguas	912	117	7.80
Facultad de Filosofía y Letras	1,134	70	16.20
SUBTOTAL	2,368	240	9.87
CIENCIAS SOCIALES			
Facultad de Derecho y Ciencias Sociales	3,496	73	47.89
Facultad de Psicología	1,173	71	16.52
SUBTOTAL	4,669	144	32.43
TOTAL LICENCIATURA			
	34,108	1,615	21.12
TOTAL GENERAL			
	44,240	2,015	21.96

Fuente: Vicerrectoría de Presupuesto, Planeación e Investigación Institucional



PROGRAMA INSTITUCIONAL DE BECAS BACHILLERATO, TÉCNICO Y TÉCNICO SUPERIOR UNIVERSITARIO

UNIDAD ACADÉMICA	EXCELENCIA ACADÉMICA	DESEMPEÑO ACADÉMICO	DESEMPEÑO ARTÍSTICO	DESEMPEÑO DEPORTIVO	APTITUD ACADÉMICA	TOTAL
PREPARATORIAS						
Alfonso Calderón	1	59			1	61
Benito Juárez	1	76		5	1	83
Emiliano Zapata	1	43	1	1	1	47
Enrique Cabrera Urbana	2	46	1	3	1	53
Enrique Cabrera Regional	1	46	2		1	50
Lázaro Cárdenas	1	33	4	1	1	40
Simón Bolívar Regional	2	48		1	1	52
2 de Octubre de 1968	1	63	1	1		66
Libres Regional					1	1
SUBTOTAL	10	414	9	12	8	453
TÉCNICO						
ESCUELA DE ARTES						
Danza Folclórica	1	3	6		1	11
Música	1	11	5		1	18
ESCUELA DE LENGUAS						
Idioma Alemán	1	10				11
Idioma Francés		3			1	4
Idioma Inglés	1	12			1	14
Idioma Italiano		2			1	3
Idioma Japonés				1	1	2
SUBTOTAL	4	41	11	1	6	63
TÉCNICO SUPERIOR UNIVERSITARIO						
Profesional Universitario en Radiología, Imagen y Radioterapia	1				1	2
SUBTOTAL	1				1	2



PROGRAMA INSTITUCIONAL DE BECAS NIVEL LICENCIATURA

UNIDAD ACADÉMICA	EXCELENCIA ACADÉMICA	DESEMPEÑO ACADÉMICO	DESEMPEÑO ARTÍSTICO	DESEMPEÑO DEPORTIVO	DESEMPEÑO DE APTITUD ACADÉMICA	TOTAL
CIENCIAS ECONÓMICO ADMINISTRATIVAS						
Comunicación	1	30			1	32
Administración de Empresas	1	75	2	4	1	83
Administración de Empresas, Chignahuapan		2			1	3
Administración de Empresas, Libres		1				1
Administración de Empresas, Tehuacán		3			1	4
Administración Pública y Cs. Políticas	1	13	1	1	1	17
Administración Pública	1	10				11
Comercio Internacional	1	25	2	4		32
Administración Turística	1	19				20
Administración Turística, Chignahuapan					1	1
Contaduría Pública	1	89	1	1	1	93
Contaduría Pública, Libres					1	1
Economía	1	17			1	19
SUBTOTAL	8	284	6	10	9	317



UNIDAD ACADÉMICA	EXCELENCIA ACADÉMICA	DESEMPEÑO ACADÉMICO	DESEMPEÑO ARTÍSTICO	DESEMPEÑO DEPORTIVO	DE APTITUD ACADÉMICA	TOTAL
CIENCIAS EXACTAS						
Física	1	11			1	13
Física Aplicada	1	8			1	10
Matemáticas	1	9			1	11
Matemáticas Aplicadas		1				1
SUBTOTAL	3	29			3	35
INGENIERÍA Y TECNOLOGÍA						
Arquitectura	1	42	1			44
Arquitectura, Tehuacán		1			1	2
Diseño Gráfico	1	30		1		32
Diseño Gráfico, Tehuacán		4			1	5
Diseño Urbano Ambiental		12			1	13
Ingeniería Civil	1	25		1		27
Ingeniería Mecánica y Eléctrica	1	27		1	1	30
Ingeniería Topográfica	1					1
Ingeniería Industrial	1	30		3	1	35
Ingeniería Textil	1	2			1	4
Ingeniería en Geofísica					1	1
Ingeniería Química	1	40	1	1		43
Ingeniería Ambiental	1	16	2			19
Ingeniería en Alimentos	1	11				12
Ingeniería en Alimentos, Tehuacán		1				1
Ciencias de la Computación	1	28				29
Ingeniería en Ciencias de la Computación	1	18		1	1	21
Electrónica	1	31	1		1	34
SUBTOTAL	13	318	5	8	9	353



UNIDAD ACADÉMICA	EXCELENCIA ACADÉMICA	DESEMPEÑO ACADÉMICO	DESEMPEÑO ARTÍSTICO	DESEMPEÑO DEPORTIVO	DE APTITUD ACADÉMICA	TOTAL
CIENCIAS NATURALES						
Ingeniería Agrohidráulica		3				3
Ingeniería Agronómica	1				1	2
Zootecnista						
Medicina Veterinaria y Zoo.		13		1	1	15
Biología	1	23			1	25
Química	1	9		1	1	12
Químico Farmacobiólogo	1	41	1	2	1	46
Farmacia		2				2
SUBTOTAL	4	91	1	4	5	105
CIENCIAS DE LA SALUD						
Cultura Física	1	20		6		27
Enfermería	1	24	3	2	1	31
Estomatología	1	47		1		49
Medicina	1	90	1	3		95
Medicina, Tehuacán		1			1	2
Biomedicina	1	4		1	1	7
Fisioterapia		2			1	3
SUBTOTAL	5	188	4	13	4	214
CIENCIAS DE HUMANIDADES Y EDUCATIVAS						
Música		3	10		3	16
Danza Moderna y Clásica	1	4	2		1	8
Arte Dramático	1	7	4			12
Lenguas Modernas: Docencia	2	39		1	1	43
Lenguas Modernas: Traducción		3			1	4
Antropología	1	8	1			10
Filosofía	1	9	2			12



UNIDAD ACADÉMICA	EXCELENCIA ACADÉMICA	DESEMPEÑO ACADÉMICO	DESEMPEÑO ARTÍSTICO	DESEMPEÑO DEPORTIVO	DE APTITUD ACADÉMICA	TOTAL
CIENCIAS DE LA EDUCACIÓN Y HUMANIDADES						
Historia	1	14	2		1	18
Lingüística y Literatura Hispánica	1	20	2			23
SUBTOTAL	8	107	23	1	7	146
CIENCIAS SOCIALES						
Derecho	1	93	1	6	1	102
Derecho, Tehuacán		5			1	6
Consultoría Jurídica	1	4				5
Relaciones Internacionales	2	16				18
Sociología	1	3		1	1	6
Ciencias Políticas	1	6	1		1	9
Psicología	2	52	2	3		57
SUBTOTAL	8	173	5	10	4	203
TOTAL	49	1,196	41	46	41	1,373

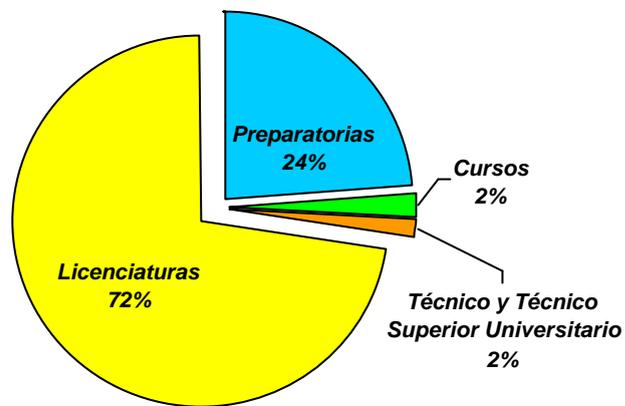
Fuente: Dirección General de Servicios al Estudiante



BECAS INSTITUCIONALES ASIGNADAS POR NIVEL EDUCATIVO

NIVEL ACADÉMICO	EXCELENCIA ACADÉMICA	DESEMPEÑO ACADÉMICO	DESEMPEÑO ARTÍSTICO	DESEMPEÑO DEPORTIVO	DE APTITUD ACADÉMICA	TOTAL
Preparatorias	10	414	9	12	8	453
Cursos	2	27		1	4	34
Técnico y Técnico Superior						
Universitario	3	14	11		3	31
Licenciaturas	49	1,196	41	46	41	1,373
TOTAL	64	1,651	61	59	56	1,891

Fuente: Dirección General de Servicios al Estudiante



SERVICIO SOCIAL POR PERIODO Y UNIDAD ACADÉMICA

UNIDAD ACADÉMICA	2 ^{do.} PERIODO 2002	1 ^{er.} PERIODO 2003	TOTAL
CIENCIAS ECONÓMICO ADMINISTRATIVAS			
Facultad de Administración	250	240	490
Facultad de Contaduría Pública	222	222	444
Facultad de Economía	58	41	99
Escuela de Ciencias de la Comunicación	66	36	102
SUBTOTAL	596	539	1,135
CIENCIAS EXACTAS			
Facultad de Ciencias Físico Matemáticas	33	17	50
SUBTOTAL	33	17	50
CIENCIAS DE LA EDUCACIÓN Y HUMANIDADES			
Escuela de Artes	36	38	74
Escuela de Lenguas Modernas	49	38	87
Facultad de Filosofía y Letras	59	94	153
SUBTOTAL	144	170	314
INGENIERÍA TECNOLOGÍA			
Facultad de Ingeniería Química	97	132	229
Facultad de Arquitectura	130	151	281
Facultad de Ingeniería	132	160	292
Facultad de Ciencias de la Electrónica	70	59	129
Facultad de Ciencias de la Computación	99	111	210
SUBTOTAL	528	613	1,141



UNIDAD ACADÉMICA	2 ^{do.} PERIODO	1 ^{er.} PERIODO	TOTAL
	2002	2003	
CIENCIAS NATURALES			
Escuela de Biología	59	65	124
Facultad de Ciencias Químicas	118	108	226
Escuela de Ingeniería Agrohidráulica	12	32	44
Escuela de Medicina Veterinaria y Zootecnia	37	47	84
SUBTOTAL	226	252	478
CIENCIAS DE LA SALUD			
Escuela de Cultura Física	86	22	108
Facultad de Enfermería	148	12	160
Facultad de Estomatología	158	135	293
Facultad de Medicina	132	109	241
SUBTOTAL	524	278	802
CIENCIAS SOCIALES			
Facultad de Derecho y Ciencias Sociales	293	451	744
Facultad de Psicología	97	108	205
SUBTOTAL	390	559	949
Escuelas Incorporadas	145	310	455
SUBTOTAL	145	310	455
TOTAL	2,586	2,738	5,324

Fuente: Dirección de Servicio Social



ALUMNOS ASIGNADOS AL SERVICIO SOCIAL SEGUNDO PERIODO 2002

UNIDAD ACADÉMICA	SECTOR				
	PRIVADO (1)	PÚBLICO FEDERAL (2)	PÚBLICO MUNICIPAL (3)	PÚBLICO ESTATAL (4)	BIENESTAR SOCIAL (5)
Facultad de Administración	40	24	24	84	1
Escuela de Ingeniería Agrohidráulica					
Facultad de Arquitectura	8	18	13	37	5
Escuela de Artes				3	
Escuela de Biología	32	2	2		
Facultad de Ciencias Químicas	3	6			
Facultad de Cs. de la Computación	4	15	8	13	1
Facultad de Contaduría Pública	12	10	4	24	
Facultad de Cultura Física			2	14	3
Facultad de Derecho y Cs. Sociales		7		281	
Escuela de Cs. de la Comunicación		19	1		2
Facultad de Economía	9		2	16	
Facultad de Cs. de la Electrónica	4	7		1	
Facultad de Enfermería				148	
Facultad de Estomatología				158	
Facultad de Filosofía y Letras		10	3	11	
Facultad de Ciencias Físico Matemáticas		1			3
Facultad de Ingeniería Química		1		2	
Facultad de Ingeniería	4	10	6	28	2
Facultad de Medicina				128	
Escuela de Lenguas Modernas		4		21	
Escuela de Medicina Veterinaria y Zoo.		1	4		
Facultad de Psicología	5	2	8	19	3
Escuelas Incorporadas					
TOTAL	121	137	79	988	20



ALUMNOS ASIGNADOS AL SERVICIO SOCIAL SEGUNDO PERIODO 2002

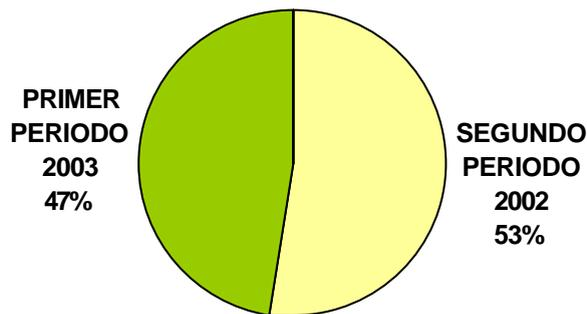
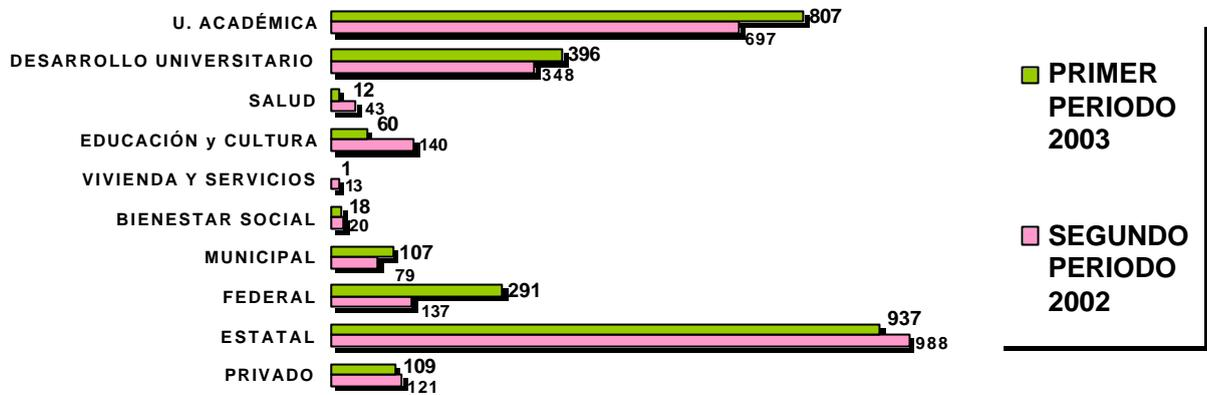
UNIDAD ACADÉMICA	SECTOR					TOTAL (1 A 10)
	SOCIAL SALUD (6)	SOCIAL, EDUCACIÓN Y CULTURA (7)	SOCIAL VIVIENDA Y SERVICIOS (8)	UNIVERSITARIO U. A. (9)	UNIVERSITARIO D. U. (10)	
Facultad de Administración	4	8	2	16	47	250
Escuela de Ingeniería Agrohidráulica				12		12
Facultad de Arquitectura	1	2	1	34	11	130
Escuela de Artes		10		4	19	36
Escuela de Biología		2		21		59
Facultad de Ciencias Químicas	16			52	41	118
Facultad de Ciencias de la Computación	3	16		16	23	99
Facultad de Contaduría Pública	14	40	6	81	31	222
Escuela de Cs. de la Comunicación	3	12		18	11	66
Facultad de Cultura Física		20		15	32	86
Facultad de Derecho y Cs. Sociales				5		293
Facultad de Economía		6		22	3	58
Facultad de Cs. de la Electrónica		6		37	15	70
Facultad de Enfermería				0		148
Facultad de Estomatología				0		158
Facultad de Filosofía y Letras		4		20	11	59
Facultad de Cs. Físico Matemáticas		1		27	1	33
Facultad de Ingeniería Química				78	14	97
Facultad de Ingeniería		2		73	7	132
Facultad de Medicina				0	4	132
Escuela de Lenguas Modernas				10	14	49
Escuela de Medicina Veterinaria y Zoo.				32		37
Facultad de Psicología		11		44	5	97
Incorporadas	2		4	80	59	145
TOTAL	43	140	13	697	348	2,586

Fuente: Dirección de Servicio Social



Benemérita Universidad Autónoma de Puebla

ALUMNOS ASIGNADOS POR SECTOR SEGUNDO PERIODO 2002 Y PRIMER PERIODO 2003



ALUMNOS ASIGNADOS AL SERVICIO SOCIAL PRIMER PERIODO DE 2003

UNIDAD ACADÉMICA	SECTOR				
	PRIVADO (1)	PÚBLICO FEDERAL (2)	PÚBLICO MUNICIPAL (3)	PÚBLICO ESTATAL (4)	BIENESTAR SOCIAL (5)
Facultad de Administración	44	58	9	84	1
Escuela de Ingeniería Agrohidráulica					
Facultad de Arquitectura		16	15	34	2
Escuela de Artes		1	1	1	
Escuela de Biología	2			1	
Escuela de Cs. de la Comunicación	11	1	5	6	2
Facultad de Ciencias Químicas		5			
Facultad de Cs. de la Computación		28		6	
Facultad de Contaduría Pública	13	42	19	32	
Facultad de Cultura Física			7		
Facultad de Derecho y Cs. Sociales	7	6		424	
Facultad de Economía	2	1	1	8	
Facultad de Cs. de la Electrónica		1		3	
Facultad de Enfermería				12	
Facultad de Estomatología				135	
Facultad de Filosofía y Letras	1	14	11	4	1
Facultad de Ciencias Físico Matemáticas					
Facultad de Ingeniería Química		2		1	
Facultad de Ingeniería	5	12	2	22	1
Facultad de Medicina				103	
Escuela de Lenguas Modernas		3	5		
Escuela de Medicina Veterinaria y Zoo.	1	1	2		
Facultad de Psicología	12	13	6	18	11
Incorporadas	11	87	24	43	
TOTAL	109	291	107	937	18



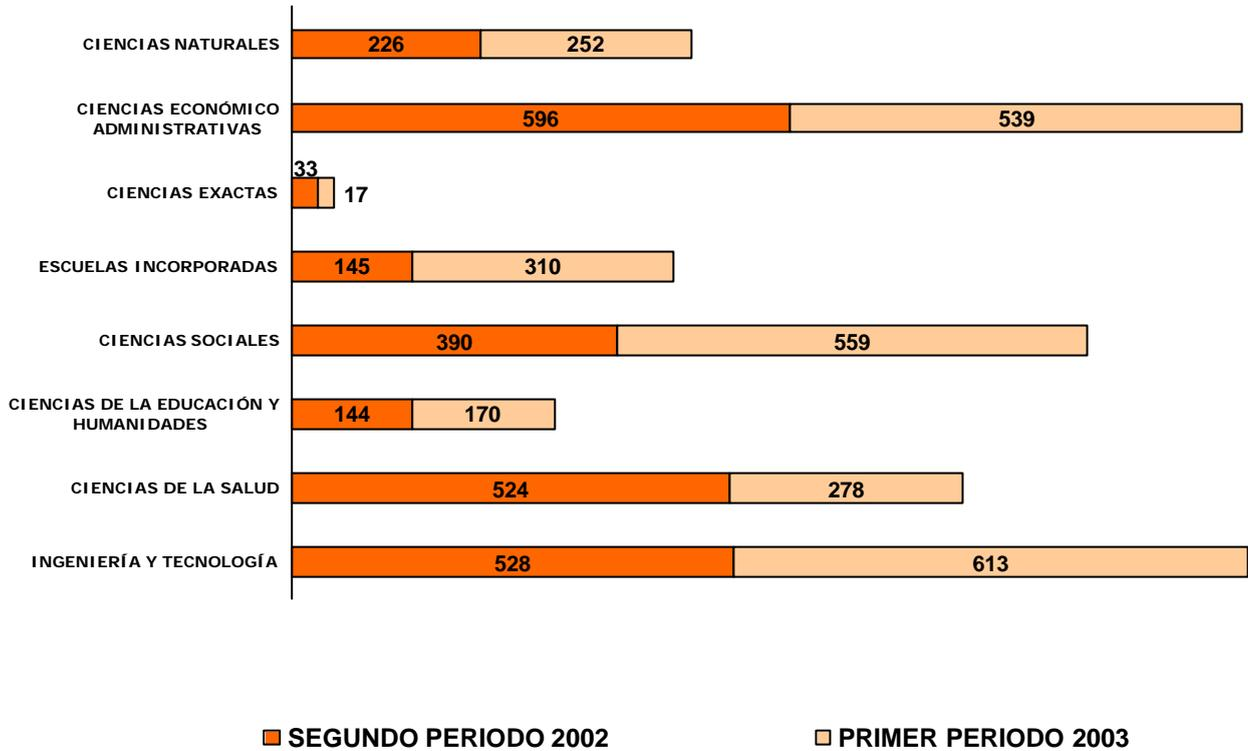
ALUMNOS ASIGNADOS AL SERVICIO SOCIAL PRIMER PERIODO DE 2003

UNIDAD ACADÉMICA	SECTOR					TOTAL (1 A 10)
	SOCIAL SALUD (6)	SOCIAL EDUCACIÓN Y CULTURA (7)	SOCIAL VIVIENDA Y SERVICIOS (8)	UNIVERSITARIO U. A. (9)	UNIVERSITARIO D. U. (10)	
Facultad de Administración	3		1		40	240
Escuela de Ingeniería Agrohidráulica				32		32
Facultad de Arquitectura		2		58	24	151
Escuela de Artes		1		35		38
Escuela de Biología		1		41	19	65
Escuela de Cs. de la Comunicación		4		1	6	36
Facultad de Ciencias Químicas		1		74	28	108
Facultad de Cs. de la Computación		6		55	16	111
Facultad de Contaduría Pública	3	3		25	85	222
Facultad de Cultura Física		10		3	2	22
Facultad de Derecho y Cs. Sociales				9	5	451
Facultad de Economía		1		28		41
Facultad de Cs. de la Electrónica		1		26	28	59
Facultad de Enfermería						12
Facultad de Estomatología						135
Facultad de Filosofía y Letras		12		36	15	94
Facultad de Cs. Físico Matemáticas				15	2	17
Facultad de Ingeniería Química					38	132
Facultad de Ingeniería	2	1		73	42	160
Facultad de Medicina					6	109
Escuela de Lenguas Modernas		5		21	4	38
Escuela de Medicina Veterinaria y Zoo.				39	4	47
Facultad de Psicología	3	7		34	4	108
Incorporadas	1	5		111	28	310
TOTAL	12	60	1	807	396	2,738

Fuente: Dirección de Servicio Social



ALUMNOS ASIGNADOS AL SERVICIO SOCIAL POR DES



Fuente: Dirección de Servicio Social



TASA NETA DE EFICIENCIA TERMINAL POR NIVEL EDUCATIVO

NIVEL	% EFICIENCIA TERMINAL
Bachillerato	98.0
Técnico	98.0
Licenciatura	77.0

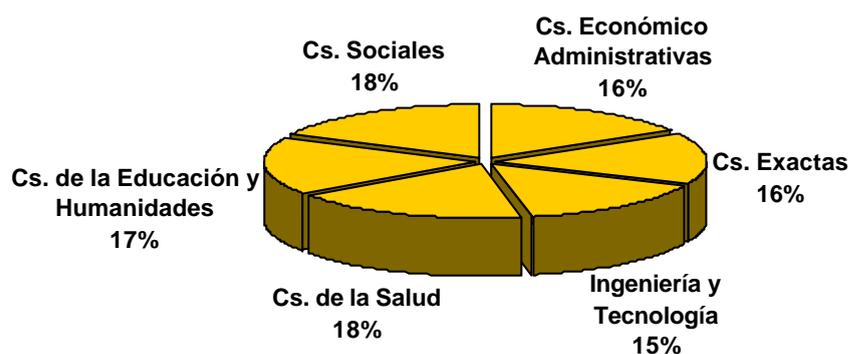
Fuente: Dirección de Administración Escolar



TASA NETA DE EFICIENCIA TERMINAL DEL NIVEL SUPERIOR POR DES

DES	% EFICIENCIA TERMINAL
Ciencias Económico-Administrativas	75.0
Ciencias Exactas	72.0
Ingeniería y Tecnología	68.0
Ciencias Naturales	83.0
Ciencias de la Salud	84.0
Ciencias de la Educación y Humanidades	78.0
Ciencias Sociales	82.0

Fuente: Dirección de Administración Escolar



TASA NETA DE EFICIENCIA TERMINAL POR NIVEL EDUCATIVO Y PROGRAMA

UNIDAD ACADÉMICA	EFICIENCIA TERMINAL (%)
BACHILLERATO	
Preparatoria Alfonso Calderón	98.0
Preparatoria Benito Juárez	98.0
Preparatoria 2 de Octubre	98.0
Preparatoria Emiliano Zapata	98.0
Preparatoria Enrique Cabrera (Regional)	98.0
Preparatoria Enrique Cabrera (Urbana)	98.0
Preparatoria Lázaro Cárdenas	98.0
Preparatoria Simón Bolívar (Regional)	98.0
PROMEDIO	98.0
TÉCNICO	
Facultad de Enfermería	
Enfermería	98.0
Escuela de Lenguas	
Idiomas	98.0
Escuela de Artes	
Música	98.0
PROMEDIO	98.0

TASA NETA DE EFICIENCIA TERMINAL POR DES Y PROGRAMA*

DES	PROGRAMA DE LICENCIATURA	EFICIENCIA TERMINAL (%)
CIENCIAS ECONÓMICO ADMINISTRATIVAS	Administración de Empresas	83.0
	Comunicación	70.0
	Contaduría Pública	78.0
	Administración Pública y Ciencias Políticas	84.0
	Economía	59.0
SUBTOTAL		75.0
CIENCIAS EXACTAS	Física	65.0
	Matemáticas	79.0
SUBTOTAL		72.0
CIENCIAS DE LA EDUCACIÓN Y HUMANIDADES	Antropología	74.0
	Filosofía	71.0
	Historia	70.0
	Arte Dramático	76.0
	Lingüística y Literatura Hispánica	70.0
	Lenguas Modernas	82.0
	Música	86.0
Danza Moderna y Clásica	91.0	
SUBTOTAL		78.0

* Sólo se consideran los programas educativos que ya cuentan con egresados.



DES	PROGRAMA DE LICENCIATURA	EFICIENCIA TERMINAL (%)
INGENIERÍA Y TECNOLOGÍA	Arquitectura	77.0
	Ciencias de la Computación	63.0
	Diseño Gráfico	80.0
	Diseño Urbano Ambiental	66.0
	Electrónica	71.0
	Ingeniería Civil	65.0
	Ingeniería Industrial	58.0
	Ingeniería Mecánica y Eléctrica	75.0
	Ingeniería Química	81.0
	Ingeniería Topográfica y Geodesta	87.0
	Ingeniería Textil	29.0
SUBTOTAL		68.0
CIENCIAS NATURALES	Biología	77.0
	Farmacia	70.0
	Ingeniería Agrohidráulica	100.0
	Ingeniería Agroindustrial	100.0
	Ingeniero Agrónomo Zootecnista	82.0
	Medicina Veterinaria y Zootecnia	74.0
	Químico Farmacobiólogo	80.0
	Química	83.0
SUBTOTAL		83.0
CIENCIAS DE LA SALUD	Enfermería	98.0
	Estomatología	93.0
	Biomedicina	100.0
	Cultura Física	88.0
	Medicina	43.0
SUBTOTAL		84.0



DES	PROGRAMA DE LICENCIATURA	EFICIENCIA TERMINAL (%)
CIENCIAS SOCIALES	Derecho	87.0
	Psicología	76.0
SUBTOTAL		82.0
PROMEDIO LICENCIATURA		77.0
PROMEDIO GENERAL		91.0

Fuente: Dirección de Administración Escolar



ÍNDICE DE RETENCIÓN AL PRIMER AÑO POR DES Y PROGRAMA

DES	PROGRAMA DE LICENCIATURA	PORCENTAJE
CIENCIAS ECONÓMICO ADMINISTRATIVAS	Administración de Empresas	90.0
	Comunicación	97.0
	Contaduría Pública	90.0
	Comercio Internacional	84.0
	Administración Pública y Ciencias Políticas	90.0
	Economía	81.0
CIENCIAS EXACTAS	Física	73.0
	Física Aplicada	56.0
	Matemáticas	61.0
	Matemáticas Aplicadas	74.0
CIENCIAS DE LA EDUCACIÓN Y HUMANIDADES	Antropología	75.0
	Filosofía	74.0
	Historia	84.0
	Arte Dramático	83.0
	Lingüística y Literatura Hispánica	84.0
	Lenguas Modernas	82.0
	Música	81.0
Danza Moderna y Clásica	78.0	



DES	PROGRAMA DE LICENCIATURA	PORCENTAJE
INGENIERÍA Y TECNOLOGÍA	Arquitectura	93.0
	Ciencias de la Computación	64.0
	Diseño Gráfico	92.0
	Diseño Urbano Ambiental	80.0
	Electrónica	72.0
	Ingeniería Ambiental	67.0
	Ingeniería Civil	83.0
	Ingeniería Industrial	92.0
	Ingeniería Mecánica y Eléctrica	87.0
	Ingeniería Química	87.0
Ingeniería Topográfica y Geodesta	70.0	
Ingeniería Textil	88.0	
CIENCIAS NATURALES	Biología	69.0
	Farmacia	80.0
	Ingeniería Agrohidráulica	68.0
	Ingeniero Agrónomo Zootecnista	52.0
	Medicina Veterinaria y Zootecnia	89.0
	Químico Farmacobiólogo	86.0
Química	72.0	
CIENCIAS DE LA SALUD	Enfermería	86.0
	Estomatología	93.0
	Biomedicina	90.0
	Cultura Física	90.0
	Medicina	91.0



DES	PROGRAMA DE LICENCIATURA	PORCENTAJE
CIENCIAS SOCIALES	Derecho	91.0
	Relaciones Internacionales	79.0
	Psicología	92.0
PROMEDIO NIVEL SUPERIOR		83.0

Fuente: Dirección de Administración Escolar

EGRESADOS NIVEL SUPERIOR POR PROGRAMA EDUCATIVO

DES	PROGRAMA DE LICENCIATURA	EGRESADOS
CIENCIAS ECONÓMICO ADMINISTRATIVAS	Administración de Empresas	347
	Administración Pública y Ciencias Políticas	81
	Comunicación	59
	Contaduría Pública	412
	Economía	85
SUBTOTAL		984
CIENCIAS EXACTAS	Física	37
	Matemáticas	45
SUBTOTAL		82
CIENCIAS DE LA EDUCACIÓN Y HUMANIDADES	Antropología	34
	Filosofía	20
	Historia	32
	Arte Dramático	25
	Lenguas Modernas	96
	Lingüística y Literatura Hispánica	48
	Música	25
	Danza Moderna y Clásica	20
SUBTOTAL		300
INGENIERÍA Y TECNOLOGÍA	Arquitectura	136
	Ciencias de la Computación	265
	Diseño Gráfico	78
	Diseño Urbano Ambiental	33
	Electrónica	225
	Ingeniería Civil	132
	Ingeniería Industrial	55
	Ingeniería Mecánica y Eléctrica	80
	Ingeniería Química	187
	Ingeniería Topográfica y Geodesta	13
Ingeniería Textil	15	
SUBTOTAL		1,219



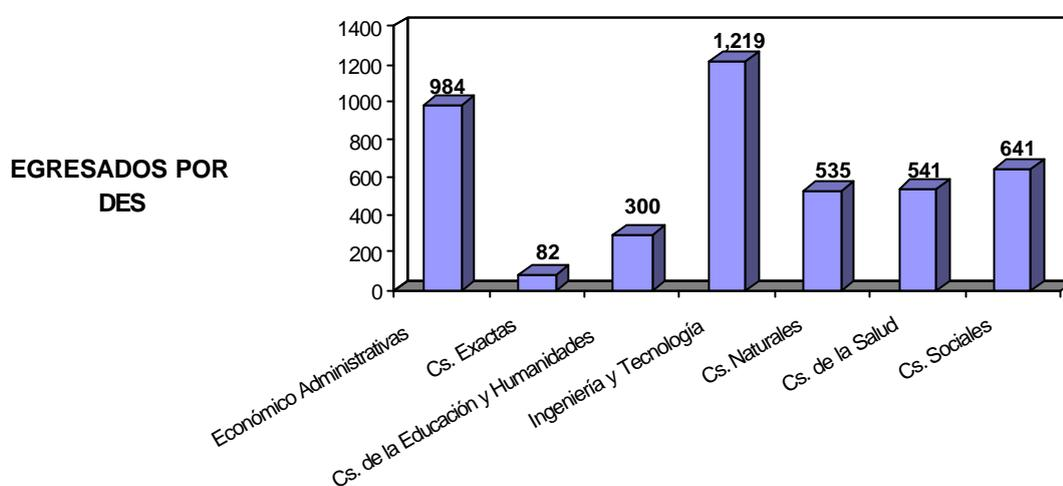
DES	PROGRAMA DE LICENCIATURA	EGRESADOS
CIENCIAS NATURALES	Biología	124
	Farmacia	28
	Ingeniería Agroindustrial	2
	Ingeniería Agrohidráulica	22
	Ingeniero Agrónomo Zootecnista	40
	Medicina Veterinaria y Zootecnia	90
	Químico Farmacobiólogo	191
	Química	38
	SUBTOTAL	535
CIENCIAS DE LA SALUD	Enfermería	93
	Estomatología	191
	Biomedicina	2
	Cultura Física	82
	Medicina	173
	SUBTOTAL	541
CIENCIAS SOCIALES	Derecho	485
	Psicología	156
	SUBTOTAL	641
	TOTAL	4,302

Fuente: Dirección de Administración Escolar



EGRESADOS POR DES

DES	EGRESADOS
Cs. Económico Administrativas	984
Cs. Exactas	82
Cs. de la Educación y Humanidades	300
Ingeniería y Tecnología	1,219
Cs. Naturales	535
Cs. de la Salud	541
Cs. Sociales	641
TOTAL	4,302



Fuente: Dirección de Administración Escolar, Ciclo Escolar 2002-2003



Benemérita Universidad Autónoma de Puebla

EXÁMENES PROFESIONALES PRESENTADOS POR PROGRAMA

PROGRAMA	SEXO		EXÁMENES PROFESIONALES
	H	M	
CIENCIAS ECONÓMICO ADMINISTRATIVAS			
Administración Pública y Ciencias Políticas	38	43	81
Administración de Empresas	63	99	162
Contaduría Pública	135	210	345
Economía	24	28	52
Comunicación	10	22	32
SUBTOTAL	270	402	672
CIENCIAS EXACTAS			
Física	11	5	163
Matemáticas	3	2	5
SUBTOTAL	14	7	168
INGENIERÍA Y TECNOLOGÍA			
Arquitectura	75	41	116
Diseño Gráfico	19	31	50
Diseño Urbano Ambiental	12	7	19
Ingeniería Civil	55	5	60
Ingeniería Topográfica e Hidrógrafa	1		1
Ingeniería Topográfica y Geodesta	4		4
Ingeniería Textil	1	1	2
Ingeniería Mecánica y Eléctrica	20	1	21
Ingeniería Química	79	56	135
Ingeniería Industrial	5	7	12
Ciencias de la Computación	63	39	102
Electrónica	48	10	58
SUBTOTAL	382	198	580



PROGRAMA	SEXO		EXÁMENES PROFESIONALES
	H	M	
CIENCIAS NATURALES			
Biología	29	47	76
Farmacia	4	10	14
Químico Farmacobiólogo	37	112	149
Químico	9	11	20
Ingeniería Agrohidráulica	11	3	14
Ingeniero Agrónomo Zootecnista	3	2	5
Medicina Veterinaria Zootecnia	31	18	49
SUBTOTAL	124	203	327
CIENCIAS DE LA SALUD			
Enfermería y Obstetricia	14	74	88
Cultura Física	14	8	22
Cirujano Dentista	5	8	13
Estomatología	40	101	141
Medicina	178	185	363
Biomedicina	0	1	1
SUBTOTAL	251	377	628
CIENCIAS DE LA EDUCACIÓN Y HUMANIDADES			
Antropología	3	8	11
Arte Dramático	1	3	4
Música	6	5	11
Filosofía	5	8	13
Historia	6	11	17
Lingüística y Literatura Hispánica	10	33	43
Enseñanza de Lenguas Extranjeras	1	6	7
Lenguas Modernas	10	34	44
SUBTOTAL	42	108	150



PROGRAMA	SEXO		EXÁMENES PROFESIONALES
	H	M	
CIENCIAS SOCIALES			
Derecho y Ciencias Sociales	180	188	368
Consultor Jurídico	0	1	1
Psicología	17	72	89
SUBTOTAL	197	261	458
TOTAL GENERAL	1,280	1,556	2,836

Fuente: Dirección de Administración Escolar, Ciclo Escolar 2002-2003



EXÁMENES DE GRADO PRESENTADOS POR PROGRAMA (ESPECIALIDAD)

PROGRAMA	SEXO		EXÁMENES DE GRADO
	H	M	
CIENCIAS DE LA SALUD			
Especialidad en Alergia e Inmunología Clínica	2		2
Especialidad en Anestesiología	12	20	32
Especialidad en Anestesiología Pediátrica		1	1
Especialidad en Cirugía General	14	2	16
Especialidad en Estomatología Pediátrica		4	4
Especialidad en Ginecología y Obstetricia	6	10	16
Especialidad en Neonatología		1	1
Especialidad en Medicina Familiar	25	24	49
Especialidad en Medicina de Urgencias	3	5	8
Especialidad en Medicina Interna	6	3	9
Especialidad en Medicina Crítica y Terapia Intensiva Ped.	1	1	2
Especialidad en Cirugía Maxilofacial	1	2	3
Especialidad en Oftalmología	2	2	4
Especialidad en Ortodoncia		2	2
Especialidad en Ortopedia y Traumatología	8	1	9
Especialidad en Otorrinolaringología	2	1	3
Especialidad en Pediatría	12	14	26
Especialidad en Pediatría Médica	1		1
Especialidad en Radiología	2		2
Especialidad en Radiología e Imagen	1	5	6
SUBTOTAL	98	98	196



PROGRAMA	SEXO		EXÁMENES DE GRADO
	H	M	
CIENCIAS NATURALES			
Especialidad en Tecnología de Alimentos		2	2
Especialidad en Inocuidad Microbiana de los Alimentos		2	2
SUBTOTAL		4	4
INGENIERÍA Y TECNOLOGÍA			
Especialidad en Valuación	1		1
SUBTOTAL	1		1
TOTAL ESPECIALIDAD	99	102	201

Fuente: Dirección de Administración Escolar, Ciclo Escolar 2002-2003



EXÁMENES DE GRADO PRESENTADOS POR PROGRAMA (MAESTRÍA)

PROGRAMA	SEXO		EXÁMENES DE GRADO
	H	M	
CIENCIAS ECONÓMICO ADMINISTRATIVAS			
Maestría en Administración	8	7	15
Maestría en Administración de Pequeñas y Medianas Empresas	1	2	3
Maestría en Gobierno y Administración	1		1
Maestría en Economía	2		2
SUBTOTAL	12	9	21
CIENCIAS EXACTAS			
Maestría en Matemáticas	1	2	3
Maestría en Dispositivos Semiconductores	3	1	4
Maestría en Física del Estado Sólido	1	1	2
Maestría en Ciencias de Materiales	1		1
Maestría en Optoelectrónica	9	3	12
SUBTOTAL	15	7	22
INGENIERÍA Y TECNOLOGÍA			
Maestría en Arq. Esp. en Conservación del Patrimonio Edificado		2	2
Maestría en Ingeniería Ambiental		1	1
Maestría en Ingeniería Estructural	1		1
Maestría en Diseño Arquitectónico	2		2
Maestría en Ingeniería de Tránsito y Transporte	5		5
Maestría en Ingeniería Química	4	3	7
Maestría en Valuación	13	7	20
Maestría en Ordenamiento del Territorio	1		1
Maestría en Ciencias de la Computación	3	4	7
SUBTOTAL	29	17	46



PROGRAMA	SEXO		EXÁMENES DE GRADO
	H	M	
CIENCIAS NATURALES			
Maestría en Educación en Ciencias	2	0	2
Maestría en Microbiología	2	4	6
Maestría en Ciencias Ambientales	3	4	7
Maestría en Ciencias Químicas	3	4	7
Maestría en Química	1	0	1
SUBTOTAL	11	12	23
CIENCIAS DE LA SALUD			
Maestría en Administración de Servicios de la Salud	2	3	5
Maestría en Ciencias de la Enfermería	0	1	1
Maestría en Ciencias Médicas e Investigación Clínica	3	0	3
Maestría en Estomatología Integral	1	1	2
Maestría en Estomatología Pediátrica	0	2	2
Maestría en Ortodoncia	1	3	4
SUBTOTAL	7	10	17
CIENCIAS DE LA EDUCACIÓN Y HUMANIDADES			
Maestría en Estética y Arte	1	1	2
Maestría en Educación Superior	4	6	10
Maestría en Ciencias del Lenguaje	0	3	3
Maestría en Literatura Mexicana	1	6	7
SUBTOTAL	6	16	22
CIENCIAS SOCIALES			
Maestría en Derecho Civil y Mercantil	1	2	3
Maestría en Derecho Económico	1	2	3
Maestría en Ciencias Políticas	2	4	6
Maestría en Ciencias Penales	3	0	3
Maestría en Derecho de la Seguridad y del Trabajo	2	1	3



PROGRAMA	SEXO		EXÁMENES DE GRADO
	H	M	
CIENCIAS SOCIALES			
Maestría en Sociología		2	2
Maestría en Psicología Social		1	1
SUBTOTAL	9	12	21
TOTAL DE MAESTRÍA	89	83	172

EXÁMENES DE GRADO PRESENTADOS POR PROGRAMA DE DOCTORADO

PROGRAMA	SEXO		EXÁMENES DE GRADO
	H	M	
CIENCIAS EXACTAS			
Doctorado en Física	1		1
Doctorado en Matemáticas	1		1
SUBTOTAL	2		2
CIENCIAS NATURALES			
Doctorado en Ciencias de Materiales	1		1
Doctorado en Ciencias Ambientales	1		1
Doctorado en Optoelectrónica	2	1	3
Doctorado en Ciencias Químicas	1	4	5
SUBTOTAL	5	5	10
CIENCIAS DE LA EDUCACIÓN Y HUMANIDADES			
Doctorado en Historia	1		1
Doctorado en Sociología	1	2	3
SUBTOTAL	2	2	4
TOTAL DOCTORADO	9	7	16
TOTAL DE POSGRADO	197	192	389

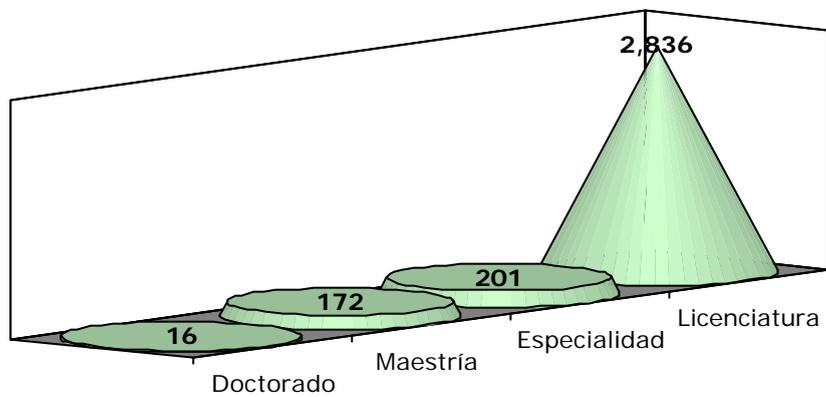
Fuente: Dirección de Administración Escolar, Ciclo Escolar 2002-2003



EXÁMENES PROFESIONALES Y DE GRADO POR NIVEL EDUCATIVO

NIVEL	HOMBRES	MUJERES	TOTAL DE EXÁMENES PROFESIONALES
Licenciatura	1,280	1,556	2,836
Especialidad	99	102	201
Maestría	89	83	172
Doctorado	9	7	16
TOTAL	1,477	1,748	3,225

Fuente: Dirección de Administración Escolar



TÍTULOS EXPEDIDOS NIVEL LICENCIATURA POR PROGRAMA Y SEXO

UNIDAD ACADÉMICA	HOMBRES	MUJERES	TÍTULOS EXPEDIDOS
CIENCIAS ECONÓMICO ADMINISTRATIVAS			
Escuela de Ciencias de la Comunicación Comunicación	12	16	28
Facultad de Administración Administración de Empresas	72	115	187
Administración Pública	47	54	101
Facultad de Contaduría Pública Contaduría Pública	120	193	313
Facultad de Economía Economía	22	27	49
SUBTOTAL	273	405	678
CIENCIAS EXACTAS			
Facultad de Ciencias Físico Matemáticas Física	23	10	33
Matemáticas	2	7	9
Enseñanza de las Matemáticas	1	12	13
SUBTOTAL	26	29	55
INGENIERÍA Y TECNOLOGÍA			
Facultad de Arquitectura Arquitectura	103	55	158
Diseño Gráfico	13	27	40
Diseño Urbano Ambiental	3	0	3
Facultad de Ingeniería Ingeniería Civil	66	7	73
Ingeniería Mecánica y Eléctrica	15	2	17
Ingeniería Topográfica	6	0	6
Ingeniería Topográfica Geodesta	28	35	63



UNIDAD ACADÉMICA	HOMBRES	MUJERES	TÍTULOS EXPEDIDOS
INGENIERÍA Y TECNOLOGÍA			
Ingeniería Industrial	5	12	17
Ingeniería Textil	1	1	2
Facultad de Ingeniería Química			
Ingeniería Química	83	50	133
Facultad de Ciencias de la Computación			
Computación	26	44	70
Ciencias de la Computación	40	28	68
Facultad de Ciencias de la Electrónica			
Electrónica	38	21	59
SUBTOTAL	427	282	709
CIENCIAS NATURALES			
Escuela de Ingeniería Agrohidráulica			
Ingeniería Agrohidráulica	11	4	15
Ingeniero Agrónomo Zootecnista	1	2	3
Escuela de Medicina Veterinaria y Zootecnia			
Médico Veterinario y Zootecnista	42	16	58
Escuela de Biología			
Biología	20	39	59
Facultad de Ciencias Químicas			
Química	5	7	12
Químico Farmacobiólogo	41	117	158
Químico Industrial	4	15	19
Farmacia	2	12	14
SUBTOTAL	126	212	338
CIENCIAS DE LA SALUD			
Escuela de Cultura Física			
Cultura Física	15	14	29



UNIDAD ACADÉMICA	HOMBRES	MUJERES	TÍTULOS EXPEDIDOS
Facultad de Enfermería			
Enfermería	4	43	47
Facultad de Estomatología			
Estomatología	27	73	100
Cirujano Dentista	12	23	35
Facultad de Medicina			
Medicina	192	216	408
SUBTOTAL	250	369	619
CIENCIAS DE LA EDUCACIÓN Y HUMANIDADES			
Escuela de Artes			
Música	6	3	9
Arte Dramático	2	5	7
Escuela de Lenguas Modernas	9	29	38
Enseñanza de Lenguas Extranjeras	1	10	11
Facultad de Filosofía y Letras			
Antropología	3	6	9
Filosofía	13	5	18
Historia	10	11	21
Lingüística y Literatura Hispánica	10	44	54
Letras	0	2	2
SUBTOTAL	54	115	169
CIENCIAS SOCIALES			
Facultad de Derecho y Ciencias Sociales			
Derecho	198	238	436
Consultoría Jurídica	1	5	6
Facultad de Psicología			
Psicología	17	64	81
SUBTOTAL	216	307	523
TOTAL NIVEL LICENCIATURA	1,372	1,719	3,091



TÍTULOS EXPEDIDOS NIVEL ESPECIALIDAD POR SEXO

UNIDAD ACADÉMICA	HOMBRES	MUJERES	TÍTULOS EXPEDIDOS
INGENIERÍA Y TECNOLOGÍA			
Facultad de Ingeniería			
Especialidad en Valuación	7	1	8
CIENCIAS NATURALES			
Facultad de Ciencias Químicas			
Especialidad en Tecnología en Alimentos	0	3	3
SUBTOTAL	7	4	11
CIENCIAS DE LA SALUD			
Hospital Universitario			
Especialidad en Alergias e Inmunología Clínica	2		2
Especialidad en Anestesiología	10	17	27
Especialidad en Anestesiología Pediátrica	1	1	2
Especialidad en Cirugía General	11	2	13
Especialidad en Cirugía Maxilofacial		1	1
Especialidad en Ginecología y Obstetricia	7	9	16
Especialidad en Medicina Crítica y Terapia Interna Pediátrica	1	2	3
Especialidad en Medicina Interna	6	4	10
Especialidad en Medicina Familiar	15	20	35
Especialidad en Medicina de Urgencias	2	4	6
Especialidad en Oftalmología	1	1	2
Especialidad en Ortopedia y Traumatología	4	1	5
Especialidad en Pediatría	9	7	16
Especialidad en Pediatría Médica	1	2	3
Especialidad en Radiología	2		2
Especialidad en Radiología e Imagen		4	4
SUBTOTAL	72	75	147



UNIDAD ACADÉMICA	HOMBRES	MUJERES	TÍTULOS EXPEDIDOS
CIENCIAS DE LA SALUD			
Facultad de Estomatología			
Especialidad en Estomatología Pediátrica		5	5
Especialidad en Ortodoncia		3	3
SUBTOTAL		8	8
TOTAL ESPECIALIDAD	79	87	166

Fuente: Dirección de Administración Escolar



TÍTULOS EXPEDIDOS NIVEL MAESTRÍA POR SEXO

UNIDAD ACADÉMICA	HOMBRES	MUJERES	TÍTULOS EXPEDIDOS
CIENCIAS ECONÓMICO ADMINISTRATIVAS			
Facultad de Administración			
Maestría en Administración de Pequeñas y Medianas Empresas	2	2	4
Maestría en Gobierno y Administración	2		2
Facultad de Contaduría Pública			
Maestría en Administración	9	9	18
SUBTOTAL	13	11	24
CIENCIAS EXACTAS			
Facultad de Ciencias Físico Matemáticas			
Maestría en Optoelectrónica	6		6
Instituto de Física			
Maestría en Física	1	1	2
Maestría en Ciencias de Materiales	1		1
Instituto de Ciencias			
Maestría en Dispositivos Semiconductores	2	1	3
SUBTOTAL	10	2	12
INGENIERÍA Y TECNOLOGÍA			
Facultad de Arquitectura			
Maestría en Conservación del Patrimonio Edificado	1	1	2
Maestría en Diseño Arquitectónico	3		3
Maestría en Ordenamiento del Territorio	1		1
Maestría en Tecnologías de la Arquitectura	1		1
Facultad de Ingeniería			
Maestría en Valuación	14	7	21
Maestría en Ingeniería Ambiental		1	1
Maestría en Ingeniería de Tránsito y Transporte	2		2
Maestría en Ingeniería Estructural		1	1



UNIDAD ACADÉMICA	HOMBRES	MUJERES	TÍTULOS EXPEDIDOS
Facultad de Ingeniería Química			
Maestría en Ingeniería Química de Proyectos	2		2
Facultad de Ciencias de la Computación			
Maestría en Ciencias de la Computación	4	2	6
SUBTOTAL	28	12	40
CIENCIAS NATURALES			
Facultad de Ciencias Químicas			
Maestría en Química		2	2
Maestría en Ciencias Químicas		4	4
Maestría en Microbiología con opción en Bioquímica y Genética	3	4	7
Instituto de Ciencias			
Maestría en Ciencias Ambientales	3	1	4
SUBTOTAL	6	11	17
CIENCIAS DE LA SALUD			
Facultad de Enfermería			
Maestría en Enfermería		1	1
Facultad de Medicina			
Maestría en Administración de Servicios de Salud	4	1	5
Maestría en Cs. Médicas e Investigación Clínica	3	2	5
Facultad de Estomatología			
Maestría en Estomatología Integral	1	2	3
Maestría en Estomatología Pediátrica		1	1
Maestría en Ortodoncia	2	1	3
SUBTOTAL	10	8	18
CIENCIAS DE LA EDUCACIÓN Y HUMANIDADES			
Facultad de Filosofía y Letras			
Maestría en Educación Superior	1	6	7
Maestría en Literatura Mexicana	2	6	8



UNIDAD ACADÉMICA	HOMBRES	MUJERES	TÍTULOS EXPEDIDOS
CIENCIAS DE LA EDUCACIÓN Y HUMANIDADES			
Instituto de Ciencias Sociales y Humanidades			
Maestría en Ciencias del Lenguaje		2	2
Maestría en Sociología		1	1
SUBTOTAL	3	15	18
CIENCIAS SOCIALES			
Facultad de Derecho y Ciencias Sociales			
Maestría en Ciencias Políticas		5	5
Maestría en Ciencias Penales	1		1
Maestría en Derecho Civil y Mercantil	1	2	3
Maestría en Derecho de la Seg. Social y del Trabajo	1		1
Maestría en Derecho Económico		3	3
Facultad de Psicología			
Maestría en Psicología Social	1		1
SUBTOTAL	4	10	14
TOTAL MAESTRÍA	74	69	143

Fuente: Dirección de Administración Escolar



TÍTULOS EXPEDIDOS NIVEL DOCTORADO POR SEXO

UNIDAD ACADÉMICA	HOMBRES	MUJERES	TÍTULOS EXPEDIDOS
CIENCIAS EXACTAS			
Instituto de Física			
Doctorado en Física	1		1
SUBTOTAL	1		1
CIENCIAS NATURALES			
Facultad de Ciencias Químicas			
Doctorado en Ciencias Químicas		3	3
Instituto de Ciencias			
Doctorado en Ciencias Ambientales	1	1	2
SUBTOTAL	1	4	5
CIENCIAS DE LA EDUCACIÓN Y HUMANIDADES			
Instituto de Ciencias Sociales y Humanidades			
Doctorado en Historia	1		1
SUBTOTAL	1		1
TOTAL DOCTORADO	3	4	7

Fuente: Dirección de Administración Escolar



TOTAL DE TÍTULOS EXPEDIDOS POR NIVEL EDUCATIVO

NIVEL	SEXO		TÍTULOS EXPEDIDOS
	HOMBRES	MUJERES	
Licenciatura	1,372	1,719	3,091
Especialidad	79	87	166
Maestría	74	69	143
Doctorado	3	4	7
Total	1,528	1,879	3,407

Fuente: Dirección de Administración Escolar, Ciclo Escolar 2002-2003

III. Investigación

Las actividades de investigación se desarrollaron en este periodo en diversas vertientes, destaca la participación de la Universidad en los programas auspiciados por la Academia Mexicana de la Ciencia (Semana de Ciencia y Tecnología y Verano de la Investigación), además de realizar, como cada año, el programa "La ciencia en tus manos", que recibió a 146 becarios. Por su parte el programa "Leamos la ciencia para todos" recibió 4 mil 206 solicitudes de participación de la región. Este año se inició el programa "Verano de Talentos" dirigido al nivel medio superior que otorgó 11 becas a estudiantes de preparatoria.

Por otra parte, el padrón institucional de investigadores, que a inicios del 2002 logró la incorporación de 354 miembros, se actualizó en abril de 2003 y actualmente registra 416 investigadores. En lo que respecta al SNI, al mes de julio se cuenta con 223 investigadores (Candidatos: 28, Nivel I: 136, Nivel II: 52, Nivel III: 7).

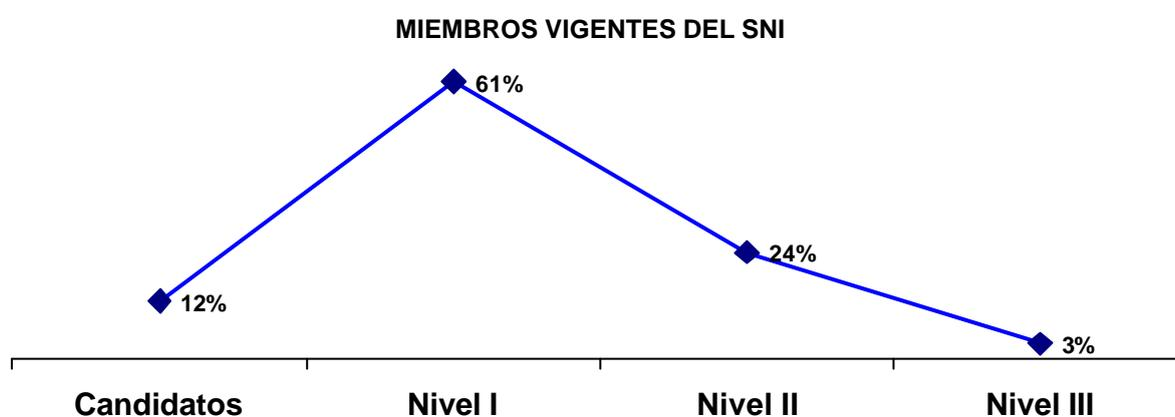


Por lo que se refiere al posgrado, 10 programas pertenecen al Padrón Nacional de Posgrados y 20 obtienen beneficios del PIFOP. Los seis considerados en el Padrón de Excelencia del CONACyT hasta la primavera de este año deberán postularse al PNP en el 2004. Además, 462 estudiantes de posgrado se encuentran becados por el CONACyT.



MIEMBROS DEL SISTEMA NACIONAL DE INVESTIGADORES POR NIVEL

NIVEL	NÚMERO	PORCENTAJE
Candidatos	28	12.0
Nivel I	136	61.0
Nivel II	52	24.0
Nivel III	7	3.0
TOTAL	223	100.0



Fuente: Vicerrectoría de Investigación y Estudios de Posgrado



MIEMBROS DEL SISTEMA NACIONAL DE INVESTIGADORES POR UNIDAD ACADÉMICA O DEPENDENCIA

UNIDAD ACADÉMICA	CANDIDATO	NIVEL			TOTAL
		I	II	III	
Escuela de Biología		1			1
Facultad de Administración		1	1		2
Facultad de Arquitectura		2			2
Facultad de Ciencias Químicas	2	11	2		15
Facultad de Cs. de la Computación	4	3			7
Facultad de Cs. de la Electrónica	4	2			6
Facultad de Cs. Físico Matemáticas	9	24	10	1	44
Facultad de Derecho y Ciencias Sociales		4	2		6
Facultad de Economía		2	1		3
Facultad de Filosofía y Letras	1	4	1		6
Facultad de Medicina		4			4
Facultad de Psicología	1	1	1		3
Instituto de Ciencias	1	23	7	1	32
Instituto de Cs. Sociales y Humanidades	3	27	14	2	46
Instituto de Física		17	8	2	27
Instituto de Fisiología	3	6	2		11
Unidad de Asesores		1			1
Vicerrectoría de Investigación y Estudios de Posgrado		3	2	1	6
Vicerrectoría de Presupuesto, Planeación e Investigación Institucional			1		1
TOTAL	28	136	52	7	223

Fuente: Vicerrectoría de Investigación y Estudios de Posgrado



SISTEMA NACIONAL DE INVESTIGADORES 2002-2003

No.	NOMBRE	GRADO ACADÉMICO	NIVEL
ESCUELA DE BIOLOGÍA			
1	REYES LAZALDE, ARTURO	DR.	I
FACULTAD DE CIENCIAS FÍSICO MATEMÁTICAS			
2	CERVANTES GÓMEZ, LUCÍA	DRA.	CANDIDATO
3	GÓMEZ Y ESTRADA SORAYA	DRA.	CANDIDATO
4	MARTÍNEZ BRAVO, ÓSCAR MARIO	DR.	CANDIDATO
5	MÉNDEZ OTERO, MARCELA MARIBEL	DRA.	CANDIDATO
6	MENDOZA TORRES, FRANCISCO JAVIER	DR.	CANDIDATO
7	PASTRANA SÁNCHEZ, MA. DEL ROSARIO	DRA.	CANDIDATO
8	RODRÍGUEZ SOLÍS, MARIO VALENTÍN	DR.	CANDIDATO
9	VARGAS TREVIÑO, MA. AURORA D.	DRA.	CANDIDATO
10	VERGARA LIMÓN, SERGIO	DR.	CANDIDATO
11	ARRAZOLA RAMÍREZ, JOSÉ RAMÓN ENRIQUE	DR.	I
12	BUSTAMANTE GONZÁLEZ, JORGE	DR.	I
13	BYKOV BARABANOV, ALEXANDER	DR.	I
14	DÍAZ HERNÁNDEZ, JAIME	DR.	I
15	DOMÍNGUEZ SOTO, PATRICIA	DRA.	I
16	ESCOBEDO CONDE, RAÚL	DR.	I
17	ESPINOSA ROSALES, JOSÉ EDUARDO	DR.	I
18	FRAGUELA COLLAR, ANDRÉS	DR.	I
19	GONZÁLEZ JIMÉNEZ, EDUARDO	DR.	I
20	GREBENNIKOV, ALEXANDRE	DR.	I
21	HERNÁNDEZ LÓPEZ, JAVIER MIGUEL	DR.	I
22	JIMÉNEZ POZO, MIGUEL ANTONIO	DR.	I
23	MARTÍ PANAMEÑO, ERWIN JOSÉ ARMANDO	DR.	I
24	PALOMINO MERINO, MARTÍN RODOLFO	DR.	I
25	PALOMINO OVANDO, MARTHA ALICIA	DRA.	I
26	ROBLEDO SÁNCHEZ, CARLOS IGNACIO	DR.	I
27	RODRÍGUEZ ZURITA, GUSTAVO	DR.	I
28	RUIZ ESTRADA HONORINA	DRA.	I



No.	NOMBRE	GRADO ACADÉMICO	NIVEL
29	SALEM SILVA, FRANCISCO SERGIO	DR.	I
30	SILVA ORTIGOZA, GILBERTO	DR.	I
31	SLISKO IGNJATOV, JOSIP	DR.	I
32	TABARES VELASCO GILBERTO	DR.	I
33	VÁZQUEZ LUNA, JOSÉ GUADALUPE	DR.	I
34	ZEMLIK EVDOKIMOV, ALEXANDRE M.	DR.	I
35	ALEXANDROV KUTEINIKOV, VLADIMIR	DR.	II
36	CORDERO DÁVILA, ALBERTO	DR.	II
37	FERNÁNDEZ TÉLLEZ, ARTURO	DR.	II
38	HERRERA PACHECO, JOSÉ NOÉ FELIPE	DR.	II
39	LOZADA MORALES, ROSENDO L.	DR.	II
40	OSTROVSKY ANDREY, SERGEYEVICH	DR.	II
41	POLTEV VALERY, IVANOVICH	DR.	II
42	RAMÍREZ ROMERO, CUPATITZIO	DR.	II
43	SALAZAR IBARGÜEN, HUMBERTO A.	DR.	II
44	TOSCANO CHÁVEZ, J. JESÚS	DR.	II
45	ZEHE KUHNT, ALFRED FRITZ KARL	DR.	III
FACULTAD DE FILOSOFÍA Y LETRAS			
46	PALMA CASTRO, ALEJANDRO	DR.	CANDIDATO
47	DE LA FUENTE, LORA GERARDO	DR.	I
48	FABELO CORZO JOSÉ RAMÓN	DR.	I
49	KURI CAMACHO, RAMÓN	DR.	I
50	RIVAS LÓPEZ, VÍCTOR GERARDO	DR.	I
51	CARRILLO CANÁN, ALBERTO JOSÉ LUIS	DR.	II
FACULTAD DE ECONOMÍA			
52	ORNELAS DELGADO JAIME	DR.	I
53	PÉREZ MENDOZA JOSÉ SALVADOR E.	DR.	I
54	ESTAY REYNO JAIME EDUARDO	DR.	II
FACULTAD DE ADMINISTRACIÓN			
55	MEDINA BATISTA, GRACIELA	DRA.	I
56	KENT SERNA, ROLLIN LINSLEY	DR.	II



No.	NOMBRE	GRADO ACADÉMICO	NIVEL
FACULTAD DE ARQUITECTURA			
57	CABRERA BECERRA, VIRGINIA	DRA.	I
58	MILIÁN ÁVILA, GUADALUPE MARÍA	DRA.	I
FACULTAD DE CIENCIAS DE LA COMPUTACIÓN			
59	ALTAMIRANO ROBLES LUIS CARLOS	DR.	I
60	LEÓN CHÁVEZ, MIGUEL ÁNGEL	DR.	CANDIDATO
61	JUÁREZ SANTIESTEBAN, HÉCTOR	DR.	I
62	SANDOVAL SOLÍS, MA. DE LOURDES	DRA.	I
63	GARCÍA JUÁREZ, PEDRO	DR.	CANDIDATO
64	RUBÍN FALFÁN, MANUEL	MTRO.	CANDIDATO
65	RANGEL HUERTA, JOSÉ ALEJANDRO	DR.	I
FACULTAD DE CIENCIAS DE LA ELECTRÓNICA			
66	FLORES MENA, JOSÉ ELADIO	DR.	CANDIDATO
67	GÓMEZ PAVÓN, LUZ DEL CARMEN	DRA.	CANDIDATO
68	JUÁREZ RUIZ, ESTELA DE LOURDES	DRA.	CANDIDATO
69	LUIS RAMOS, ARNULFO	DR.	CANDIDATO
70	AZUCENA COYOTÉCATL, HONORATO	DR.	I
71	REYES CORTÉS, JOSÉ FERNANDO	DR.	I
FACULTAD DE CIENCIAS QUÍMICAS			
72	AGUILAR ARMENTA, GELACIO	DR.	I
73	DÁVILA JIMÉNEZ, MARTÍN MARINO	DR.	I
74	FLORES SEGURA, HENOC	DR.	I
75	GUTIÉRREZ PÉREZ, JAIME RENÉ	DR.	I
76	LÓPEZ VELÁZQUEZ, DELIA	DRA.	I
77	MELÉNDEZ BUSTAMANTE, FRANCISCO JAVIER	DR.	I
78	QUINTERO CORTÉS, LETICIA	DRA.	I
79	SCIOR THOMAS, RAINER FRIEDRICH	DR.	I
80	SANDOVAL RAMÍREZ, JESÚS	DR.	II
81	HERNÁNDEZ HUESCA, MA. VERÓNICA DEL R.	DRA.	CANDIDATO
82	LEÓN CHÁVEZ, BERTHA ALICIA	DRA.	CANDIDATO
83	BRAMBILA COLOMBRES, EDUARDO MIGUEL	DR.	I



No.	NOMBRE	GRADO ACADÉMICO	NIVEL
84	LÓPEZ Y LÓPEZ, JOSÉ GUSTAVO	DR.	I
85	RAMÍREZ GARCÍA, JUAN CARLOS	DR.	I
86	FETTER, GEOLAR	DR.	II
FACULTAD DE DERECHO Y CS. SOCIALES			
87	ARELLANES JIMÉNEZ, PAULINO ERNESTO	DR.	I
88	CALVEIRO GARRIDO, PILAR	DRA.	I
89	GARCÍA GARCÍA, JOSÉ RAYMUNDO F.	DR.	I
90	MELÉNDEZ GEORGE, LEÓN MAGNO	DR.	I
91	CANSINO ORTIZ, CÉSAR RICARDO	DR.	II
92	SÁNCHEZ VÁZQUEZ, RAFAEL	DR.	II
FACULTAD DE MEDICINA			
93	GARCÍA CARRASCO, MARIO	DR.	I
94	GÓMEZ CONDE, EDUARDO	DR.	I
95	HUERTA OREA, MIRNA ÁUREA	DRA.	I
96	PÉREZ CUEVAS, JOSÉ BERNARDO	DR.	I
FACULTAD DE PSICOLOGÍA			
97	HARTOG, GUITTÉ	DRA.	CANDIDATO
98	SOLOVIEVA, YULIA	DRA.	I
99	QUINTANAR ROJAS, LUIS	DR.	II
INSTITUTO DE CIENCIAS SOCIALES Y HUMANIDADES			
100	GÓMEZ CARPINTEIRO FRANCISCO JAVIER	DR.	CANDIDATO
101	PODESTÁ SIRI, ROSSANA STELLA	DRA.	CANDIDATO
102	RAMÍREZ LOSADA, DENÍ	MTRA.	CANDIDATO
103	AGUIRRE ANAYA, MA. DEL CARMEN	DRA.	I
104	BORISOVNA BIRIUKOVA, LIUDMILA	DRA.	I
105	CARABARÍN GRACIA, ALBERTO	DR.	I
106	CERVANTES BELLO, FRANCISCO JAVIER	DR.	I
107	CONTRERAS CRUZ, CARLOS AUGUSTO	DR.	I
108	CRUZ BARRERA, NYDIA ELIZABETH	DRA.	I
109	CHURCHIL CONNER, NANCY ELLEN	DRA.	I



No.	NOMBRE	GRADO ACADÉMICO	NIVEL
110	D'AUBETERRE BUZNEGO, MARÍA EUGENIA	DRA.	I
111	ESTRADA URROZ, ROSALINA DEL SOCORRO	DRA.	I
112	FAGETTI SPEDICATO, ANTONELLA	DRA.	I
113	FARGA MULLOR, MARÍA DEL ROSARIO	DRA.	I
114	GÓMEZ IZQUIERDO, JOSÉ JORGE	DR.	I
115	GUTIÉRREZ ÁLVAREZ, CORALIA	DRA.	I
116	GUTIÉRREZ ESTUPIÑÁN, RAQUEL	DRA.	I
117	HUERTA JARAMILLO, ANA MA. DOLORES	DRA.	I
118	ILLADES AGUIAR, LILIÁN	DRA.	I
119	MARCOS ORTEGA, JOSÉ	DR.	I
120	MARTÍNEZ TERÁN, MA. TERESA	DRA.	I
121	MONTERO PANTOJA, CARLOS	DR.	I
122	PÉREZ SILLER, JAVIER FRANCISCO	DR.	I
123	SALAMANCA MONTES, JUAN FRANCISCO	DR.	I
124	SALAZAR IBARGUEN, COLUMBA	DRA.	I
125	SALGADO MENDOZA, GLORIA TRINIDAD	DRA.	I
126	SANKEY GARCÍA, MA. DEL RAYO	DRA.	I
127	TECUANHUEY SANDOVAL, ALICIA	DRA.	I
128	TIRADO VILLEGAS, GLORIA ARMINDA	DRA.	I
129	VENTURA RODRÍGUEZ, MA. TERESA	DRA.	I
130	BINFORD DUCKETT, ARTHUR LEIGH	DR.	II
131	CUENYA MATEOS, MIGUEL ÁNGEL	DR.	II
132	FIGUEROA IBARRA, CARLOS ALBERTO	DR.	II
133	GAMBOA OJEDA, VICTORIA LETICIA	DRA.	II
134	GRAJALES PORRAS, AGUSTÍN	MTRO.	II
135	HOLLOWAY KENNEDY, JOHN PATRICK	DR.	II
136	KANOUSI OIKONOMO, THEODORA	DRA.	II
137	LORA CAM JORGE, VÍCTOR RÓMULO	DR.	II
138	LORETO LÓPEZ, ROSALVA	DRA.	II
139	MALLORQUÍN SUZARTE, CARLOS ALBERTO	DR.	II



No.	NOMBRE	GRADO ACADÉMICO	NIVEL
140	MARRONI DE VELÁZQUEZ, MA. DA GLORIA	DRA.	II
141	MONTES MIRÓ, ROSA GRACIELA	DRA.	II
142	MRAZ SIKES, JOHN GERALD	DR.	II
143	TISCHLER VISQUERRA, SERGIO V.	DR.	II
144	GALI BOADELLA, MONSERRAT MATILDE J.	DRA.	III
145	HERNÁNDEZ ORNELAS, PEDRO FÉLIX	DR.	III
INSTITUTO DE CIENCIAS			
146	CASTAÑEDA LUCIO, MIGUEL	DR.	CANDIDATO
147	ARROYO CARRANZA, SANDRA LUZ	DRA.	I
148	BACA BEATRIZ, EUGENIA	DRA.	I
149	BERNÉS FLUORIOT, SYLVAIN JEAN	DR.	I
150	CARRILLO LÓPEZ, JESÚS	DR.	I
151	CHÁVEZ RAMÍREZ, FERNANDO	M.C.	I
152	DÍAZ BECERRIL, TOMÁS FRANCISCO	DR.	I
153	FLORES GRACIA, JOSÉ FRANCISCO	DR.	I
154	FUENTES RAMÍREZ, LUIS ERNESTO	DR.	I
155	GALINDO GUZMÁN, ALBERTO	DR.	I
156	GÓMEZ BAROJAS, ESTELA	DRA.	I
157	ILINSKII ALEXANDER, VALENTINOVICH	DR.	I
158	JUÁREZ POSADAS, JORGE RIGOBERTO	DR.	I
159	MARTÍNEZ JUÁREZ, JAVIER	DR.	I
160	MARTÍNEZ LAGUNA, YGNACIO	DR.	I
161	OLVERA HERNÁNDEZ, JAVIER	DR.	I
162	PERCINO ZACARÍAS, MA. JUDITH	DRA.	I
163	PRUTSKIJ ALEKSEEV, TATIANA	DRA.	I
164	RAMÍREZ SOLÍS, BLANCA ARACELI	DRA.	I
165	ROSENDO ANDRÉS, ENRIQUE	DR.	I
166	SALMERÓN VALVERDE, AMPARO	DRA.	I
167	SILVA ANDRADE, FRANCISCO	DR.	I
168	SOSA SÁNCHEZ, JOSÉ LUIS	DR.	I



No.	NOMBRE	GRADO ACADÉMICO	NIVEL
169	TERÁN VÁZQUEZ, JOEL LUIS	DR.	I
170	CORRO HERNÁNDEZ, GRISELDA	DRA.	II
171	CHAPELA CASTAÑARES, VÍCTOR MANUEL	DR.	II
172	ELIZALDE GONZÁLEZ, MA. DE LA PAZ	DRA.	II
173	GIRÓN ORTIZ, JORGE ALBERTO	DR.	II
174	GNECCO MEDINA, DINO HERNÁN	DR.	II
175	MAKAROV, NYKOLAY	DR.	II
176	SERKIN VLADIMIR, NIKOLAEVICH	DR.	II
177	TORRES DEL CASTILLO, GERARDO F.	DR.	III
INSTITUTO DE FÍSICA "LUIS RIVERA TERRAZAS"			
178	ARRIAGA RODRÍGUEZ, J. JESÚS	DR.	I
179	BRITO ORTA, RAÚL ADRIANO	DR.	I
180	CARTAS FUENTEVILLA, ROBERTO	DR.	I
181	FLORES RIVEROS, ANTONIO	DR.	I
182	GRACIA Y JIMÉNEZ, JUSTO MIGUEL	DR.	I
183	HERNÁNDEZ COCOLETZI, GREGORIO	DR.	I
184	HERNÁNDEZ TEJEDA, PEDRO HUGO	DR.	I
185	MARTÍNEZ MONTES, GERARDO	DR.	I
186	MENDOZA ÁLVAREZ, MA. EUGENIA	DRA.	I
187	MEZA MONTES, LILIA	DRA.	I
188	PAL, UMAPADA	DR.	I
189	PANDO LAMBRUSCHINI, CARLOS LEOPOLDO	DR.	I
190	RIVAS SILVA, JUAN FRANCISCO	DR.	I
191	RODRÍGUEZ MEZA, MARIO ALBERTO	DR.	I
192	SÁNCHEZ MORA, ENRIQUE	DR.	I
193	SILVA GONZÁLEZ, NICOLÁS RUTILO	DR.	I
194	TABARES MUÑOZ, CRISTÓBAL	DR.	I
195	CARRILLO ESTRADA, JOSÉ LUIS E.	DR.	II
196	IZRAILEV FELIX, MIKHAILOVICH	DR.	II
197	KROKHIN SMIRNOV, ARKADY	DR.	II



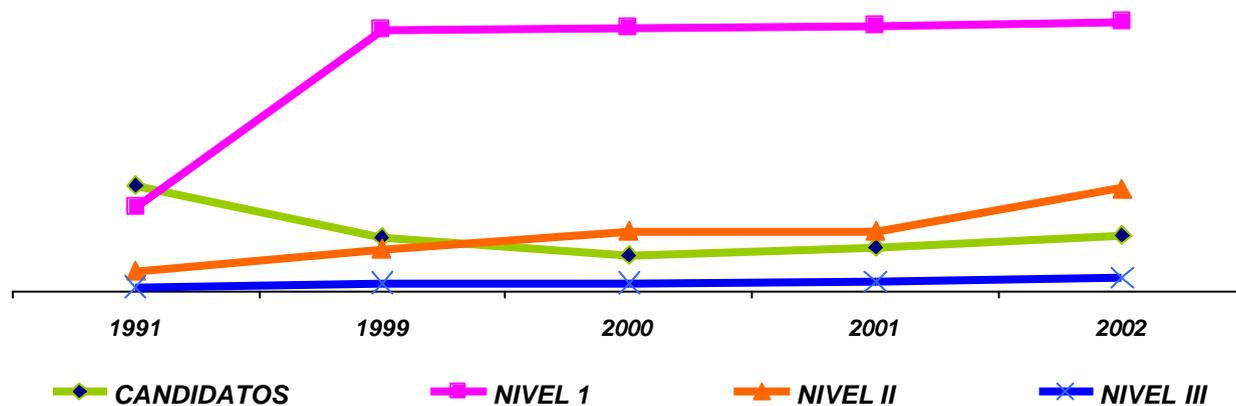
No.	NOMBRE	GRADO ACADÉMICO	NIVEL
198	LÓPEZ CRUZ, JOSÉ ELÍAS	DR.	II
199	LUNA ACOSTA, GERMÁN AURELIO	DR.	II
200	PÉREZ RODRÍGUEZ, FELIPE	DR.	II
201	ROSADO SÁNCHEZ, ALFONSO	DR.	II
202	SINGH KUSHWAHA, MANVIR	DR.	II
203	DÍAZ CRUZ, JUSTINIANO LORENZO	DR.	III
204	PALMA ALMENDRA, ALEJANDRO	DR.	III
INSTITUTO DE FISIOLÓGÍA			
205	GÓMEZ VILLALOBOS, MA. DE JESÚS	DRA.	CANDIDATO
206	MANJARREZ LÓPEZ, ELÍAS	DR.	CANDIDATO
207	MONJARAZ GUZMÁN, EDUARDO	DR.	CANDIDATO
208	EGUIBAR CUENCA, JOSÉ RAMÓN	DR.	I
209	FLORES HERNÁNDEZ, JORGE LUIS VALENTE	DR.	I
210	FLORES URBINA, AMIRA DEL RAYO	DRA.	I
211	PADRÓS SEMORILE, MA. ROSA	DRA.	I
212	SALINAS STEFANÓN, EDUARDO MARCOS	DR.	I
213	VEGA Y SÁENZ DE MIERA, MA. DEL ROSARIO	M.C.	I
214	FLORES ÁLVAREZ, GONZALO	DR.	II
215	SOTO EGUIBAR, ENRIQUE	DR.	II
UNIDAD DE ASESORES			
216	FLORES GONZÁLEZ, SERGIO	DR.	I
VICERRECTORÍA DE INVESTIGACIÓN Y ESTUDIOS DE POSGRADO			
217	PATIÑO TOVAR, ANA MARÍA ELSA	DRA.	I
218	RODRÍGUEZ LUGO, VENTURA	DR.	I
219	SANTANDER IRACHETA, JESÚS RODOLFO	DR.	I
220	FILINICH OREGUI, MA. ISABEL	DRA.	II
221	RUIZ MORENO COISSON, LUISA NOEMÍ	DRA.	II
222	DORRA ZECH, HUMBERTO RAÚL	DR.	III
VICERRECTORÍA DE PRESUPUESTO, PLANEACIÓN E INVESTIGACIÓN INST.			
223	DE VRIES MEIJER, WIETSE BEREND	DR.	II

Fuente: Vicerrectoría de Investigación y Estudios de Posgrado



EVOLUCIÓN DEL SISTEMA NACIONAL DE INVESTIGADORES

AÑO	TOTAL	CANDIDATOS	NIVEL 1	NIVEL II	NIVEL III
1991	107	53	42	10	2
1999	184	27	132	21	4
2000	185	18	133	30	4
2001	203	22	134	30	5
2002	223	28	136	52	7



Fuente: Vicerrectoría de Investigación y Estudios de Posgrado



CONSOLIDACIÓN INSTITUCIONAL

CONSOLIDACIÓN INSTITUCIONAL A INVESTIGADORES MEXICANOS 2002-2003

UNIDAD ACADÉMICA	NÚMERO	MONTO (MN)
Instituto de Ciencias Sociales y Humanidades	2	767,034.0
Instituto de Ciencias	1	286,219.0
Facultad de Ciencias Físico Matemáticas	2	576,252.0
Facultad de Ingeniería	1	248,830.0
TOTAL	6	1,878,335.0
FOMENTO A LA INVESTIGACIÓN Y CONSOLIDACIÓN DE CUERPOS ACADÉMICOS (APOYADO POR PROADU)	1	2,000,000.0

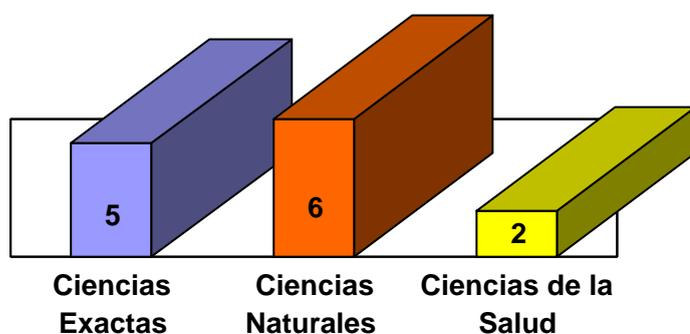
Fuente: Vicerrectoría de Investigación y Estudios de Posgrado



PROYECTOS DE INVESTIGACIÓN FINANCIADOS POR EL CONACyT ASIGNACIÓN 2002

UNIDAD ACADÉMICA	No. DE PROYECTOS APROBADOS	MONTO (MN)	PORCENTAJE
Instituto de Fisiología	2	778,487.0	10%
Instituto de Ciencias	4	4,097,239.0	53%
Instituto de Física "Luis Rivera Terrazas"	2	1,268,727.0	17%
Facultad de Ciencias Físico Matemáticas	3	848,658.0	11%
Escuela de Biología	2	683,000.0	9%
TOTAL	13	7,676,111.0	100%

Fuente: Vicerrectoría de Investigación y Estudios de Posgrado



PROYECTOS DE INVESTIGACIÓN FINANCIADOS POR EL CONACyT ASIGNACIÓN 2002 POR TIPO DE PROYECTO

No.	NOMBRE DEL PROYECTO	UNIDAD ACADÉMICA	MONTO (MN)
CONVOCATORIA CIENCIA BASICA SEP- CONACYT			
1	Propagación de ondas en medios aleatorios y periódicos *	Instituto de Física "Luis Rivera Terrazas"	531,000.0
2	Adsorción de moléculas sobre superficies semiconductoras y estructura de bandas de compuestos ternarios *	Instituto de Física "Luis Rivera Terrazas"	737,727.0
3	Mecánica estadística de mezclas asimétricas e interfases	F.C.F.M.	370,500.0
4	Influencia de los compuestos activos en procesos genéticos, un estudio de mecánica molecular para las interacciones de los ácidos nucleicos con algunos compuestos aromáticos	F.C.F.M.	288,348.0
5	Estudio de cristales fotónicos a base de nanocompositos ópalo-material con transición de fase metal-semiconductor	Instituto de Ciencias	880,413.0
6	Tomografía de objetos fase con filtraje espacial y pantalla de cristal líquido	F.C.F.M.	189,810.0
7	Corriente de calcio en células ciliadas del vestíbulo de la rata	Instituto de Fisiología	398,487.0
8	Efecto del aislamiento social sobre la transmisión dopaminérgica en la lesión neonatal del hipocampo ventral de la rata. Implicaciones para la equizofrenia	Instituto de Fisiología	380,000.0
			3,776,285.0

*Proyectos financiados mediante el PROADU-SESIK-SEP



No.	NOMBRE DEL PROYECTO	UNIDAD ACADÉMICA	MONTO (MN)
FONDO SECTORIAL CONACyT CONAFOR			
1	Análisis de recursos forestales no maderables del parque nacional Malintzi, estado de Puebla	Escuela de Biología	183,000.0
FONDO SECTORIAL CONACyT SEMARNAT			
1	Nuevos sistemas catalíticos de postcombustión automotriz para el abatimiento de misiones generadas por la combustión del diesel con alto contenido de azufre	Instituto de Ciencias	1,600,000.0
2	Diversidad de coleópteros scarabaeoidea del Estado de Puebla III	Instituto de Ciencias	367,626.0
3	Evaluación ecotoxicológica en microinvertebrados y peces de sistemas acuáticos poblanos como base para caracterizar el riesgo ambiental e identificar indicadores biológicos de exposición	Escuela de Biología	500,000.0
			2,467,626.0
FONDO MIXTO CONACyT-TLAXCALA			
1	Obra interactiva para el aprendizaje de la conservación de los recursos naturales en el estado de Tlaxcala	Instituto de Ciencias	1,249,200.0
TOTAL PROYECTOS			7,676,111.0

Fuente: Vicerrectoría de Investigación y Estudios de Posgrado



PROYECTOS BILATERALES

REFERENCIA	UNIDAD ACADÉMICA	TOTAL (MN)
CONACyT - CNRS	Facultad de Ciencias Químicas	6,300.0
CONACyT - INSERM	Instituto de Fisiología	6,000.0
CONACyT - CNR	Instituto de Ciencias	6,300.0
CONACyT - ECOS	Facultad de Estomatología	18,000.0
CONACyT - CSIC	Facultad de Ciencias Químicas	12,300.0
CONACyT - DRL	Instituto de Ciencias	104,700.0
CONACyT - DAAD	Facultad de Ciencias Químicas	12,000.0
CONACyT - DAAD	Facultad de Ciencias Físico Matemáticas	13,200.0
CONACyT - SER	Facultad de Ciencias Físico Matemáticas	25,200.0
SOLVAY PHARNACEUTICS	Instituto de Fisiología	377,622.0
UNIVERSIDAD DE NUEVA YORK	Facultad de Administración	464,600.0
ANUIES- CSCA	Facultad de Administración	43,394.4
TOTAL		1,089,616.4

Fuente: Vicerrectoría de Investigación y Estudios de Posgrado

PROYECTOS DE INVESTIGACIÓN

POR TIPO DE PROYECTO	NÚMERO	MONTO(MN)
SEP-CONACyT	8	3,776,285.0
CONAFORT - CONACyT	1	183,000.0
SEMARNAT - CONACyT	3	2,467,625.0
FONDO MIXTO CONACyT-TLAXCALA	1	1,249,200.0
BILATERALES	12	1,089,616.0
CONSOLIDACIÓN INSTITUCIONAL	6	1,878,335.0
PROADU- SEP	1	2,000,000.0
SUBTOTAL	32	12,644,061.0

POSGRADO

PIFOP	12	14,755,200.0
PNP	3	400,000.0
POSGRADO DE EXCELENCIA	6	890,000.0
BECAS-MAESTRÍA	316	19,512,450.0
BECAS- DOCTORADO	135	10,879,758.0
SUBTOTAL	472	46,437,408.0

Fuente: Vicerrectoría de Investigación y Estudios de Posgrado



Benemérita Universidad Autónoma de Puebla

BECAS A ESTUDIANTES DE POSGRADO 2002-2003

UNIDAD ACADÉMICA	MAESTRÍAS	DOCTORADOS	TOTALES
FACULTAD DE ARQUITECTURA			
Maestría en Ordenamiento del Territorio	2		2
Maestría en Diseño Arquitectónico	13		13
FACULTAD DE CIENCIAS DE LA COMPUTACIÓN			
Maestría en Ciencias de la Computación	16		16
FACULTAD DE CIENCIAS DE LA ELECTRÓNICA			
Maestría en Ciencias de la Electrónica	9		9
FACULTAD DE CIENCIAS FÍSICO MATEMÁTICAS			
Posgrado en Ciencias (Optoelectrónica)	11	19	30
Posgrado en Ciencias (Matemáticas)	16	13	29
FACULTAD DE CIENCIAS QUÍMICAS			
Posgrado en Ciencias Químicas	22	35	57
FACULTAD DE ECONOMÍA			
Maestría en Economía	9		9
FACULTAD DE ENFERMERÍA			
Maestría en Enfermería	14		14
FACULTAD DE FILOSOFÍA Y LETRAS			
Maestría en Estética y Arte	23		23
Maestría en Educación Superior	24		24
Maestría en Literatura Mexicana	14		14
FACULTAD DE INGENIERÍA			
Maestría en Ingeniería de Construcción	7		7
Maestría en Ingeniería Geotecnia	3		3
FACULTAD DE INGENIERÍA QUÍMICA			
Maestría en Ingeniería Química	3		3



UNIDAD ACADÉMICA	MAESTRÍAS	DOCTORADOS	TOTALES
FACULTAD DE MEDICINA			
Maestría en Ciencias Médicas e Investigación Clínica	7		7
FACULTAD DE PSICOLOGÍA			
Maestría en Diagnóstico y Rehabilitación Neuropsicológica	6		6
INSTITUTO DE CIENCIAS			
Maestría en Dispositivos Semiconductores	7		7
Maestría en Ciencias (Microbiología)	28		28
Posgrado en Ciencias Ambientales	5	5	10
INSTITUTO DE CIENCIAS SOCIALES Y HUMANIDADES			
Posgrado en Ciencias del Lenguaje	15	3	18
Posgrado en Historia	29	14	43
Posgrado en Sociología	15	18	33
INSTITUTO DE FÍSICA "LUIS RIVERA TERRAZAS"			
Posgrado en Ciencias (Física)	7	11	18
Posgrado en Ciencias (de Materiales)	2	7	9
INSTITUTO DE FISIOLÓGIA			
Posgrado en Ciencias Fisiológicas	9	10	19
TOTALES	316	135	451

Fuente: Vicerrectoría de Investigación y Estudios de Posgrado



PROGRAMA DE APOYO A LAS ACTIVIDADES ACADÉMICAS DE LOS POSGRADOS DE EXCELENCIA 2002

POSGRADO	No. BECARIOS	IMPORTE UNITARIO	IMPORTE TOTAL(MN)
Maestría y Doctorado en Historia	44	10,000.0	440,000.0
Maestría y Doctorado en Sociología	33	10,000.0	330,000.0
Doctorado en Ciencias (Ciencia de Materiales)	4	10,000.0	40,000.0
Doctorado en Ciencias Fisiológicas	8	10,000.0	80,000.0
TOTAL	89	10,000.0	890,000.0

Fuente: Vicerrectoría de Investigación y Estudios de Posgrado



APOYO A ESTANCIAS ACADÉMICAS 2002 – 2003

MES	NÚM. SOLICITUDES	SOLICITUDES NO APROBADAS	SOLICITUDES CANCELADAS	ESTANCIAS NACIONALES	ESTANCIAS EN EL EXTRANJERO
SEPTIEMBRE	93	8	18	36	31
OCTUBRE	67	14	5	34	14
NOVIEMBRE	82	21	3	23	35
DICIEMBRE	14	6		2	6
ENERO	7				7
FEBRERO	23	13		2	8
MARZO	25	10	1		14
ABRIL	10	2		2	6
MAYO	31	5	2	3	21
JUNIO	32		3	3	26
JULIO	53	6	4	14	29
AGOSTO	9	1		2	6
TOTAL	446	86	36	121	203

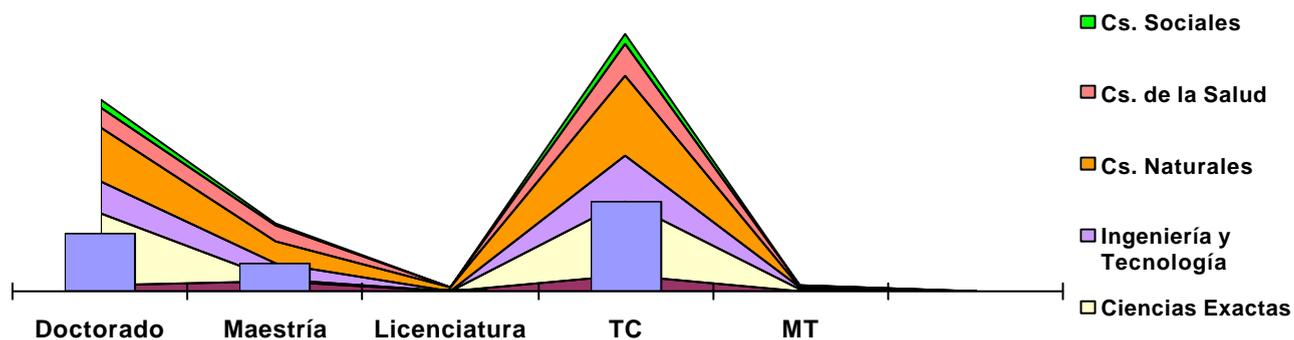
Fuente: Vicerrectoría de Investigación y Estudios de Posgrado



PADRÓN INSTITUCIONAL DE INVESTIGADORES POR GRADO ACADÉMICO Y DES

DES	TOTAL	DOCTORADO	MAESTRÍA	LICENCIATURA	TC	MT
Ciencias Económico Administrativas	21	7	13	1	20	1
Ciencias de la Educación y Humanidades	106	69	34	3	105	1
Ciencias Exactas	86	85	1		85	1
Ingeniería y Tecnología	56	37	19		54	2
Ciencias Naturales	96	64	27	5	95	1
Ciencias de la Salud	39	22	17		37	2
Ciencias Sociales	12	10	2		11	1
TOTAL	416	294	113	9	407	9

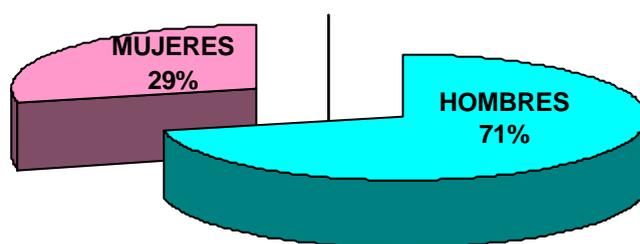
Fuente: Vicerrectoría de Investigación y Estudios de Posgrado



PADRÓN INSTITUCIONAL DE INVESTIGADORES POR SEXO Y DES

DES	TOTAL	HOMBRES	MUJERES
Ciencias Económico Administrativas	21	15	6
Ciencias de la Educación y Humanidades	106	52	54
Ciencias Exactas	86	73	13
Ingeniería y Tecnología	56	36	20
Ciencias Naturales	96	63	33
Ciencias de la Salud	39	22	17
Ciencias Sociales	12	9	3
TOTAL	416	270	146

Fuente: Vicerrectoría de Investigación y Estudios de Posgrado



**ACTIVIDADES E INDICADORES
DE INVESTIGACIÓN Y POSGRADO**

2002-2003

Número de proyectos de investigación aprobados por CONACyT	13
Servicios de vinculación	176
Proyectos concretados y en proceso de ejecución	12
Proyectos en negociación y/o solicitados	19
Foro de proyectos VIEP-CONACyT, exposición de carteles elaborados por los becarios	146
9ª Semana Nacional de Ciencia y Tecnología:	
Inauguración y clausuras	2
Conferencias	120
Talleres	13
Visitas guiadas	9
VII Concurso Nacional "Leamos la Ciencia para Todos":	
Trabajos presentados	4,206
Premios obtenidos	56
XIV Semana de la Investigación Científica:	
Inauguración	1
Conferencias	147
Talleres	6
Visitas guiadas	7
XIII Verano de Investigación Científica". Becas otorgadas por la Institución	16
"La Ciencia en tus Manos" III. Becas otorgadas	147
Programa de Investigación Institucional para el Fortalecimiento de la Investigación y el Posgrado del Pacífico "Delfín". Estudiantes aceptados	14
Taller "Ciencia, Magia y Acertijos" impartido a niños	30
"Verano de Talentos". Becas Otorgadas a estudiantes	11

Fuente: Vicerrectoría de Investigación y Estudios de Posgrado



**PADRÓN DE POSGRADOS DE EXCELENCIA (PPE)
2002-2003**

UNIDAD ACADÉMICA	PROGRAMAS	VIGENCIA
Instituto de Cs. Sociales y Humanidades	Doctorado en Historia	2003
	Maestría en Historia	2003
	Doctorado en Sociología	2003
	Maestría en Sociología	2003
Instituto de Física	Doctorado en Ciencias de los Materiales	2003
Instituto de Fisiología	Doctorado en Ciencias Fisiológicas	2003
Total: 6 Programas (4 doctorados, 2 maestrías)		
Antecedentes:		
Antes de la Convocatoria del PFPN, Pertenencia al Padrón de Excelencia (PPE): 18 Programas (10 maestrías y 8 doctorados)		

**PROGRAMAS INCORPORADOS EN EL PADRÓN NACIONAL
DE POSGRADO (PNP) 2002-2003**

UNIDAD ACADÉMICA	10 PROGRAMAS (DE ALTO NIVEL)
Instituto de Física	Maestría en Ciencias (Ciencia de Materiales)
	Maestría en Ciencias (Física)
	Doctorado en Física
Facultad de Ciencias Químicas	Maestría en Ciencias Químicas
	Doctorado en Matemáticas
Facultad de Ciencias Físico Matemáticas	Maestría en Matemáticas
	Doctorado en Optoelectrónica
	Maestría en Optoelectrónica
Instituto de Fisiología	Maestría en Ciencias Fisiológicas
Instituto de Ciencias Sociales y Humanidades	Maestría en Ciencias del Lenguaje

Fuente: Vicerrectoría de Investigación y Estudios de Posgrado



PROGRAMAS INCORPORADOS EN EL PROGRAMA INTEGRAL DE FORTALECIMIENTO DEL POSGRADO (PIFOP)

UNIDAD ACADÉMICA	PROGRAMAS
FACULTAD DE ARQUITECTURA	Maestría en Diseño Arquitectónico
FACULTAD DE CIENCIAS QUÍMICAS-ICUAP	Maestría en Ordenamiento del Territorio
FACULTAD DE CS. DE LA ELECTRÓNICA	Doctorado en Ciencias Químicas
FACULTAD DE CS. DE LA COMPUTACIÓN	Maestría en Ciencias de la Electrónica
FACULTAD DE ECONOMÍA	Maestría en Ciencias de la Computación
FACULTAD DE ENFERMERÍA	Maestría en Economía
FACULTAD DE FILOSOFÍA Y LETRAS	Maestría en Enfermería
	Maestría en Literatura Mexicana
	Maestría en Estética y Arte
FACULTAD DE INGENIERÍA	Maestría en Educación Superior
	Maestría en Ingeniería Geotecnia
FACULTAD DE INGENIERÍA QUÍMICA	Maestría en Ingeniería en Construcción
FACULTAD DE MEDICINA	Maestría en Ingeniería Química
	Maestría en Ciencias Médicas e Investigación Clínica
FACULTAD DE PSICOLOGÍA	Maestría en Diagnóstico y Rehabilitación Neuropsicológica
INSTITUTO DE CIENCIAS	Maestría en Ciencias Ambientales
	Maestría en Ciencias Microbiológicas
	Maestría en Dispositivos Semiconductores
	Doctorado en Ciencias Ambientales
INSTITUTO DE CS. SOCIALES Y HUMANIDADES	Doctorado en Ciencias del Lenguaje
TOTAL: 20 Programas	

Fuente: Vicerrectoría de Investigación y Estudios de Posgrado



VISITAS ACADÉMICAS RECIBIDAS POR INSTITUCIÓN DE ORIGEN

NÚM.	PAÍS	REPRESENTANTES INSTITUCIONALES	ESTUDIANTES	TOTAL
1	Francia	13	20	33
2	Polonia		3	3
3	México		3	3
4	Estados Unidos	8	1	9
5	Inglaterra	12	5	17
6	Canadá	2	6	8
7	Alemania		1	1
8	Rusia		1	1
9	Suecia	1		1
10	Belice		2	2
11	Italia		1	1
TOTAL		36	43	79

Fuente: Dirección General de Relaciones Internacionales e Intercambio Académico



VISITAS RECIBIDAS POR UNIDAD ACADÉMICA Y ACTIVIDAD REALIZADA

NÚM.	UNIDAD ACADÉMICA O DEPENDENCIA	GESTIÓN DE LA COOPERACIÓN Y PROMOCIÓN INSTITUCIONAL	ESTUDIOS	PRÁCTICAS DE ENSEÑANZA O INVESTIGACIÓN	TOTAL
1	Instituto de Ciencias	4	1		5
2	Facultad de Filosofía y Letras	2	12	1	16
3	Instituto de Ciencias Sociales	4	3	1	8
4	Escuela de Lenguas	5	9	2	16
5	Escuela de Artes	1			1
6	Facultad de Medicina	1			1
7	Facultad Enfermería	1			1
8	Facultad de Ciencias de la Computación	1			1
9	Facultad de Físico Matemáticas	1			1
10	Facultad de Ingeniería	2			2
11	Facultad de Electrónica	2			2
12	Escuela de Biología	2			2
13	Instituto de Física	1			1
14	Facultad de Derecho	1	4		5
15	Facultad de Psicología		4		4
16	Facultad de Administración		1		1
17	Facultad de Estomatología		1		1
18	Escuela de Comunicación		2		2
19	Preparatorias			2	2
20	Rectoría	3			3
21	Fundación BUAP	1			1
22	D.G.R.I.I.A.	19			19
TOTAL		52	37	6	95*

Fuente: Dirección General de Relaciones Internacionales e Intercambio Académico



VISITAS RECIBIDAS POR INSTITUCIÓN DE ORIGEN Y FUNCIÓN

NÚM.	INSTITUCIÓN	PAÍS	REPRESENTANTE		TOTAL
			INSTITUCIONAL	ESTUDIANTES	
1	Brookhaven College	Estados Unidos	1		1
2	University of Warwick	Inglaterra	5	4	9
3	Appalachian State University	Estados Unidos	1		1
4	University of Birmingham	Inglaterra	1	1	2
5	University of Leicester	Inglaterra	4		4
6	University of Lancaster	Inglaterra	2		2
7	Stockholm University	Suecia	1		1
8	Whellesley College	Estados Unidos	2		2
9	Oberlin Collage	Estados Unidos	3		3
10	Universidad de McGill	Canadá		1	1
11	Concordia University	Canadá		1	1
12	Universidad Laval	Canadá		1	1
13	Albert-Ludwin University	Alemania		1	1
14	Smith College	Estados Unidos	1		1
15	Universidad de Québec y Montreal	Canadá		3	3
16	Universidad de Piza	Italia		1	1
17	Delegación General de Québec	Canadá	2		2
18	Embajada de Francia en México	Francia	1		1
19	College of Charleston	Estados Unidos		1	1
20	Instituto Nacional de Toulouse	Francia	3	1	4
21	Universidad París VIII	Francia	2		2
22	Universidad de Nantes	Francia	2	1	3
23	Universidad J. Moulin-Lyon 2	Francia		3	3



NÚM.	INSTITUCIÓN	PAÍS	REPRESENTANTE INSTITUCIONAL	ESTUDIANTES	TOTAL
24	Universidad París XII	Francia	4		4
25	Universidad de la Rochelle	Francia		2	2
26	Universidad de Caen	Francia	1	4	5
27	Universidad París IV	Francia		1	1
28	Universidad París V	Francia		1	1
29	Universidad París X	Francia		2	2
30	Universidad de Montpellier	Francia		1	1
31	Universidad de Angers	Francia		1	1
32	Universidad de Lille III	Francia		3	3
33	Universidad Autónoma de Ciudad Juárez	México		2	2
34	Universidad de Colima	México		1	1
35	Secretaría de Relaciones Exteriores	México		6	6
TOTAL			36	43	79

ESTUDIANTES RECIBIDOS POR LA INSTITUCIÓN Y POR MOTIVO DE ESTANCIA

NUM.	MOTIVO DE LA ESTANCIA	NÚMERO DE CASOS
1	Estudios completos de licenciatura	2
2	Estudios temporales de licenciatura	25
3	Estudios de posgrado y/o investigación	11
4	Práctica profesional de enseñanza	5
TOTAL		43

Fuente: Dirección General de Relaciones Internacionales e Intercambio Académico



SALIDAS REALIZADAS POR FUNCIÓN Y PAÍS DESTINO

NÚM.	PAÍS DESTINO	REPRESENTANTE INSTITUCIONAL	ESTUDIANTES	TOTAL
1	Francia	7	18	25
2	Canadá		24	24
3	México	13	5	18
4	Estados Unidos	2	12	14
5	Inglaterra	1		1
6	España		4	4
TOTAL		23	63	86

ACTIVIDADES REALIZADAS POR LOS MIEMBROS DE LA BUAP EN EL PAÍS DESTINO

NÚM.	PAÍS DESTINO	REUNIÓN DE TRABAJO	GESTIÓN DE ACUERDOS	ENSEÑANZA	CAPACITACIÓN	ESTUDIOS	TOTAL
1	EU	2		12			14
2	Inglaterra				1		1
3	España					4	4
4	Francia	2	5			18	25
5	Canadá					24	24
6	México	11	2			5	18
TOTAL		15	7	12	1	51	86

Fuente: Dirección General de Relaciones Internacionales e Intercambio Académico



VISITAS ACADÉMICAS REALIZADAS POR INSTITUCIÓN DE ORIGEN

NÚM.	UNIVERSIDAD O IES	TOTAL
1	Assumption Collage, Estados Unidos	1
2	Gardner Webb, Estados Unidos	2
3	Hiram College, Estados Unidos	1
4	Penobscot School, Estados Unidos	1
5	Robbinsdale, Estados Unidos	2
6	Pacific University, Estados Unidos	1
7	Mt. Holyke, Estados Unidos	1
8	Rusell Sage, Estados Unidos	2
9	Universidad de Wareick, Inglaterra	1
10	Universidad de Lleida, España	2
11	Universidad de Valladolid, España	2
12	Universidad Lyon II, Francia	3
13	Universidad París V, Francia	1
14	Universidad de Caen, Francia	7
15	Universidad París VIII, Francia	1
16	Universidad de Rennes, Francia	1
17	Universidad de París XII, Francia	5
18	Universidad Lyon III, Francia	1
19	Concordia University, Canadá	10

NÚM.	UNIVERSIDAD O IES	TOTAL
20	IUFM Lyon, Francia	2
21	Bishops University, Canadá	3
22	Universidad de Québec Montreal, Canadá	5
23	Universidad Laval, Canadá	2
24	Universidad McGill, Canadá	4
25	UNAM, México	5
26	UAEM, México	1
27	Red PROMESAN, México-Canadá-Estados Unidos	2
28	CONACyT, México	4
29	ANUIES, México	1
30	SEP, México	4
31	Instituto Goethe, México	2
32	Otro (EU, Francia, México)	6
TOTAL		86

Fuente: Dirección General de Relaciones Internacionales e Intercambio Académico



Benemérita Universidad Autónoma de Puebla

VISITAS ACADÉMICAS POR TIPO DE COOPERANTE

NÚM.	UNIDAD ACADÉMICA O DEPENDENCIA	REPRESENTANTE INSTITUCIONAL	ESTUDIANTE	TOTAL
1	Instituto de Ciencias		2	2
2	Facultad de Filosofía y Letras		2	2
3	Escuela de Lenguas	1	24	25
4	Escuela de Artes		1	1
5	Facultad de Medicina	1	1	2
6	Facultad de Ingeniería		1	1
7	Escuela de Biología		3	3
8	Facultad de Derecho y Ciencias Sociales		3	3
9	Facultad de Psicología		3	3
10	Facultad de Administración		10	10
11	Facultad de Estomatología		1	1
12	Facultad de Ciencias Químicas		1	1
13	Preparatorias	3		3
14	Administración Central	5		5
15	D.G.R.I.I.A.	13		13
TOTAL		23	63	86

Fuente: Dirección General de Relaciones Internacionales e Intercambio Académico



ACTIVIDADES REALIZADAS EN INSTITUCIONES POR TIPO DE PROGRAMA

NÚM.	PROGRAMA	TOTAL
1	Estancia temporal (estudios de licenciatura)	31
2	Maestría	4
3	Doctorado	4
4	Especialidad	1
5	Curso/Seminario	6
6	Maitrise (Francia)	4
7	DEA (Francia)	1
8	Práctica Profesional de Enseñanza	12
TOTAL		63

Fuente: Dirección General de Relaciones Internacionales e Intercambio Académico



FUENTES DE FINANCIAMIENTO DE ESTANCIAS DE ESTUDIOS E INVESTIGACIÓN

NÚM.	APOYO BECARIOS	CUENTA DE BECARIO
1	Beca BUAP	7
2	Beca UNAM	5
3	Beca BUAP/Propio	3
4	Propio	21
5	Beca Delegación Québec	2
6	Beca Universidad de Caen	6
7	Beca Embajada de Francia	4
8	Beca Universidad de Lleida	1
9	Beca Junta de Castilla y León	2
10	Becas IIE/FLTA	12
TOTAL		63

TOTAL DE ACTIVIDADES DE COOPERACIÓN EJERCICIO 2002- 2003

NÚM.	ACTIVIDADES DE COOPERACIÓN	REPRESENTANTE INSTITUCIONAL	ESTUDIANTE	TOTAL
1	VISITAS RECIBIDAS	36	43	79
2	VISITAS REALIZADAS	23	63	86
TOTAL		59	106	165

Fuente: Dirección General de Relaciones Internacionales e Intercambio Académico



CONVENIOS EN TRÁMITE

Programa de Acuerdo de Intercambio Estudiantil
Indiana University, EU

Programa de Acuerdo de Intercambio Estudiantil
The University of Victoria

Convenio General de Cooperación
Universidad Técnica Estatal de San Petersburgo, Rusia

Convenio General de Cooperación
Universidad de Montreal, Canadá

Convenio General de Cooperación
Universidad de Nantes, Francia

Convenio de Cotutela de Tesis
Universidad de Nantes, Francia para el C. Yves Robin

Acta adicional al Convenio General
Universidad René Descartes – París 5, Francia

Convenio General de Cooperación
Universidad Jean Monnet Saint Etienne, Francia

Convenio General de Cooperación
Escuela de Arquitectura de la Universidad Saint Etienne, Francia

Convenio General de Cooperación
Universidad de Montpellier 2, Francia

Convenio General de Cooperación
Escuela de Arquitectura de la Universidad de Montpellier, Francia



Convenio General de Cooperación
Instituto Nacional Politécnico de Toulouse, Francia

CONVENIOS FIRMADOS

Memorando de Colaboración
Brookhaven College de Farmers Branch, Texas
Puebla, México

Convenio General de Colaboración
Colegio Mexiquense A.C.
Puebla, México

Convenio General de Colaboración
Universidad de las Américas-Puebla
Puebla, México

Convenio General de Colaboración
Universidad de Pinar del Río
Pinar del Río, Cuba

Acuerdo de Intercambio de Cooperación Académica y Científica
Carleton University
Puebla, México

Convenio General de Colaboración
Universidad Autónoma de Tamaulipas
Cd. Victoria, Tamaulipas

Convenio General de Colaboración
Universidad del País Vasco/Esukal Eriko Unibersitatea
Puebla, México y Leiao, España



Convenio General de Colaboración
Universidad Nacional de Salta
Puebla, México y Salta, Argentina

Convenio General de Colaboración
Universidad Politécnica de Nicaragua
Puebla, México y Managua, Nicaragua

Programa de Acuerdo de Intercambio Estudiantil
University of Texas at Austin
Texas y Puebla

Programa de Acuerdo de Intercambio de Miembros de Facultades/Personal
University of Texas at Austin
Texas y Puebla

Memorandum de Entendimiento Mutuo
College of Charleston
Puebla, México

Programa de Acuerdo Académico de Articulación
Interamerican University International Network System

Convenio General de Colaboración
Universidad de Nanterre – París 10, Francia

Convenio General de Colaboración
Universidad FHTW de Berlín
Puebla y Berlín

Convenio para la impartición del Posgrado en Historia del Arte
Universidad Nacional Autónoma de México

Fuente: Dirección General de Relaciones Internacionales e Intercambio Académico



IV. Interacción con la Sociedad

Las actividades de extensión y difusión cultural nos permiten articular la vida académica de la Institución con los diferentes sectores sociales.

La vinculación con los sectores social y productivo es parte fundamental para la formación de nuestros estudiantes. Por ello, hemos incrementado los convenios firmados con diferentes instituciones e instancias en el ciclo que comprende este anuario. Mantenemos 481 convenios de servicio social con diversas dependencias públicas, privadas y del sector social, donde participan 7 mil 708 estudiantes.

La producción editorial nuevamente superó la meta establecida en el inicio del rectorado. Al mes de septiembre, fecha posterior al cierre del presente Anuario, estaban publicados 93 títulos, entre novedades, reimpressiones y coediciones, producto del quehacer de profesores e investigadores universitarios, así como de destacados escritores de los ámbitos local y nacional.



Las actividades de extensión y la difusión de la cultura, en eventos como la XLVII Temporada de Conciertos Universitarios, así como diversas actividades artísticas y culturales que reunieron a más de 30 mil personas.



EVENTOS DE EXTENSIÓN Y DIFUSIÓN CULTURAL

EVENTO	NÚMERO	ASISTENCIA TOTAL A LOS EVENTOS
Difusión Cultural		
Conciertos Universitarios	29	ND
Conciertos Regionales	50	2,970
Conciertos <i>Instrumenta</i>	7	ND
Presentaciones	15	6,992
Exposiciones	23	15,090
Conferencias	25	ND
Cursos para alumnos	20	183
Foro Regional	1	ND
Asistencia Total a los Eventos	170	25,235

Museo Universitario	NÚMERO
Exposiciones Temporales del Museo	4
Préstamo de Obras y Mobiliario Museográfico	6
Préstamo de Acervo para la Exposición y Montaje	5
Exposición Fotográfica	2
Exposición de Pinturas	1
Asistencia a los Eventos del Museo Universitario	3,340

Fuente: Vicerrectoría de Extensión y Difusión de la Cultura



EVENTO	NÚMERO
Centro de Conservación y Restauración de Material Gráfico	
Encuadernación contemporánea y restauración parcial	274
Encuadernación antigua y restauración total	25
Encuadernación rústica	1,150
Fotografías de Cuba, realización de limpieza y pegado de soporte	48
Restauración de dibujo a lápiz "Chactas de Damián Méndez"	1
Limpieza de Grabados de "José Manzo"	6
Sistema de Educación a Distancia	
Maestrías	6
Diplomados	3
Cursos	2
Videoconferencias	9
Telecursos	1
Teleconferencias	1
Cátedra de Medicina a Distancia	1
Seminario	1
Fomento Editorial	
Edición de Libros	70
Libros en Proceso	41
Ferias o Exposiciones	6
Presentaciones de Libros	13
Asistencia a Feria Nacional del Libro 2003	42,000
Revista Crítica	
Publicaciones	7
Autores que formaron parte de las publicaciones	102
Escritores que colaboran en especial en el 25 aniversario del Núm. 100	18

Fuente: Vicerrectoría de Extensión y Difusión de la Cultura



ACTIVIDADES DE VINCULACIÓN

SERVICIOS	NÚMERO	MONTO (MN)
PEMEX Refinación	12	9,565,410.7
PEMEX Gas y petroquímica básica	1	365,000.0
VW (Elaboración de reporte técnico No. 1 Corrosión en Cigüeñales, Bielas y Monobloques)	1	6,500.0
SAGARPA (Evaluación del programa Impulso al Café)	1	234,500.0
Biofertilizante Cebada (Productor)	1	47,500.0
SDR Biofertilizante	1	236,210.6
Aeropuertos y Servicios Auxiliares	2	1,093,885.7
FIRA (Integración de redes de valor)	1	9,793.0
SUBTOTAL	20	11,558,800.0

Fuente: Centro Universitario de Vinculación, Vicerrectoría de Investigación y Estudios de Posgrado

PRINCIPALES ACTIVIDADES DEL SISTEMA DE EDUCACIÓN A DISTANCIA

No.	ACTIVIDADES	No. DE ALUMNOS POR GRUPO	No. DE SECCIONES	No. DE ALUMNOS ATENDIDOS
6	Maestrías	177	158	4,884
3	Diplomados	1,036	37	933
2	Cursos	205	23	3,105
9	Videoconferencias	449	75	4,986
2	Teleconferencias	80	14	600
1	Cátedra de Medicina a Distancia: Unidad Regional Tehuacán	40	15	600
1	Seminarios	25	6	150
24	TOTAL	2,012	328	15,258

Fuente: Sistema de Educación a Distancia



PARTICIPACIÓN EN EVENTOS DEPORTIVOS

**ESTATAL
CONDDE**

Se realizó del 17 de febrero al 16 de marzo con 1,200 participantes de las siguientes universidades:

Universidad Iberoamericana plantel Golfo Centro, Universidad Popular Autónoma del Estado de Puebla, Instituto Tecnológico de Tehuacán, Instituto Tecnológico de Puebla, Universidad Madero, Universidad Realística, Universidad de las Américas Puebla, UPAEP Tehuacán, Benemérita Universidad Autónoma de Puebla, de donde nuestros destacados deportistas obtuvieron el resultado siguiente:

BUAP, 1er. Lugar Estatal

DEPORTE	VARONIL	FEMENIL
Atletismo	1°	1°
Baloncesto	4°	3°
Béisbol	1°	
Fútbol de Bardas	2°	1°
Gimnasia Aeróbica		1°
Karate Do	1°	1°
Tae Kwon Do	1°	1°
Voleibol de Playa	1°	2°
Voleibol de Sala	1°	1°

Fuente: Dirección de Cultura Física



REGIONAL

CONDDE

Se realizó del 01 al 06 de abril. Sede: Universidad Veracruzana.

250 participantes de los siguientes estados:
Hidalgo, Tlaxcala, Oaxaca, Veracruz y Puebla.

Disciplinas: Atletismo, Baloncesto, Beisbol, Futbol Asociación, Futbol Rápido, Karate Do, Levantamiento de Pesas, Natación, Tae Kwon Do, Tenis, Voleibol de Playa y Voleibol de Sala.

Resultados por Institución del Estado en la Región VII

INSTITUCIÓN	LUGAR
BUAP	1°
UDLA-P	2°
UPAEP	3°
IBERO	4°
ITP	5°

Tabla General de la Región VII

ESTADO	LUGAR
VERACRUZ	1°
PUEBLA	2°
HIDALGO	3°

Fuente: Dirección de Cultura Física



NACIONAL CONDDE	DEPORTE	PRUEBA	LUGAR
	Atletismo	10,000 m	3° lugar, medalla de bronce
	Béisbol		6° lugar
	Futbol Rápido Femenil		7° lugar
	Karate-Do		1° lugar, medalla de oro 4 medallas de plata 3 medallas de bronce
	Judo		1° lugar, medalla de oro 3° lugar, medalla de bronce
	Gimnasia Aeróbica		10° lugar
TOTAL: 11	Voleibol Femenil		13° lugar
MEDALLAS	Voleibol Varonil		12° lugar

INSTALACIONES DEPORTIVAS

INSTALACIONES	Se cuenta con 40,500 metros cuadrados en las instalaciones deportivas*:
	<ul style="list-style-type: none"> ■ Alberca Olímpica, Fosa de Clavados y Chapoteadero ■ Baños y Vestidores de Alberca ■ Polideportivo: 2,495 Lugares, Duela, Baños y Vestidores ■ 10 Campos de Futbol Soccer ■ 6 Canchas de Frontenis ■ 4 Canchas de Tenis ■ 1 Campo de Entrenamiento de Beisbol ■ 1 Estadio de Beisbol ■ 12 Canchas de Basquetbol ■ 1 Espacio de Aerobics ■ 1 Espacio de Box ■ 1 Espacio de Pesas ■ 1 Campo de Futbol Americano ■ Equipo de Gimnasia Olímpica ■ 1 Cancha de Futbol Rápido

* No incluyen las instalaciones de cada Unidad Académica

Fuente: Dirección de Cultura Física



EVENTOS A REALIZAR

XII UNIVERSIADA BUAP 2003	Para realizarse entre octubre y noviembre de 2003 con la participación de las distintas unidades académicas y escuelas incorporadas. Se prevé la participación de 6,000 atletas
VI MEDIO MARATÓN UNIVERSITARIO	Propuesto para septiembre u octubre de 2003. Calculamos recibir más de 12,000 participantes. Se repartirán importantes premios.
IV CAMPEONATO ANUAL GIMNASTAS DEL SIGLO XXI	Organizado por la Escuela Infantil de gimnasia artística; se espera contar con participantes de toda la República.

Fuente: Dirección de Cultura Física



CONVENIOS DE COLABORACIÓN FIRMADOS POR TIPO

Nº	TIPO	CELEBRADO CON
1	Convenio	Dra. María Teresa Zayas Pérez
2	Convenio	Diferentes organismos para la instalación de la Casa del Migrante
3	Acuerdo	Universidad Autónoma Metropolitana-Xochimilco y Universidad Iberoamericana
4	Convenio	CANACINTRA
5	Convenio	Municipio de Ajalpan
6	Convenio	Municipio de Tlacotepec
7	Convenio	Municipio de Caltepec
8	Convenio	Municipio de Zapotitlán Salinas
9	Convenio	Municipio de Coxcoatlán
10	Convenio	República de Lituania
11	Convenio	Municipio de Libres
12	Convenio	Universidad de Aveiro, Portugal
13	Convenio	Organización Panamericana de Salud
14	Convenio	Ejecutivo Federal por conducto de la Secretaría de Desarrollo Social
15	Convenio	Asociación de Ciencias y Tecnologías de Cuba
16	Convenio	Universidad de Congreso, Argentina
17	Convenio	Instituto Mexicano del Seguro Social
18	Convenio	Instituto Mexicano de la Juventud
19	Adendum	Instituto Mexicano del Transporte
20	Convenio	Partido Revolucionario Institucional
21	Convenio	Sistema para el Desarrollo Integral de la Familia
22	Convenio	CONABIO
23	Memorandum	Universidad Michoacana, UNAM y CINVESTAV
24	Convenio	Secretaría de Educación Pública
25	Convenio	Worker Rights Consortium



N°	TIPO	CELEBRADO CON
26	Convenio	Centro Nacional de Prevención de Desastres de la Secretaría de Gobernación, Sistema Estatal de Protección Civil del Estado de Puebla
27	Convenio	Radio Educación
28	Convenio	Comisión Estatal de Arbitraje Médico
29	Convenio	Instituto Nacional Politécnico de Toulouse, Francia
30	Convenio	Ayuntamiento de Cuetzalan del Progreso
31	Convenio	Ayuntamiento de Tepeaca
32	Convenio	Secretaría de Finanzas
33	Convenio	IMSS
34	Convenio	Universidad de Salud y Ciencias de Oregon
35	Convenio	Universidad Central del Ecuador
36	Convenio	Universidad de Camagüey
37	Convenio	ANUIES
38	Convenio	PEMEX Gas y petroquímica básica
39	Contrato	Club Rotario y/o Juan Francisco Méndez Priate
40	Acuerdo	Red de Universidades de Latinoamérica
41	Convenio	H. Cámara de Senadores, a través del Instituto de Investigaciones Legislativas
42	Convenio	Centro Nacional de Prevención de Desastres de la Secretaría de Gobernación
43	Convenio	Universidad Nacional a Distancia (España)
44	Convenio	Colegio de Michoacán A.C.
45	Carta	Universidad Central "Martha Abreu" de las Villas, Cuba
46	Carta	Instituto Superior Pedagógico "Enrique José Varona" de La Habana, Cuba
47	Carta	Centro de Investigaciones para la Industria Minero Metalúrgica de La Habana, Cuba
48	Convenio	Fondo Mixto CONACyT-Gobierno del Estado de Tlaxcala
49	Convenio	Universidad Católica de Córdoba, Argentina
50	Convenio	Universidad Nacional de San Luis, Argentina
51	Convenio	Amigos Trabajando por Puebla



Nº	TIPO	CELEBRADO CON
52	Convenio	CONACyT Proyecto "Consolidación Institucional: Investigadores Mexicanos"
53	Convenio	Universidad del Golfo de México
54	Convenio	Asociación Hispano Mexicana
55	Convenio	Universidad de las Américas Puebla
56	Convenio	Universidad de Castilla, La Mancha
57	Convenio	Municipio de Chignahuapan
58	Convenio	Municipio de Zacatlán
59	Convenio	Municipio de Chignahuapan
60	Convenio	Municipio de Guadalupe Victoria
61	Convenio	Secretaría de Educación Pública
62	Convenio	Municipio de Acajete
63	Convenio	Universidad Central de Ecuador
64	Convenio	Consejo Nacional para la Cultura y las Artes
65	Convenio	Municipio de Tehuacán
66	Convenio	Instituto Nacional de Antropología e Historia
67	Convenio	Tribunal Superior de Justicia del Estado
68	Convenio	Universidad de Sonora
69	Convenio	Universidad del País Vasco
70	Convenio	Comunicaciones y Electrónica Industrial S.A. de C.V.
71	Convenio	Bancomext
72	Convenio	El Colegio Mexiquense
73	Convenio	Universidad Técnica estatal de San-Petersburgo, Rusia
74	Convenio	Municipio de Chiautla de Tapia
75	Convenio	Universidad Nacional de Salta
76	Convenio	Universidad Politécnica de Nicaragua
77	Acuerdo	Universidad de Carleton
78	Acuerdo	Universidad de Indiana
79	Convenio	ISSSTE
80	Acuerdo	Universidad de Victoria
81	Convenio	Bayer Cropscience AG
82	Convenio	Universidad de San Francisco
83	Convenio	Municipios de Aquixtla, Cuatempan, Tepetzintla, Tetela de Ocampo, Zapotitlán de Salinas, Zongozotla
84	Convenio	Ediciones y Gráficos EON

Fuente: Oficina del Abogado General



PRODUCCIÓN EDITORIAL

No.	TÍTULO	AUTOR
1	Carolino siempre	Antonio Juárez Burgos
2	Educación y neoliberalismo en México	Jaime Ornelas Delgado
3	Breve inventario del olvido	Víctor Arellano
4	La invención de la mujer	Roberto Uribe Elías
5	Del enfermo imaginario al médico a palos	Juan Antonio Aguirre Espindola
6	Puebla de los ángeles	Guy P.C. Thomson
7	Metepéc: la máquina urbana	Samuel Malpica
8	Patrimonio Arquitectónico Universitario	Antonio Juárez Burgos y Marcial M.
9	Elena Garro	Gabriela Mora, Lucía Melgar
10	Tepeyac en Nueva York	Joel Merino
11	Antigua casa de la maternidad	Andrés Armando Sánchez Hdz.
12	Foro sobre desarrollo urbano sustentable	Varios Autores
13	Los géneros y su práctica	Ma. Elena Cancedo
14	El secuestro económico	Alejandro José Campos Azuara
15	Semillas de barro	Gilberto Castellanos Tenorio
16	Honra tu límite (2ª edición)	Ricardo Peter
17	Insólitos y ufanos, antología del cuento en Puebla	Jorge Abascal (Antologador)
18	Abla o nada	Víctor Toledo
19	Tiempos imaginarios	María Noel Lapoujade
20	Los peligros del cuerpo	Rocío Córdova Plaza
21	Entre el cuerpo y el alma	María del Rosario Farga
22	Genealogía del polvo	Eugenio Pacheco Cejeda
23	La representación social del trabajo doméstico	María de Jesús León Zermeño



No.	TÍTULO	AUTOR
24	Introducción al estudio de la filosofía (6ª edición)	Angelo Altieri Megale
25	Las colonias de Puebla	Carlos Montero
26	Indios imaginarios, indios reales	Guy Rozak
27	Ciudad de otros	Gunther Petrak
28	La cultura industrial mexicana	Sergio Niccolai
29	Rebelión en el Greenfield	Humberto Juárez Núñez
30	Clasificación de los tipos de vegetación en México	Jenaro M. Matamoros
31	La educación técnica en Puebla durante el porfiriato	María de Lourdes Herrera Feria
32	Lexicología urbana arquitectónica	Mario Camacho Carmona
33	El ciclo de la mariposa (Guitarra)	Nadia Borislova
34	Método práctico para guitarra	Nadia Borislova
35	La vía mexicana del desarrollo	Salvador Carmona Amorós
36	Coatlicue en Paz	Roberto Vera
37	Qué es lo vivido (antología poética)	Dolores Castro
38	La poesía de Álvaro de Campos (III tomo, obra de Pessoa)	Fernando Pessoa
39	Mudar de vida	Eutiquio Sarabia
40	Roma	Ángelo Altieri Megale
41	Los presocráticos	Ángelo Altieri Megale
42	Economistas contemporáneos: un resumen de obras selectas	Paul Frugman
43	La empresa transnacional leviatán del siglo XXI	Paulino Ernesto Arellanes Jiménez
44	Regímenes de la regulación laboral en la globalización	Ludger Pries / Manfred Wannoffel
45	Lectio et disputatio	José Gaspar Rodolfo Cortés Riveroll
46	Facultad de Medicina: filosofía, tradición, educación	José Gaspar Rodolfo Cortés Riveroll
47	Ética para errantes (3ª edición)	Ricardo Peter



No.	TÍTULO	AUTOR
48	Naturaleza viva (estampas)	A cargo de la Facultad de Filosofía y Letras
49	Jaime Torres Bodet	A cargo de la VEDC
50	Patrimonio arquitectónico siglo XX	A cargo de la Facultad de Arquitectura
51	Lo imaginario y sus fronteras	Ana María Morales
52	Manual de evaluación neuropsicológica	A cargo de la Facultad de Psicología
53	Las pruebas de evaluación	A cargo de la Facultad de Psicología
54	Métodos para la generación de tecnología agrícola	A cargo del ICUAP
55	Microbiología ambiente y salud	A cargo del ICUAP
56	Registro de la población francesa	A cargo del ICSyH
57	Arquitectura latinoamericana	A cargo de la Facultad de Arquitectura
58	Jornadas Taaal	A cargo de la Facultad de Arquitectura
59	Gráfica popular mexicana	A cargo de la Revista <i>Elementos</i>
60	Ensayos filosóficos	A cargo de la Facultad de Filosofía y Letras
61	Producción de imaginarios urbanos	A cargo de la Facultad de Filosofía y Letras
62	Espacio fabril, máquinas y trabajadores	A cargo del ICSyH
63	Una rebelión campesina	A cargo del ICSyH
64	Taller de lenguaje II	Varios autores
65	Matemáticas VI	Varios autores
66	Historia universal contemporánea II	Varios autores
67	Filosofía II	Varios autores
68	Historia contemporánea de México I	Varios autores
69	Arte II	Varios autores
70	Física II	Varios autores

Fuente: Dirección General de Fomento Editorial



LIBROS PROYECTADOS PARA EDITARSE EN OCTUBRE

No.	TÍTULO	AUTOR
1	El árbol dorado de la ciencia	Luisa Ruiz Moreno
2	La poética del estridentismo ante la crítica	Clemencia Corte Velasco
3	Memorias del seminario 25 años de investigación en la BUAP	VIEP, Instituto de Ciencias
4	Los popolocas de Tecamachalco	María Eugenia Gámez
5	Lo fantástico y sus fronteras	Ana María Morales <i>et al</i>
6	Sistemas acústicos de alto desempeño	Santiago Jesús Pérez <i>et al</i>
7	Retos y dificultades de la didáctica de las ciencias	Anabella Handal Silva
8	Mexicanas al grito de guerra	Lucero Saldaña
9	Historia de la arquitectura en Puebla y Tlaxcala	Gonzalo Yáñez Díaz
10	Exclusión social y caos urbano	Guadalupe Milián y Michael Guenet
11	Integración social y urbana	Guadalupe Milián (coord.)
12	México un Estado de espaldas a la nación	Roberto Borja
13	Una puerta abierta para nadie	Maribel Vázquez Lorenzo
14	La sustentabilidad en la planeación urbana	Blanca Rosa Téllez
15	El recurso forrajero	Fernando Xicoténcatl <i>et al</i>
16	El teatro de títeres durante el porfiriato	Yolanda Jurado Rojas
17	Gestión del patrimonio cultural realidades y retos	Mireia Viladevall i Guasch
18	El maldito amor de mi abuelita (2ª edición)	José Sánchez Carbó
19	Cementerio de moscas	Héctor Alejandro Palma Centeno
20	El cuerpo vivido	Célida Godina
21	Estructura y formación	Alejandro Fernández



No.	TÍTULO	AUTOR
22	Libertad, propiedad privada y trabajo en México	Santiago Góngora
23	De cafés en Puebla	Jorge Barona
24	Gutierre de Cetina	Germán List Arzubide
25	Un pueblo al pie de la montaña, estudio de comunidad	Ana María Cerezo Bautista
26	Perfiles de egresados y operativos de la manufactura poblana	Patricia Meza
27	Taller de lenguaje I	Varios autores
28	Psicología y orientación educativa I	Varios autores
29	Filosofía I	Varios autores
30	Historia universal contemporánea I	Varios autores
31	Matemáticas I	Varios autores
32	Química I	Varios autores
33	Taller de lenguaje III	Varios autores
34	Psicología y orientación educativa II	Varios autores
35	Matemáticas II	Varios autores
36	Biología I	Varios autores
37	Arte I	Varios autores
38	Historia de México I	Varios autores
39	Psicología y orientación educativa III	Varios autores
40	Matemáticas V	Varios autores
41	Física I	Varios autores

Fuente: Dirección General de Fomento Editorial



PRESENTACIONES DE LIBROS

No.	TÍTULO	FECHA
1	Breve inventario del olvido	24 de enero
2	Educación y neoliberalismo en México	25 de febrero
3	Educación y neoliberalismo en México	26 de febrero
4	Una terapia para la persona humana	27 de febrero
5	Estudio, devoción y belleza	27 de marzo
6	Permanencia en el vértigo	2 de abril
7	Bajo el agua	13 de mayo
8	La representación social del trabajo doméstico	14 de mayo
9	Mudar de vida	15 de mayo
10	El azul en la flama	16 de mayo
11	Los géneros y su práctica	23 de mayo
12	Legislación de bienes culturales muebles: protección del libro	25 de junio
13	Las colonias de Puebla	25 de junio

PARTICIPACIONES EN FERIAS

1	XVIII Feria del libro Chapingo 2002	Octubre de 2002
2	II Feria del libro universitario UANL	Noviembre de 2002
3	Feria del Libro del Noroeste 2002, UAS	Noviembre de 2002
4	Feria internacional del libro del Palacio de Minería	Marzo de 2003
5	Feria CIESAS 2003	Mayo del 2003
6	Feria Internacional del Libro, Guadalajara, Jalisco	Nov/al 8 de diciembre

Fuente: Dirección General de Fomento Editorial

Hasta el mes de julio contamos con **70** Libros editados, **41** Libros en proceso, **13** Presentaciones de libros y **6** Participaciones en ferias del libro



V. Apoyo a la Actividad Institucional

Por lo que respecta a la infraestructura de apoyo académico, la red bibliotecaria se conforma por 43 bibliotecas: 28 ubicadas en las escuelas y facultades, 5 de área y 10 especializadas, las cuales albergan un acervo total de 317 mil 140 títulos y 472 mil 960 volúmenes.

La red universitaria de telecomunicaciones y cómputo se integra por 6 mil nodos de voz y datos, y casi 7 mil 500 equipos. Las dependencias académicas y de apoyo se incorporan a la red mediante el anillo metropolitano de fibra óptica que tiene una longitud de 56 kilómetros, mientras que las ubicadas en la periferia y las regionales se unen a la red mediante otro tipo de enlaces como: radio de espectro disperso, enlaces privados o satelitales.

Como lo muestran las cifras, hemos logrado un crecimiento permanente en la infraestructura. En el presente ciclo, la planta física nueva creció en 8,159.4 metros cuadrados, mientras que la propiedad territorial creció en 15 hectáreas.



SERVICIOS BIBLIOTECARIOS LIBROS EXISTENTES

No.	BIBLIOTECAS DE ÁREA Y DE UNIDAD ACADÉMICA	TÍTULOS	EXISTENCIA VOLÚMENES	LIBROS INCORPORADOS
1	Ciencias de la Salud	6,550	16,851	1,148
2	Ciencias Naturales y Exactas	11,143	20,783	592
3	Ciencias Sociales y Humanidades	16,411	32,425	325
4	Ciencias Sociales y Económico Administrativas	12,392	29,031	2,421
5	Ingeniería y Tecnología	6,915	16,693	887
6	Medicina Veterinaria y Zootecnia	430	2,733	1,066
7	Ingeniería Agrohidráulica	1,906	2,828	120
8	Unidad Regional Chignahuapan	727	1,926	870
9	Unidad Regional Tehuacán	711	3,300	595
10	Unidad Regional Libres	2,168	5,724	578
SUBTOTAL		59,353	132,294	8,602
UNIDADES ACADÉMICAS				
11	Escuela de Artes (Música)	4,500	5,650	817
12	Escuela de Biología	1,432	1,432	200
13	Escuela de Ciencias de la Comunicación	750	1,500	500
14	Escuela de Lenguas	4,331	6,168	188
15	Facultad de Administración	850	2,300	150
16	Facultad de Ciencias de la Computación	2,364	3,211	100
17	Facultad de Ciencias de la Electrónica	420	520	420
18	Facultad de Ciencias Físico Matemáticas	5,000	7,000	200
19	Facultad de Contaduría Pública	3,464	9,468	993

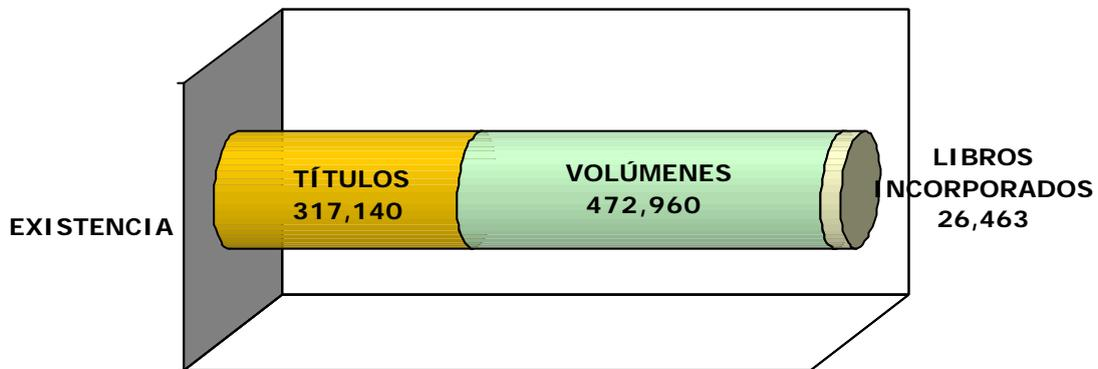


No.	BIBLIOTECAS POR ÁREA Y UNIDAD ACADÉMICA	TÍTULOS	EXISTENCIA VOLÚMENES	LIBROS INCORPORADOS
20	Escuela de Cultura Física	385	698	0
21	Facultad de Derecho y Ciencias Sociales	7,500	12,446	2,000
22	Facultad de Enfermería	700	1,100	841
23	Facultad de Economía	4,022	5,601	523
24	Facultad de Estomatología	1,700	2,982	841
25	Facultad de Psicología	7,500	9,300	0
26	Neuropsicología (posgrado)	1,497	1,527	0
SUBTOTAL		46,415	70,903	7,773
INSTITUTOS Y CENTROS DE INVESTIGACIÓN				
27	Semiconductores	650	707	0
28	Instituto de Ciencias	750	807	0
29	Instituto de Física	3,527	5,642	356
30	Instituto de Fisiología	2,561	3,530	28
31	Instituto de Ciencias Sociales y Humanidades	75,000	90,000	8,500
SUBTOTAL		82,488	100,686	8,884
BIBLIOTECAS DE PREPARATORIAS				
32	Preparatoria Emiliano Zapata	5,498	11,309	150
33	Preparatoria Lázaro Cárdenas del Río	3,360	7,620	150
34	Preparatoria Alfonso Calderón Moreno	11,000	12,000	200
35	Preparatoria Enrique Cabrera Urbana	2,099	5,186	100
36	Preparatoria Benito Juárez García	11,000	12,000	200
37	Preparatoria 2 de Octubre de 1968	3,452	8,070	50
38	Preparatoria Simón Bolívar	3,376	7,112	234
39	Preparatoria Enrique Cabrera Regional	2,099	5,186	100
SUBTOTAL		41,884	68,483	1,184



No.	BIBLIOTECAS POR ÁREA Y UNIDAD ACADÉMICA	TÍTULOS	EXISTENCIA VOLÚMENES	LIBROS INCORPORADOS
BIBLIOTECAS ESPECIALES				
40	José Ma. Lafragua	80,000	88,000	20
41	Gastón García Cantú	7,000	7,094	
42	Alfredo Toxqui	ND	5,500	
SUBTOTAL		87,000	100,594	20
TOTAL GENERAL		317,140	472,960	26,463

Fuente: Dirección General de Bibliotecas



SERVICIOS BIBLIOTECARIOS EXISTENTES



SERVICIOS AL ESTUDIANTE

ACTIVIDADES	NÚMERO
1 Información vocacional y profesiográfica	3,370
2 Conferencias de orientación vocacional y profesiográfica en instituciones educativas del nivel medio superior	3,940
3 Ferias profesiográficas en instituciones particulares e incorporadas a la BUAP	9,400
4 Encuentro con las Profesiones: Unidades Regionales y Ciudad de Puebla	29,700
5 Jornadas de Orientación Educativa en Preparatorias de la BUAP	750
6 Talleres de Orientación Vocacional a estudiantes de Preparatorias BUAP	50
7 Visitas guiadas de estudiantes foráneos	153
8 Asesoría vocacional personalizada	820
9 Atención psicológica a estudiantes de la BUAP	61
10 Proceso de inducción a estudiantes de nuevo ingreso a la BUAP. Información de los servicios que ofrece la DGSE y otras dependencias	2,500
11 Curso-taller a Tutores Académicos de Preparatorias BUAP	51
12 Curso-taller de orientación educativa	80
TOTAL	50,875

Otras actividades relevantes: conferencias, ponencias, participación en Radio BUAP, en TV 3 y TV Azteca. Investigación, colaboración en *Periódico Estudiantes* (BUAP) y *La Opinión Universitaria*. Asesoría para maestros y directivos en procesos enseñanza-aprendizaje.

Fuente: Dirección General de Servicios al Estudiante



Benemérita Universidad Autónoma de Puebla

ESTUDIANTES ATENDIDOS

ACTIVIDADES	NÚMERO
1 Información vocacional y profesiográfica	1,650
2 Conferencias de orientación vocacional y profesiográfica a estudiantes de preparatoria	450
3 Jornadas de orientación educativa a estudiantes de preparatoria	750
4 Talleres de orientación vocacional	50
5 Asesoría vocacional personalizada a estudiantes	560
6 Atención psicológica a estudiantes de la BUAP	61
7 Proceso de inducción a estudiantes de nuevo ingreso en preparatorias, subprofesionales y licenciaturas	2,500
TOTAL	6,021
Curso a tutores académicos de preparatoria y reuniones con tutores de licenciatura	76

BOLSA DE TRABAJO UNIVERSITARIA

	2002	2003	TOTAL
Inscritos	1,298	2,965	4,263
Empresas inscritas	554	728	1,282
Vacantes BUAP	1,690	1,384	3,074
Derivados	868	124	992
Total Vacantes Captadas	4,410	5,201	9,611

Fuente: Dirección General de Servicios al Estudiante



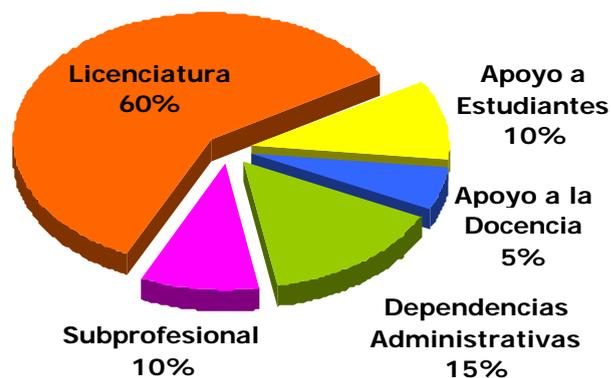
EXISTENCIA TOTAL DE COMPUTADORAS POR FUNCIÓN

FUNCIÓN	EQUIPO DE CÓMPUTO
Bachillerato	669
Licenciatura	4,079
Apoyo Estudiantil	715
Apoyo a la Docencia	365
Dependencias Administrativas	1,038
TOTAL	6,866*

*Solo incluye computadoras personales (PC)

Fuente: Dirección General de Control del Patrimonio Universitario

PORCENTAJE TOTAL DE EQUIPO POR FUNCIÓN



EXISTENCIA TOTAL DE COMPUTADORAS POR USUARIO

UNIDAD ACADÉMICA	TOTAL	ESTUDIANTES	DOCENTES	ADMINIS- TRATIVOS
MEDIO SUPERIOR				
Preparatoria 2 de Octubre de 1968	50	40	5	5
Preparatoria Alfonso Calderón Moreno	97	70	20	7
Preparatoria Emiliano Zapata	54	36	11	7
Preparatoria Gral. Lázaro Cárdenas del Río	90	66	17	7
Preparatoria Lic. Benito Juárez García	78	57	14	7
Preparatoria Reg. Enrique Cabrera Barroso	97	70	20	7
Preparatoria Reg. Simón Bolívar	97	70	20	7
Preparatoria Urb. Enrique Cabrera Barroso	106	80	19	7
SUBTOTAL	669	489	126	54
CIENCIAS ECONÓMICO - ADMINISTRATIVAS				
Escuela de Ciencias de la Comunicación	32	15	12	5
Facultad de Administración	129	77	28	24
Facultad de Contaduría Pública	163	123	20	20
Facultad de Economía	149	79	62	8
SUBTOTAL	473	294	122	57
CIENCIAS EXACTAS				
Facultad de Ciencias Físico Matemáticas	233	69	143	21
Instituto de Física Ing. Luis Rivera Terrazas	40	0	40	0
ICUAP (Semiconductores)	65	20	37	8
SUBTOTAL	338	89	220	29



UNIDAD ACADÉMICA	TOTAL	ESTUDIANTES	DOCENTES	ADMINIS- TRATIVOS
CIENCIAS DE LA EDUCACIÓN Y HUMANIDADES				
Escuela de Artes	41	23	10	8
Escuela de Lenguas	233	136	72	25
Facultad de Filosofía y Letras	153	83	62	8
Instituto de Ciencias Sociales y Humanidades	138	45	73	20
SUBTOTAL	565	287	217	61
INGENIERÍA Y TECNOLOGÍA				
Facultad de Arquitectura	72	35	16	21
Facultad de Ciencias de la Computación	309	240	60	9
Facultad de Ciencias de la Electrónica	187	123	57	7
Facultad de Ingeniería	333	78	229	26
Facultad de Ingeniería Química	184	140	28	16
SUBTOTAL	1,085	616	390	79
CIENCIAS NATURALES				
Escuela de Biología	44	9	27	8
Escuela de Ingeniería Agrohidráulica	52	43	6	3
Escuela de Medicina Veterinaria y Zootecnia	60	20	32	8
Facultad de Ciencias Químicas	186	42	128	16
ICUAP	151	48	85	18
SUBTOTAL	493	162	278	53
CIENCIAS DE LA SALUD				
Escuela de Cultura Física	16	6	6	4
Facultad de Enfermería	54	24	15	15
Facultad de Estomatología	168	98	60	10
Facultad de Medicina	350	262	71	17
Instituto de Fisiología	86	5	76	5
SUBTOTAL	674	395	228	51



UNIDAD ACADÉMICA	TOTAL	ESTUDIANTES	DOCENTES	ADMINIS- TRATIVOS
CIENCIAS SOCIALES				
Facultad de Derecho y Ciencias Sociales	205	153	24	28
Facultad de Psicología	117	54	49	14
SUBTOTAL	322	207	73	42
UNIDADES REGIONALES				
Tehuacán	64	53	5	6
Chignahuapan	32	25	6	1
Libres	33	25	4	4
SUBTOTAL	129	103	15	11
TOTAL GENERAL DEL NIVEL TECNICO Y SUPERIOR				
	4,748	2,642	1,669	437

APOYO A LA DOCENCIA	TOTAL
Dirección de Administración Escolar	150
Dirección de Administración Escolar CU	41
Dirección de Administración Escolar Salud	6
Dirección de Servicios al Estudiante	43
Dirección de Cultura Física	13
Revista Crítica	5
Vicerrectoría de Investigación y Estudios de Posgrado	68
Bioterio	3
Herbario	8
Coordinación General de Intercambio Académico y Relaciones Internacionales	28
SUBTOTAL	365



APOYO A ESTUDIANTES

Biblioteca de Ciencias Sociales "José Revueltas"	21
Biblioteca "José María Lafragua"	13
Dirección General de Bibliotecas	25
Biblioteca de Ciencias de la Salud "José Joaquín Izquierdo"	29
Biblioteca de Ciencias Naturales y Exactas "Niels Böhr"	56
Biblioteca de Ciencias Sociales y Administrativas "Arturo Fernández Aguirre"	24
Biblioteca de Ingenierías y Tecnológicas "Ing. Luis Barragán"	30
Centro de Tecnología Educativa	517
SUBTOTAL	715

DEPENDENCIAS ADMINISTRATIVAS	TOTAL
Hospital Universitario	92
Archivo Histórico	17
Abogado General	26
Bufete Jurídico	13
Centro Conservación de Material Gráfico	6
Círculo Infantil	33
Dirección de Adquisiciones (DAPI)	29
Dirección de Contabilidad General	32
Dirección de Contraloría General	59
Farmacia Universitaria I	163
Dirección de Recursos Humanos	53
Dirección de Servicios Generales	13
Dirección General de Control del Patrimonio Universitario	64
Dirección de Comunicación	29
Defensoría de los Derechos Universitarios	5
Promotora Universitaria	39

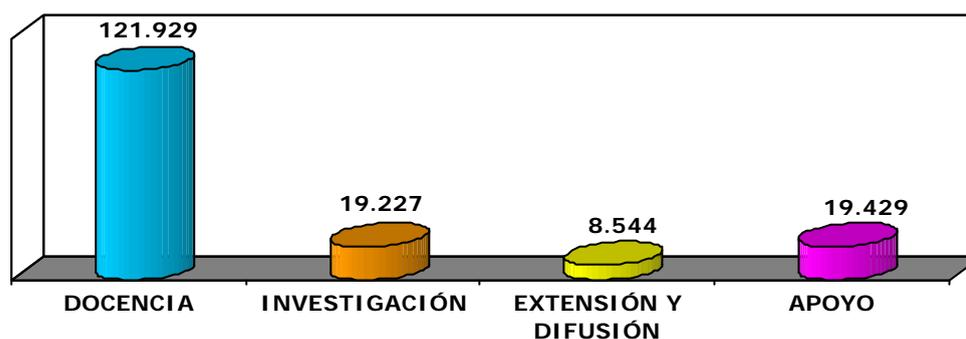


DEPENDENCIAS ADMINISTRATIVAS	TOTAL
Sistema de Información Universitario	117
Rectoría	28
Secretaría Administrativa	22
Vicerrectoría de Extensión y Difusión de la Cultura	63
Fomento Editorial	4
Museo Universitario	6
Radio BUAP	16
Centro de Vinculación	32
VPPII	63
CUPREDER	14
SUBTOTAL	1,038

Fuente: Dirección General de Control del Patrimonio Universitario

ACTIVO FIJO QUE INTEGRA EL PATRIMONIO UNIVERSITARIO

FUNCIÓN	CLASIFICACIÓN POR TIPO DE BIEN												
	Mobiliario	Equipo de laboratorio	Equipo audiovisual	Equipo de enseñanza	Inmuebles	Equipo médico	Equipo hospitalario	Bienes artísticos	Vehículos	Equipo deportivo	Equipo de comunicación	Equipo de mantenimiento	Total
DOCENCIA	49,192	26,988	8,496	33,652	166	2,540	120	17	49	88	85	536	121,929
INVESTIGACIÓN	9,132	3,147	742	746	23	3,031	1,860	177	18	0	38	313	19,227
EXTENSIÓN Y DIFUSIÓN	3,708	126	1,592	339	6	0	0	2,680	5	1	50	37	8,544
APOYO	11,954	33	1,334	620	43	73	80	471	82	4,335	189	215	19,429
TOTAL	73,986	30,294	12,164	35,357	238	5,644	2,060	3,345	154	4,424	362	1,101	169,129

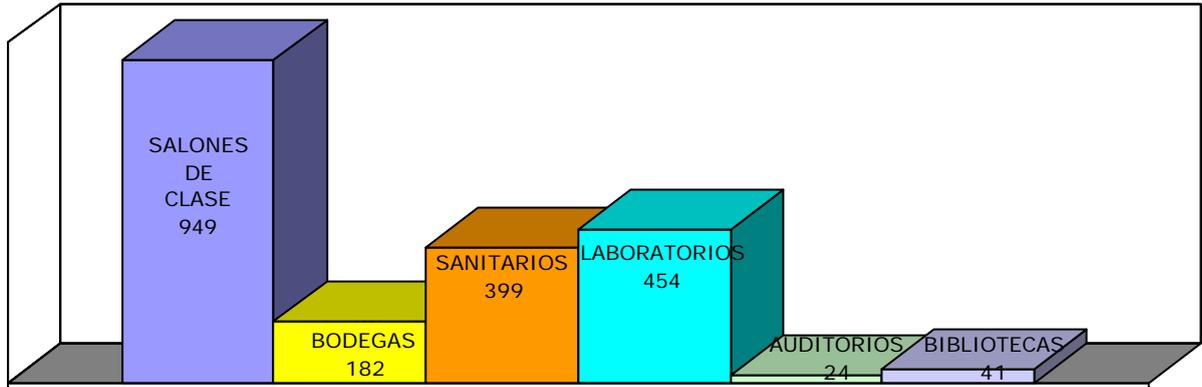


BAJAS DE INMUEBLES

TIPO DE BIEN	TOTAL POR BIENES
C.P.U.	575
MONITORES	485
IMPRESORAS, TECLADOS, ESCÁNERES, REGULADORES	1,014
MOBILIARIO	799
EQUIPO DE ENSEÑANZA	521
EQUIPO AUDIOVISUAL	254
EQUIPO DE LABORATORIO	210
OTROS	129
TOTAL DE BIENES	3,987

Fuente: Dirección General de Control del Patrimonio Universitario

CONCENTRADO Y DESGLOSE DE LOS ESPACIOS FÍSICOS EXISTENTES



Fuente: Dirección General de Control del Patrimonio Universitario



ADQUISICIÓN DE ACTIVO FIJO POR FUNCIÓN

FUNCIÓN	Mobiliario	Equipo de laboratorio	Equipo audiovisual	Equipo de enseñanza	Equipo médico	Equipo hospitalario	Vehículos	Equipo deportivo	Equipo de comunicación	Equipo de mantenimiento	Total
DOCENCIA	2,819	1,111	425	1,068	14	2	1	577	131	160	6,308
INVESTIGACIÓN	482	103	52	1	62	9	3	13	16	29	770
EXTENSIÓN Y DIFUSIÓN	120	2	19	2						2	145
APOYO	478	2	65	2	2		6		81	3	639
TOTAL	3,899	1,218	561	1,073	78	11	10	590	228	194	7,862

Fuente: Dirección General de Control del Patrimonio Universitario



TOTAL DE PROPIEDAD TERRITORIAL

		1997	1998	1999	2000	2001	2002	2003
CONSTRUCCIONES								
NUEVAS	M ²	800.00	850.00	11,715.50	9,840.82	25,768.76	3,686.83	8,159.40
TOTAL M ² DE CONSTRUCCIÓN	M ²	209,359.76	210,209.76	221,925.26	231,766.08	257,534.84	261,221.67	269,381.07
RECUPERACIÓN	M ²	2,421.00						
RECONSTRUCCIÓN	M ²				17,647.00	11,318.66	929.51	5,519.72
RESERVA TERRITORIAL (INCREMENTO)								
	Ha				50.50	8.00	26.60	15.00
RESERVA TERRITORIAL								
	Ha	120.00			170.50	178.50	205.10	220.10

VARIACIÓN DE LA PLANTA FÍSICA

	1997	1998	1999	2000	2001	2002	2003
INCREMENTO DE ESPACIO FÍSICO (M²)							
		850.00	11,715.50	9,840.82	25,768.76	14,251.50	9,220.70
DECREMENTO ESPACIO FÍSICO UTILIZABLE (M²)							
			23,895.29				
TOTAL PLANTA FÍSICA (M²)							
	209,359.76	210,209.76	198,029.97	207,870.79	233,639.5	5247,891.05	257,111.75

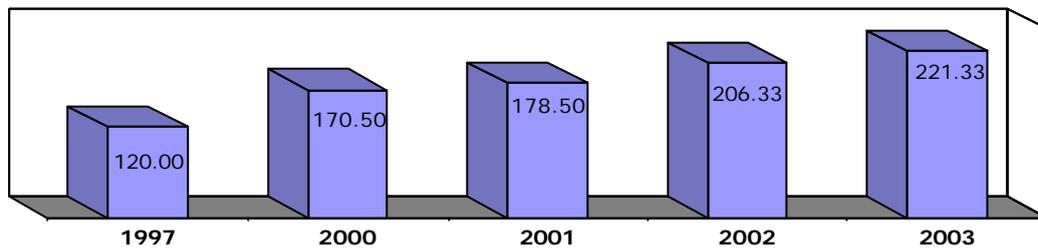


RESERVA TERRITORIAL

1997	RESERVA TERRITORIAL	2000	2001	2002	2003
102 Ha	CIUDAD UNIVERSITARIA				
10 Ha	ÁREA DE LA SALUD				
3 Ha	ÁREA CENTRO	0.5 Ha			
5 Ha	ÁREA PERIFÉRICA				
	Adquisición Casas del Centro Histórico		1.23 Ha		
	Donación en Tehuacán	10 Ha			
	Donación en Teziutlán	10 Ha			
	Donación en Chignahuapan	10 Ha			
	Donación en Atlixcáyotl	20 Ha			
	Donación en Atlixco		8.0 Ha		
	Donación en Libres			8.6 Ha	
	Donación en Tepeaca			18.0 Ha	
	Donación en Zacapoaxtla				5.0 Ha
	Donación en Nopalucan				10.0 Ha
120 Ha	Área Inicial	Incrementos	50.5 Ha	8.0 Ha	27.83 Ha
			170.5 Ha	178.5 Ha	206.33 Ha
				206.33 Ha	221.33Ha

CRECIMIENTO DE ÁREAS DE TERRENO EN LA GESTIÓN = 101.33 Ha 84.4%
 Fuente: Dirección General de Obras

TOTAL DE PROPIEDAD TERRITORIAL (Ha)



CONSTRUCCIÓN DE OBRAS NUEVAS

OBRA	ÁREA TOTAL INTERVENIDA	% AVANCE AL 31/07/03	INVERSIÓN AL 31/07/03 (MN)
1 *Construcción del nuevo Edificio de Servicios Administrativos (1ª Etapa) Obra negra en Cimentación y Sótano	2,711.00	90%	13,542,039.50
2 *Construcción de Obra Negra del Nuevo Edificio de la Facultad de Ciencias de la Computación y Control de Calidad	2,289.05	65%	6,509,320.20
3 Construcción de módulos "C" y "D" del Posgrado de la Facultad de Físico Matemáticas	1,299.56	100%	5,841,867.98
4 *Construcción de los Módulos II, III de Laboratorios del Centro de Química en Ciudad Universitaria, subestación, control de calidad y proyecto eléctrico	649.01	98%	4,695,563.61
5 Construcción del nuevo edificio de la Facultad de Ciencias de la Electrónica	608.93	100%	2,788,109.30
6 Construcción de la Escuela de Comunicación en el Centro Cultural Universitario, Obra exterior y finiquito	185.85	100%	1,388,852.67
7 Edificio de la Dirección de Servicios al Estudiante	416.00	100%	707,673.46
8 Facultad de Enfermería, Clínica del Centro de Atención al Cuidado de la Vida, Azumiatla, Obra exterior y finiquito	118.00	100%	571,892.40
9 Escuela de Biología, Invernadero	193.22	** 100%	77,621.62
10 Edificios (2) para la Unidad Regional Chignahuapan	750.08	** 100%	DONACIÓN
TOTAL DE M² CONSTRUIDOS DE OBRA NUEVA PARA EL EQUIPAMIENTO DE NUESTRA UNIVERSIDAD		9,220.70	36,122,940.74
		Valor Unitario Promedio de Construcción Nueva	4,354.66/ M²

*Obras que se encuentran aún en proceso de construcción

**Obras no utilizadas para determinar el promedio

Fuente: Dirección General de Obras



RECONSTRUCCIÓN POR SISMO

OBRA	ÁREA TOTAL INTERVENIDA	% AVANCE AL 31/07/03	INVERSIÓN AL 31/07/03 (MN)
*Remodelación y Reforzamiento estructural de fachadas del Hospital Universitario, incluye trabajos en azotea, escalera, mantenimiento, proyecto arquitectónico, visitas arquitectónicas y control de calidad	1,557.73	82%	13,842,789.66
*Trabajos de consolidación, reestructuración, restauración y conservación del Edificio Carolino 3ª Etapa	1,942.05	80%	10,892,148.81
*Trabajos de rehabilitación, reestructuración y restauración del Museo Universitario	1,103.04	40%	4,822,036.80
Intervención estructural de la Casa de los Arcos	916.90	100%	857,944.10
TOTAL DE M² RECONSTRUIDOS EN LOS INMUEBLES DE NUESTRA UNIVERSIDAD POR CAUSA DEL SISMO DEL 15 DE JUNIO DE 1999	5,519.72		30,414,919.37
	Valor Unitario Promedio de Reconstrucción		5,510.23/ M²

*Obras que se encuentran aún en proceso de construcción

Fuente: Dirección General de Obras



OBRAS DE INFRAESTRUCTURA

OBRA	ÁREA TOTAL INTERVENIDA	% AVANCE AL 31/07/03	INVERSIÓN AL 31/07/03 (MN)
*Demolición y construcción de banquetas y andadores en Ciudad Universitaria (mantenimiento de la planta física)	775.81	55%	252,138.44
Rehabilitación del alcantarillado sanitario y drenaje pluvial y su separación correspondiente de C.U. (mantenimiento de la planta física)	250.00	100%	196,907.68
Colocación de adoquín en la explanada posterior y principal de los edificios de la Preparatoria Regional Enrique Cabrera Barroso	1,072.37	100%	153,096.61
Construcción de base para antena parabólica en el Centro de Tecnología Educativa (mantenimiento de la planta física)	10.00	100%	36,406.48
Construcción de malla ciclónica en la Preparatoria 2 de Octubre (mantenimiento de la planta física)	240.00	100%	25,950.61
TOTAL EN METROS LINEALES DE OBRA DE INFRAESTRUCTURA (DRENAJE) , PARA EL MEJORAMIENTO TANTO DE LA IMAGEN COMO DE LOS SERVICIOS URBANOS DE CIUDAD UNIVERSITARIA	2,348.18		664,499.82
	Valor Unitario Promedio de Infraestructura		282.98/ M²
INVERSIÓN TOTAL EROGADA EN OBRAS DE OCTUBRE DE 2002 AL MES DE AGOSTO DEL 2003 POR LA BUAP			67,202,359.93

Fuente: Dirección General de Obras



PLANTA FÍSICA DIVISIÓN GEOGRÁFICA

TIPO DE ÁREA	METROS CUADRADOS	(%)
Centro Histórico	63,468.36	24.69
Ciudad Universitaria	104,646.99	40.70
Área de la Salud	38,608.68	15.02
Inmuebles de la Periferia	36,579.74	14.23
Inmuebles Foráneos	9,028.54	3.51
Unidades Regionales	4,779.44	1.86
	257,111.75	100.00

INVERSIÓN POR TIPO DE OBRA

ACCIÓN	INVERSIÓN (MILES \$)	(%)
Intervención estructural	31,379.24	29.00
Incremento de espacio físico	19,898.81	18.00
Obras de remodelación	4,680.79	13.00
Mantenimiento y conservación	15,409.08	19.00
Obras exteriores	4,541.84	11.00
Obras en proceso	22,177.62	8.00
Estudios y proyectos	1,425.13	2.00
TOTAL	99,512.51	100.00

Fuente: Dirección General de Obras



TIPO DE ACCIÓN EN ESPACIOS ACADÉMICOS	INVERSIÓN (MILES \$)	(%)
Intervención estructural	329,969.37	0.95
Incremento de espacio físico	19,191,131.74	55.05
Obras de remodelación	1,374,600.56	3.94
Mantenimiento y conservación	2,731,520.47	7.84
Obras exteriores	2,660,138.56	7.63
Obras en proceso	7,629,523.86	21.88
Estudios y proyectos	945,003.63	2.71
SUBTOTAL	34,861,888.19	100.00

TIPO DE ACCIÓN EN ESPACIOS ADMINISTRATIVOS	INVERSIÓN (MILES \$)	(%)
Intervención estructural	31,049,272.34	48.03
Incremento de espacio físico	707,673.46	1.09
Obras de remodelación	3,306,188.47	5.11
Mantenimiento y conservación	12,677,557.42	19.61
Obras exteriores	1,881,702.15	2.91
Obras en proceso	14,548,093.74	22.50
Estudios y proyectos	480,129.41	0.74
SUBTOTAL	64,650,616.99	100.00

TIPO DE ESPACIO	INVERSIÓN (MILES \$)	(%)
Espacios académicos	34,939,513.19	35.08
Espacios administrativos	64,650,616.99	64.92
TOTAL	99,590,130.18	100.00

Fuente: Dirección General de Obras



PROGRAMA DE CAPACITACIÓN ADMINISTRATIVA

MES	EVENTOS DE CAPACITACIÓN	No. DE HORAS	No. DE TRABAJADORES	No. DE INSTRUCTORES	INVERSIÓN EN CAPACITACIÓN (MN)
AÑO 2002					
Agosto	9	76	109	8	6,716.0
Septiembre	14	114	192	10	7,324.0
Octubre	15	227	203	10	5,386.0
Noviembre	10	118	99	10	2,208.0
Diciembre	5	40	49	5	736.0
AÑO 2003					
Enero	6	86	267	6	23,020.0
Febrero	12	121	127	7	21,800.0
Marzo	15	130	154	8	11,800.0
Abril	12	104	132	8	9,200.0
Mayo	12	107	138	8	6,500.0
Junio	15	150	170	8	19,100.0
Julio	11	75	120	8	9,400.0
Total	136	1,348	1,760	96	123,190.0

Fuente: Secretaría Administrativa



CRECIMIENTO DE LA INFRAESTRUCTURA EN LA RED DE TELECOMUNICACIONES

UNIDAD ACADÉMICA O DEPENDENCIA	NÚMERO DE SALIDAS DE CABLEADO	NODOS DE RED
Facultad de Derecho y Ciencias Sociales (Posgrado)	342	192
Facultad de Ciencias de la Electrónica (Edificio nuevo)	399	72
Facultad de Contaduría Pública	236	
Instituto de Fisiología	146	
Dirección General de Servicios al Estudiante	84	24
Facultad de Arquitectura	25	
Facultad de Psicología	10	12
Facultad de Filosofía y Letras	26	
Unidad Regional Tehuacán		48
Farmacia Universitaria, CU		12
TOTAL	1,268	360

Fuente: Sistema de Información Universitario



SOPORTE TÉCNICO PARA MANTENIMIENTO DE SITIOS WEB

UNIDAD ACADÉMICA O DEPENDENCIA ADMINISTRATIVA	ASISTENCIAS
Archivo Histórico Universitario	3
ASPABUAP	15
Biblioteca Central Universitaria "José Ma. Lafragua"	7
Centro de Investigaciones en Dispositivos Semiconductores	3
Centro de Investigaciones Jurídico Políticas, Facultad de Derecho y Ciencias Sociales	7
Centro de Investigaciones Microbiológicas	5
Centro de Química, ICUAP	10
Centro de Tecnología Educativa	18
Centro Universitario de Prevención de Desastres Regionales	25
Centro Universitario de Vinculación	11
Comercio Internacional	13
Departamento de Aplicación de Microcomputadoras, ICUAP	4
Departamento de Farmacia, Facultad de Ciencias Químicas	4
Departamento de Microelectrónica	19
Departamento de Investigaciones Históricas sobre el Movimiento Obrero	32
Dirección de Adquisiciones Proveeduría e Inventarios	17
Dirección de Administración Escolar	40
Dirección de Comunicación	120
Dirección del Sistema de Información Universitario	230
Dirección General de Difusión Cultural	60
Dirección General de Servicios al Estudiante	25
Dirección General de Educación Media Superior	24
Dirección General de Educación Superior	9
Escuela de Ciencias de la Comunicación	5
Escuela de Artes	26
Escuela de Biología	37
Escuela de Ciencias Químicas	17
Escuela de Lenguas	38
Escuela de Medicina Veterinaria y Zootecnia	4
Facultad de Administración	54
Facultad de Arquitectura	3



UNIDAD ACADÉMICA O DEPENDENCIA ADMINISTRATIVA	ASISTENCIAS
Facultad de Ciencias Físico Matemáticas	4
Facultad de Ciencias de la Computación	4
Facultad de Ciencias de la Electrónica	3
Facultad de Ciencias Físico Matemáticas	5
Facultad de Derecho y Ciencias Sociales	37
Facultad de Economía	12
Facultad de Enfermería	28
Facultad de Estomatología	19
Facultad de Ingeniería Química	15
Facultad de Medicina	21
Facultad de Psicología	7
Fundación BUAP	42
Herbario y Jardín Botánico	15
ICUAP	19
Instituto de Fisiología	3
Instituto de Ciencias Sociales y Humanidades	23
Licenciatura en Cultura Física	21
Maestría en Ciencias Políticas, Facultad de Derecho y Ciencias Sociales	5
Maestría en Neuropsicología	35
Maestría en Psicología Social	7
Posgrado en Ciencias Ambientales, ICUAP	57
Posgrados Medicina	9
Promotora Universitaria	45
Revista Elementos	3
Secretaría General	7
Seminario de Semiótica y Estudios de la Significación	48
Sistema de Educación a Distancia	32
Vicerrectoría de Docencia	26
Vicerrectoría de Extensión y Difusión de la Cultura	68
Vicerrectoría de Investigación y Estudios de Posgrado	28
Vicerrectoría de Presupuesto, Planeación e Investigación Institucional	8
TOTAL	1,541

Fuente: Sistema de Información Universitario



Benemérita Universidad Autónoma de Puebla

PROMOTORA UNIVERSITARIA PRINCIPALES ACTIVIDADES

DEPENDENCIA	ACCIONES
FARMACIAS UNIVERSITARIAS "ALEXANDER FLEMING"	Se abrieron dos sucursales más. Una en el Barrio de San José y la otra en San Pedro, Cholula, beneficiando a más de 180,000 personas. Con estos dos nuevos establecimientos, suman 14 las Farmacias que apoyan directamente a 126 becarios, a 7,000 derechohabientes y casi 30,000 beneficiarios de los mismos, con quienes la Institución tiene un compromiso de seguridad social
SORTEO BUAP	El Sorteo BUAP se consolida como un importante mecanismo de generación de recursos. El 3er. Sorteo generó 6 millones de pesos que se aplicaron al mejoramiento de la planta física, laboratorios, Telemedicina y adquisición de equipo de cómputo y software institucional
UNIGAS	Tercera fuente generadora de recursos de la Promotora Universitaria, con 2 millones de pesos, apoyando a 50 becarios. Se planea la construcción de una segunda gasolinera al sur de la ciudad
UNITUR	Se mantiene el apoyo directo a los universitarios a través de descuentos, condonaciones y precios especiales en sus viajes de investigación
LOBOS BUAP	Se consolida el equipo de Fútbol Profesional de Segunda División. Se desarrolla el primer Centro de Formación Infantil y Juvenil de Fútbol, en el que participan 300 niños y jóvenes
LIBRERÍAS UNIVERSITARIAS	Se abrió la primera de 4 librerías universitarias con más de 10,000 títulos nacionales y extranjeros

Fuente: Promotora Universitaria



CONVENIOS SIGNADOS POR LA OFICINA DEL ABOGADO GENERAL

TIPO DE CONVENIO	NÚMERO
Apoyo	1
Acuerdo	3
Cedición	1
Asignación de Recursos	2
Intención (Carta)	3
Colaboración	26
Cooperación e Intercambio	3
Adendum de Modificaciones	1
Descuento de Medicamentos	1
Ratificación	1
Edición	1
Específico de Colaboración	2
Memorandum de Entendimiento	1
General de Colaboración	34
Donación	2
Marco de Colaboración	1
Compromiso Institucional	1
TOTAL	84

Fuente: Oficina del Abogado General



CONTRALORÍA GENERAL PRINCIPALES ACTIVIDADES

AUDITORÍAS INTEGRALES	MONTO (MN)
RECEPCIÓN DE RECURSOS	
Subsidios Ordinarios	
Subsidio Federal	1,315'686,094.0
Subsidio Estatal	350'697,749.0
Subsidios Extraordinarios	
FAM 2002	53'643,336.0
FAM 2003	50'594,347.0
Ramo 11	3'030,303.0
PIARE	4'004,530.0
PIFI 2.0	56'812,720.0
PIFOP	15'155,200.0
Ampliación de la Oferta Educativa	8'000,000.0
Específico Estatal	215'815,490.0
Otros Apoyos	4'139,100.0
Ingresos Propios	
Servicios Escolares	96'954,712.0
Productos Financieros	23'311,144.0
Otros Ingresos	6'344,809.0
Donativos	38'851,480.0

Fuente: Contraloría General



AUDITORÍAS INTEGRALES	NÚMERO DE AUDITORÍAS O CONCEPTOS REVISADOS	MONTO (MN)
APLICACIÓN DE RECURSOS		
Revisión de Ingresos Propios	62	605'892,850.0
Revisión de Egresos Propios	62	654'130,793.0
Revisión de Fondos Fijos mensuales	153	36'920,251.0
Revisión de Fondos y Apoyos Especiales	375	41,031,486.0
Revisión de Proyectos CONACyT con seguimiento mensual	28	5,916,999.0
Revisión de Proyectos CONACyT con otorgamiento de aval	42	7,948,271.0
Convenios de Cátedras Patrimoniales apoyados por CONACyT	3	1,686,919.0
Convenios Bilaterales apoyados por CONACyT	18	649,587.0
Apoyos del CONACyT a Posgrados de Excelencia	12	248,218.0
Revisión de FOMES 2000	22	546,158.0
Revisión de FOMES 2001	13	26,778,591.0
Revisión FOMES intereses	9	5,691,426.0
Revisión FIUPEA 2001	4	28,321,704.0
Revisión PROADU 2001	1	744,661.0
Revisión PROMEP (Apoyo a Profesores con Perfil Deseable 2001 – 2002)	1	2,233,000.0
Revisión PROMEP (Apoyo al Fortalecimiento de Cuerpos Académicos 2001 – 2002)	1	350,000.0



AUDITORÍAS INTEGRALES	NÚMERO DE AUDITORÍAS O CONCEPTOS REVISADOS	MONTO
Revisión PROMEP (Ex becarios)	1	544,000.0
Revisión PROMEP (Infraestructura, Redes locales)	1	16,616,000.0
Auditorías a la Nómina	13 Revisiones	936,494,527.0
Auditorías Directas complementarias de Nómina	16	N. A.
Auditorías a Procesos Escolares	6 Procesos	14'622,362.0
Auditorías a las Escuelas Incorporadas	2 (168 alumnos)	N. A.
Auditoría Permanente a la Nómina del personal afiliado al régimen obligatorio del Seguro Social	1	221,000.0
Auditoría Interna de Calidad	1	N. A.

VERIFICACIÓN DE CÁLCULOS A PROYECTOS DE PRESTACIONES

Jubilaciones	132	15,594,860.0
Pensiones por Viudez	19	91,785.0
Liquidaciones complementarias a Pagos de Marcha	28	1,181,249.0
Pensiones por Concubinato y Orfandad	3	14,002.0
Pensiones por Ascendencia	1	12,187.0
Pagos de Marcha	33	1,007,447.0
Pensiones por invalidez	4	110,356.0

Fuente: Contraloría General



OTRAS ACTIVIDADES	NÚMERO DE EVENTOS
RECEPCIÓN DE DECLARACIONES PATRIMONIALES DE FUNCIONARIOS	1,115
Anuales o de modificación	833
Iniciales	215
De conclusión	67
EXPEDICIÓN DE CONSTANCIAS PARA EL ESTÍMULO AL DESEMPEÑO ACADÉMICO	36
VERIFICACIÓN DE RECIBOS DE DONATIVOS QUE RECIBE LA BUAP	127
INTERVENCIONES EN CAMBIOS DE FUNCIONARIOS	13
PARTICIPACIÓN EN TOMA FÍSICA DE INVENTARIOS	13
ATENCIÓN DE REQUERIMIENTOS DE INFORMACIÓN DE AUTORIDADES EXTERNAS	6
PARTICIPACIÓN EN AUDITORÍAS INTERNAS DE CALIDAD EN OTRAS DEPENDENCIAS	8
INSTANCIAS CON LAS QUE SE EFECTUARON REUNIONES DE TRABAJO	26

Fuente: Contraloría General



COMUNICACIÓN Y RELACIONES PÚBLICAS PRINCIPALES ACTIVIDADES

ACTIVIDADES Y SERVICIOS	NÚMERO
NOTICARIOS:	
Impactos en Radio y TV BUAP (Programas al aire)	9,761
Noticieros Radio BUAP Informa	6,872
Espacio: "Expresión Universitaria" (Programa Semanal)	
ACTIVIDADES A DESTACAR:	
<ul style="list-style-type: none"> • Transformación de la programación de Radio BUAP • Incorporación de estudios de opinión pública para sustentar el diseño y ejecución de las campañas publicitarias y de difusión • Realización de actividades culturales y de vinculación social como el concierto de Joan Manuel Serrat y la presentación de los libros <i>El yunque</i> y <i>el Muro</i> • Transformación del periódico interno <i>Estudiantes</i> que se hizo más atractivo a los alumnos lectores y se creó el programa <i>Estudiantes</i> en la Radio, que sirve como foro de expresión de los universitarios. • Reorganización de recursos humanos para fortalecer nuestra vocación informativa 	
VIDEO:	
Videos para Unidades Académicas	260
CONFERENCIAS DE PRENSA	56
BOLETINES DE PRENSA	1,734
TÍTULOS DE REVISTAS IMPRESAS:	
Gaceta Universidad	13
REVISTAS DE DIVERSAS UNIDADES ACADÉMICAS:	
Periódico Estudiantes	21
Carteles, Convocatorias y Folletos	180

Fuente: Dirección de Comunicación y Relaciones Públicas

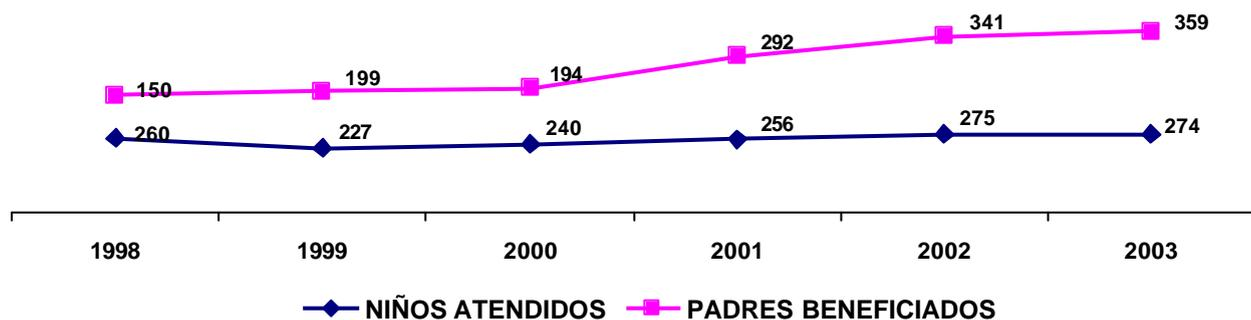


CÍRCULO INFANTIL PRINCIPALES ACTIVIDADES

Trabajadores del Círculo Infantil "A" y "B"	87
Padres de Familia Beneficiados por Área:	
Centro	114
Salud	61
Ciudad Universitaria	184
TOTAL DE PADRES DE FAMILIA BENEFICIADOS	359*
TOTAL DE NIÑOS ATENDIDOS	274
Círculo Infantil "A" (Preescolares)	173
Círculo Infantil "B" (Lactantes y Maternales)	101

*Incluye a la madre y el padre si ambos son trabajadores universitarios

Fuente: Círculo Infantil



HOSPITAL UNIVERSITARIO SERVICIOS MÉDICOS

CONSULTAS	NÚMERO	INTERVENCIONES QUIRÚRGICAS	NÚMERO
NÚMERO	15,864	5to Piso	2,052
Estomatología	2,732	Oncología	520
Especializada	79,121		
Urgencias Adultos	8,348		
Urgencias Pediatría	4,014		
TOTAL	110,079		2,572

HOSPITALIZACIÓN

SERVICIOS	INGRESOS	EGRESOS	DEFUNCIONES	PROMEDIO DE DÍAS DE ESTANCIA	% DE OCUPACIÓN
Medicina Interna I	685	682	67	4.6	67.90
Medicina Interna II	632	632	15	2.7	12.17
Cirugía General	949	950	31	7.2	
Neurocirugía	484	489	56	6.2	28.50
Unidad de Quemados	345	346	12	7.0	31.89
Ortopedia y Traumatología	667	661	13	4.3	25.18
Oncología	721	719	39	5.1	23.00
Gineco-Obstetricia	1,033	1,039	1	3.4	21.07
Pediatría	418	415	30	6.1	12.43
TOTAL	5,934	5,933	264	5.0	23.38

Fuente: Dirección del Hospital Universitario



CONSULTAS POR ESPECIALIDAD 2002-2003

ESPECIALIDAD	2003
Medicina General	15,863
Estomatología	2,732
Cuis	74
Acupuntura	
Alergología	3,559
Anestesiología	244
Angiología	503
Audiología	138
Cardiología	3,460
Cirugía General	1,102
Cirugía Maxilofacial	1,226
Cirugía Pediátrica	472
Cirugía Plástica	1,193
Clínica de Prev. y Trat.	
Clínica del Dolor	490
Dermatología	5,624
Endocrinología	3,371
Epidemiología	169
Gastroenterología	2,176
Ginecología	8,009
Hematología	700
Medicina Interna	2,806
Nefrología	403
Neumología Pediátrica	607
Neumología	602
Neurocirugía	948
Neurología Pediátrica	981
Neurología	2,289
Nutriología	577
Oftalmología	8,170



Continuación

ESPECIALIDAD	2003
Oncología Pediátrica	429
Oncología	6,616
Ortopedia Pediátrica	1,116
Ortopedia	5,601
Otorrinolaringología	3,220
Pediatría	3,822
Proctología	55
Psicología	1,376
Psiquiatría	2,027
Rehabilitación	1,071
Reumatología	1,137
Sexología	54
Urología	2,704
Urgencias Adultos	8,348
Urgencias Pediatría	4,014
TOTAL	110,079

**HOSPITAL UNIVERSITARIO
PROCEDIMIENTOS QUIRÚRGICOS
CIRUGÍAS POR TIPO DE SERVICIO**

SERVICIO	NÚMERO DE CIRUGÍAS
Ortopedia y Traumatología	942
Gineco - Obstetricia	938
Cirugía General	625
Cirugía Plástica	611
Oncología	361
Neurocirugía	182
Oftalmología	103
Urología	62
Cirugía Maxilofacial	70
Cirugía Pediátrica	59
Otorrinolaringología	32
Angiología	26
Clínica del Dolor	15
Radiología e Imagen	4
Gastroenterología	2
TOTAL	4,032

Fuente: Dirección del Hospital Universitario



HOSPITAL UNIVERSITARIO EVENTOS REALIZADOS POR LOS DIFERENTES SERVICIOS

No.	EVENTO	ASISTENTES
51	Cursos impartidos en el aula magna del HU	4,025
24	Eventos académicos inter e intra institucionales	790
118	Eventos académicos	13,172
4	Diplomados	282
2	Jornadas	706
7	Otras actividades	206
3	Video-cine	57
209	TOTAL	19,538

Fuente: Dirección del Hospital Universitario

SECRETARÍA GENERAL SESIONES SOLEMNES DEL H. CONSEJO UNIVERSITARIO

Núm.	DOCTORADOS HONORIS CAUSA	FECHA
1	Escritor Carlos Fuentes	21/Febrero/2003
1	Dr. Mario José Molina Henríquez	31/Mayo/2003
1	Dr. Pablo Rodomin Zevnovaty	31/Mayo/2003
1	Juez Baltasar Garzón Real	9/Abril/2003
1	Escritora Ángeles Mastretta Guzmán	11/Junio/2003

COMISIONES Y SESIONES DEL HCU

SESIONES/ACTIVIDADES	NÚMERO
Comisión de Supervisión Administrativa	4
Comisión de Glosa	4
Comisión de Presupuesto	1
Comisión de Planeación	1
Comisión de Legislación	1
Sesiones Ordinarias	2
Sesiones Extraordinarias	5
Sesiones Solemnes	5
Sesión Solemne de Doctorado Honoris Causa	4

Fuente: Secretaría General



PRINCIPALES ACTIVIDADES

DE GESTIÓN Y GOBIERNO

1. Haber realizado la renovación de los Consejos de Unidad Académica para el periodo 2002-2004 en los términos previstos por la legislación universitaria
2. Haber realizado la renovación del Consejo Universitario para el periodo 2003-2005 en los términos previstos por la legislación universitaria
3. Haber coadyuvado a la consulta y aprobación del Plan General de Desarrollo Institucional 2002-2005

DE VINCULACIÓN CON LA SOCIEDAD

1. En reconocimiento a su buen desempeño académico, fueron becados 137 estudiantes de preparatorias y 513 estudiantes de licenciatura, mediante el Programa de Becas en Escuelas Incorporadas 2003-2004.
2. Se otorgaron 7,700 condonaciones totales o parciales por pago de reinscripción o trámites de titulación a alumnos, en virtud de su buen desempeño académico
3. Ampliación de la página web de la Secretaría General para dar a conocer las diversas funciones y documentos de la propia Secretaría y del Consejo Universitario

Fuente: Secretaría General



VI. Financiamiento

La gestión y administración de los recursos financieros ha sido exitosa, pero sigue siendo insuficiente para cerrar las brechas de desarrollo en algunos niveles educativos. Ante ello, el presupuesto institucional 2003 amplió los programas ligados a las estrategias de desarrollo marcadas en el Plan General de Desarrollo Institucional 2002-2005, se priorizaron 10 programas presupuestales, seis más que en 2002 para abarcar aquellos no atendidos por los recursos extraordinarios.

En el contexto nacional, a pesar de la restricción financiera, la BUAP mantuvo por quinto año consecutivo un lugar privilegiado en la obtención de fondos federales extraordinarios, para la mejora y aseguramiento de la calidad de sus programas educativos.

Durante el 2003, la Tesorería, la Dirección de Adquisiciones y Proveeduría e Inventarios y la Dirección General de Control del Patrimonio Universitario recibieron la certificación bajo la norma internacional ISO 9001:2000, con lo que ya son cinco



las dependencias certificadas. En tanto, la Dirección General de Obras, la Dirección General de Contabilidad, la Vicerrectoría de Presupuesto, Planeación e Investigación Institucional, el Sistema de Información Universitaria, la Dirección de Administración Escolar, la Dirección de Recursos Humanos y la Secretaría General están en proceso de obtener su certificación.

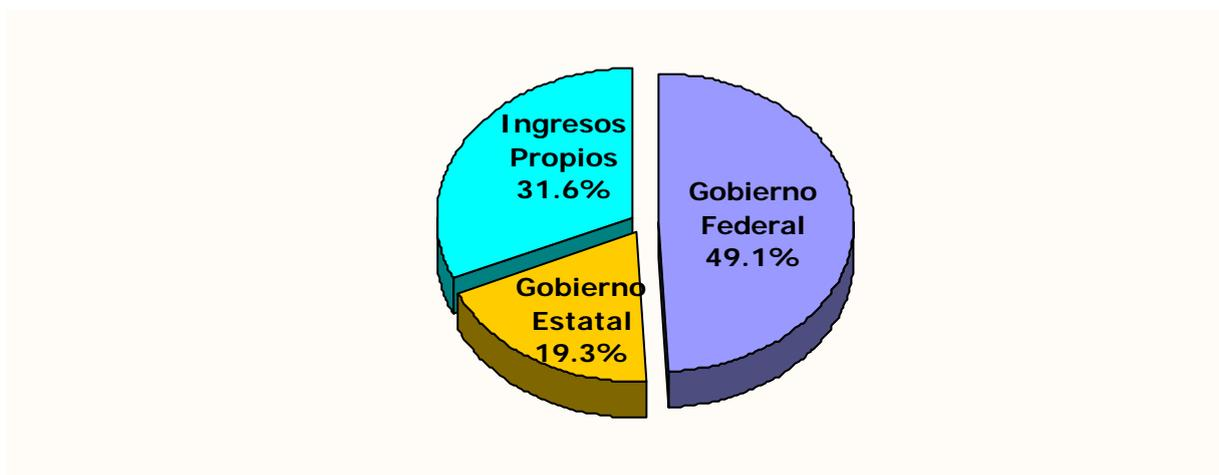
En la captación de recursos extraordinarios, que sirven como principal fondo para la inversión y desarrollo de las diferentes DES, la Institución se mantiene a la vanguardia al recibir recursos por más de 148 millones de pesos; esto, sin considerar los recursos del Fideicomiso PROMEP, cuyo fondo es de 83.6 millones de pesos, sujetos a autorizaciones por convenio.



FUENTES DE FINANCIAMIENTO INGRESOS

INGRESOS	2003 (MN) ¹	PORCENTAJE
Gobierno Federal	580,435,201.3	49.1
Gobierno Estatal	227,824,209.7	19.3
Total Subsidio	808,259,411.0	
Ingresos Propios	372,583,500.6	31.6
Promotora Universitaria	266,684,907.0	22.6
Institucionales	105,898,593.6	9.0
TOTAL INGRESOS	1,180,842,911.6	100.0

¹ Ingresos de enero a junio de 2003



Fuente: Dirección de Contabilidad



EGRESOS

EGRESOS	2003 (MN) ¹	PORCENTAJE
Sueldos y Prestaciones	561,656,844.3	50.1
Honorarios	29,137,023.6	2.6
Viáticos, Gastos y Pasajes	18,876,751.6	1.7
Publicaciones e Impresiones	24,973,911.1	2.2
Mantenimiento y Servicio	137,982,425.1	12.3
Servicios Generales, Artículos y Materiales de Construcción	95,572,208.1	8.5
Primas de Seguro	2,123,765.3	0.2
Gastos Financieros	6,198,758.9	0.6
Becas	17,674,839.0	1.6
Inversiones en Inmuebles, Mobiliario, Libros y Revistas entre otros	21,372,156.0	1.9
Costo de mercancías para ventas	204,745,906.3	18.3
TOTAL DE EGRESOS	1,120,341,489.3	100.0

¹ Egresos de enero a junio 2003

Fuente: Dirección de Contabilidad

PROYECTOS ASOCIADOS AL PIFI 2.0 APROBADOS POR UNIDAD ACADÉMICA

UNIDAD ACADÉMICA Y CLAVE DEL PROYECTO	NOMBRE DEL PROYECTO	MONTO (MN)
Facultad de Ciencias de la Computación P/PIFI 2002-22-01	Fortalecimiento integral de los programas educativos de licenciatura con miras a su acreditación y reconocimiento de calidad, así como fortalecimiento de la fábrica de software de la Facultad	6'410,400.00
Facultad de Medicina P/PIFI 2002-22-02	Fortalecimiento de los apoyos académicos para asegurar la calidad de los programas educativos de Medicina y Biomedicina	6'468,800.00
Facultad de Ciencias de la Electrónica P/PIFI 2002-22-03	Consolidar y acreditar la licenciatura en electrónica de la Facultad de Ciencias de la Electrónica	3'894,720.00
Facultad de Estomatología P/PIFI 2002-22-04	Consolidación de los sistemas de apoyo académico, para el aseguramiento de la calidad de la enseñanza en la Facultad de Estomatología.	2'308,340.00
Sistema de Información Universitario P/PIFI 2002-22-05	Fortalecimiento de cómputo académico y comunidades académicas virtuales	6'435,200.00
Facultad de Ciencias Físico-Matemáticas P/PIFI 2002-22-06	Consolidación de la infraestructura de apoyo académico con miras a la acreditación de los programas de Licenciatura en Física, en Matemáticas, en Física Aplicada y en Matemáticas Aplicadas de la Facultad de Cs. Físico-Matemáticas	5'659,010.00



UNIDAD ACADÉMICA Y CLAVE DEL PROYECTO	NOMBRE DEL PROYECTO	MONTO (MN)
Dirección de Bibliotecas P/PIFI 2002-22-07	Fortalecimiento del Sistema Bibliotecario para impulsar la acreditación de los programas educativos de licenciatura	6'500,000.00
Facultad de Enfermería P/PIFI 2002-22-08	Ampliación y modernización de la infraestructura académica para lograr y asegurar la acreditación ante la FENAFE de los programas del nivel licenciatura en la Facultad de Enfermería de la BUAP	1'927,040.00
Cs. Económico-Admvas. P/PIFI 2002-22-09	Mejoramiento integral de los programas consolidados del área Económico-Administrativa para su acreditación en 2003	2'289,270.00
Facultad de Ciencias Químicas P/PIFI 2002-22-10	Fortalecimiento de la infraestructura académica de apoyo al trabajo de los cuerpos académicos y de sus alumnos, para su formación integral en los programas de Químico Farmacobiólogo y Farmacia	4'442,640.00
Facultad de Derecho y Ciencias Sociales P/PIFI 2002-22-11	Aseguramiento de la calidad de las licenciaturas de la Facultad de Derecho y Cs. Sociales, con énfasis en la consolidación de los procesos educativos de la Licenciatura en Derecho, de sus LGAC y de su vinculación	979,700.00
PRONAD P/PIFI 2002-22-12	Sistema integral de información para el Fortalecimiento de la Gestión Universitaria	3'058,000.00
Facultad de Ciencias Químicas P/PIFI 2002-22-13	Proyecto para el aseguramiento de la calidad de la enseñanza teórico-experimental del Programa de Química de la Facultad de Ciencias Químicas.	4'644,700.00



UNIDAD ACADÉMICA Y CLAVE DEL PROYECTO	NOMBRE DEL PROYECTO	MONTO (MN)
Escuela de Lenguas P/PIFI 2002-22-14	Fortalecimiento integral de la Licenciatura en Lenguas Modernas	794,900.00
Tesorería P/PIFI 2002-22-15	Implementación del Programa Universitario de Administración de Calidad para continuar con la Certificación de Servicios Administrativos de la BUAP	1'000,000.00
TOTAL		56'812,720.00

Fuente: Vicerrectoría de Presupuesto, Planeación e Investigación Institucional



VII. FUENTES DE INFORMACIÓN

I. INDICADORES ESTRATÉGICOS	Vicerrectoría de Presupuesto, Planeación e Investigación Institucional
II. DOCENCIA	Vicerrectoría de Docencia Dirección de Administración Escolar Dirección de Recursos Humanos, Sección de Nóminas Vicerrectoría de Extensión y Difusión de la Cultura Departamento de Exámenes Profesionales Títulos Profesionales Academia para el Avance de la Educación Dirección de Servicio Social
III. INVESTIGACIÓN	Vicerrectoría de Investigación y Estudios de Posgrado Vicerrectoría de Presupuesto, Planeación e Investigación Institucional Coordinación General de Relaciones Internacionales e Intercambio Académico
IV. EXTENSIÓN Y DIFUSIÓN DE LA CULTURA	Vicerrectoría de Extensión y Difusión de la Cultura Rectoría Oficina del Abogado General Centro Universitario de Vinculación Radio BUAP Dirección General de Fomento Editorial Dirección de Cultura Física



V. APOYO

Dirección General de Bibliotecas
Dirección General de Obras
Secretaría Administrativa
Sistema de Información Universitaria
Oficina del Abogado General
Dirección de Comunicación y Relaciones Públicas
Archivo Histórico
Hospital Universitario de Puebla
Círculo Infantil
Dirección General de Control del Patrimonio Universitario
Secretaría General
Secretaría Administrativa

VI. FINANCIAMIENTO

Contraloría General
Academia para el Avance de la Educación
Dirección General de Contabilidad
Tesorería General
Vicerrectoría de Presupuesto, Planeación e Investigación Institucional

